



# HACIENDA

SECRETARÍA DE HACIENDA Y CRÉDITO PÚBLICO

## PROYECTO DE PRESUPUESTO DE EGRESOS DE LA FEDERACIÓN 2022

ANALÍTICOS PRESUPUESTARIOS

**Guía de Uso**

Septiembre 2021



## C O N T E N I D O

<b>INTRODUCCIÓN.....</b>	<b>5</b>
<b>ASPECTOS GENERALES PARA LA UTILIZACIÓN DE LOS ANALÍTICOS PRESUPUESTARIOS</b>	<b>5</b>
<b>A. INFORMACIÓN PRESUPUESTARIA POR RAMOS.....</b>	<b>10</b>
Análisis por Unidad Responsable.....	10
Análisis por Función.....	14
Análisis por Actividad Institucional.....	18
Análisis por Programa Presupuestario .....	22
Análisis por Objeto del Gasto.....	26
Analítico de Claves.....	29
<b>B. INFORMACION PRESUPUESTARIA POR EMPRESAS PRODUCTIVAS DEL ESTADO Y ENTIDADES DE CONTROL DIRECTO</b>	<b>30</b>
Análisis por Unidad Responsable.....	30
Análisis por Función.....	32
Análisis por Actividad Institucional.....	34
Análisis por Programa Presupuestario.....	36
Análisis por Objeto del Gasto.....	38
Analítico de Claves.....	40
<b>C. ANALÍTICO DE PLAZAS Y REMUNERACIONES.....</b>	<b>41</b>
<b>D. CARTERA DE INVERSIÓN.....</b>	<b>44</b>
<b>E. CATÁLOGOS.....</b>	<b>48</b>



## **ANALÍTICOS PRESUPUESTARIOS DEL PROYECTO DE PRESUPUESTO DE EGRESOS DE LA FEDERACIÓN 2022**

### **Guía de Uso**

#### **INTRODUCCIÓN**

En complemento a los reportes que integran los Tomos del Proyecto de Presupuesto de Egresos de la Federación (PPEF) 2022 que se encuentran disponibles en la página electrónica de la Secretaría de Hacienda y Crédito Público (SHCP) [www.hacienda.gob.mx](http://www.hacienda.gob.mx) y con la finalidad de facilitar una mejor explotación de la información que compone el PPEF 2022, se presenta la aplicación informática “Analíticos Presupuestarios”, que contiene diversas consultas que permiten agrupar y filtrar esta información.

La presente guía tiene como propósito describir y mostrar las funcionalidades e información con que cuenta esta aplicación. Para este propósito, a continuación, se presenta un apartado que contiene los aspectos generales a considerar para la utilización de la aplicación; adicionalmente, más adelante se presenta de forma específica cada una de las funcionalidades con que cuenta la aplicación.

#### **ASPECTOS GENERALES PARA LA UTILIZACIÓN DE LOS ANALÍTICOS PRESUPUESTARIOS**

Los Analíticos Presupuestarios están contruidos con tablas dinámicas en Excel, las cuales proporcionan un modo de resumir y analizar fácilmente grandes volúmenes de datos. Se llaman tablas dinámicas porque permiten cambiar su disposición reordenando o cambiando de posición los encabezados de fila y columna, rápida y fácilmente, también se puede agrupar la información y visualizar los niveles que el usuario considere necesarios.

Para consultar la información de los Analíticos Presupuestarios PPEF 2022 bastará con dar doble clic en las celdas formateadas con **‘negritas’** para abrir el siguiente nivel. Sigamos el ejemplo para consultar el Análisis por Programa Presupuestario para Ramos:

De la columna “RAMO” nos posicionamos en el Ramo del cual queremos el detalle de la información, en este caso nos posicionaremos en el RAMO 02 Oficina de la Presidencia de la República:



	A	B	C	D	E	F	G	H	I	J	K	L	M	N	O	P
1	<b>Analíticos Presupuestarios</b>															
2	<b>PPEF 2022</b>															
3																
4																
5																
6																
7	<b>PROYECTO DE PRESUPUESTO DE EGRESOS DE LA FEDERACIÓN 2022</b>															
8	<b>ANÁLISIS POR PROGRAMA PRESUPUESTARIO (RAMOS)</b>															
9	<b>(PESOS)</b>															
10																
11	Programa															
12	Presupuestario															
13	RAMO	TPP	GPP	MOD	PP	UR	F	FN	SF	AI	TG	FF	PE	PARTIDA	CC	Total
14	01 Poder Legislativo															\$15,012,582,403
15	02 Oficina de la Presidencia de la República															\$833,863,400
16	03 Poder Judicial															\$76,723,020,424
17	04 Gobernación															\$6,218,678,962
18	05 Relaciones Exteriores															\$8,508,931,721
19	06 Hacienda y Crédito Público															\$21,370,912,383
20	07 Defensa Nacional															\$104,107,905,551

Al dar doble clic sobre la **+** que aparece a la izquierda del ramo, aparecerá el siguiente Nivel titulado “Tipo de Programa Presupuestario” (TPP):

7	<b>PROYECTO DE PRESUPUESTO DE EGRESOS DE LA FEDERACIÓN 2022</b>															
8	<b>ANÁLISIS POR PROGRAMA PRESUPUESTARIO (RAMOS)</b>															
9	<b>(PESOS)</b>															
10																
11	Programa															
12	Presupuestario															
13	RAMO	TPP	GPP	MOD	PP	UR	F	FN	SF	AI	TG	FF	PE	PARTIDA	CC	Total
14	01 Poder Legislativo															\$15,012,582,403
15	02 Oficina de la Presidencia de la República															\$833,863,400
16	03 Poder Judicial															\$76,723,020,424
17	04 Gobernación															\$6,218,678,962

Al dar clic en la **+** del campo, “1 Programas Federales”, se despliega el detalle del siguiente nivel “Grupo Programa Presupuestario” (GPP):

7	<b>PROYECTO DE PRESUPUESTO DE EGRESOS DE LA FEDERACIÓN 2022</b>															
8	<b>ANÁLISIS POR PROGRAMA PRESUPUESTARIO (RAMOS)</b>															
9	<b>(PESOS)</b>															
10																
11	Programa															
12	Presupuestario															
13	RAMO	TPP	GPP	MOD	PP	UR	F	FN	SF	AI	TG	FF	PE	PARTIDA	CC	Total
14	01 Poder Legislativo															\$15,012,582,403
15	02 Oficina de la Presidencia de la República															\$833,863,400
16	03 Poder Judicial															\$76,723,020,424
17	04 Gobernación															\$6,218,678,962

Para desplegar el siguiente nivel de detalle de la información damos clic sobre la **+** del campo, “2 Desempeño de las Funciones” y nos muestra el siguiente nivel Identificador programa Presupuestario (MOD):

7	<b>PROYECTO DE PRESUPUESTO DE EGRESOS DE LA FEDERACIÓN 2022</b>															
8	<b>ANÁLISIS POR PROGRAMA PRESUPUESTARIO (RAMOS)</b>															
9	<b>(PESOS)</b>															
10																
11	Programa															
12	Presupuestario															
13	RAMO	TPP	GPP	MOD	PP	UR	F	FN	SF	AI	TG	FF	PE	PARTIDA	CC	Total
14	01 Poder Legislativo															\$15,012,582,403
15	02 Oficina de la Presidencia de la República															\$833,863,400
16	03 Poder Judicial															\$76,723,020,424
17	04 Gobernación															\$6,218,678,962

En este caso hay Identificadores de Programa Presupuestario; para desplegar el detalle podemos dar clic en la **+** del Identificador deseado, en este ejemplo elegiremos **P** Planeación, seguimiento y evaluación de políticas públicas.

Este Identificador contiene dos Programas Presupuestarios (PP) y para conocer el detalle daremos clic sobre la **+** del Programa Presupuestario (PP) deseado, en este caso “001 Coordinación y apoyo de...”.

PROYECTO DE PRESUPUESTO DE EGRESOS DE LA FEDERACIÓN 2022															Total	
ANÁLISIS POR PROGRAMA PRESUPUESTARIO (RAMOS)																
(PESOS)																
Programa	Presupuestario	RAMO	TPP	GPP	MOD	PP	UR	F	FN	SF	AI	TG	FF	PE	PARTIDA	CC
01	Poder Legislativo															\$15,012,582,403
02	Oficina de la Presidencia de la República															
1	Programas Federales															
2	Desempeño de las Funciones															
P	Planeación, seguimiento y evaluación de políticas públicas															
001	Coordinación y apoyo de las acciones a cargo del Consejo de Seguridad Nacional															\$1,316,656
002	Asesoría, coordinación, difusión y apoyo técnico de las actividades del Presidente de la República															\$748,503,369
003	Atención y seguimiento a las solicitudes y demandas de la ciudadanía															\$39,388,238
005	Apoyo a las actividades de Ayudantía y Logística de la Oficina de la Presidencia de la República															\$2,000,000

Como resultado tenemos la información del siguiente nivel Unidad Responsable (UR):


PROYECTO DE PRESUPUESTO DE EGRESOS DE LA FEDERACIÓN 2022															Total	
ANÁLISIS POR PROGRAMA PRESUPUESTARIO (RAMOS)																
(PESOS)																
Programa	Presupuestario	RAMO	TPP	GPP	MOD	PP	UR	F	FN	SF	AI	TG	FF	PE	PARTIDA	CC
01	Poder Legislativo															\$15,012,582,403
02	Oficina de la Presidencia de la República															
1	Programas Federales															
2	Desempeño de las Funciones															
P	Planeación, seguimiento y evaluación de políticas públicas															
001	Coordinación y apoyo de las acciones a cargo del Consejo de Seguridad Nacional															
133	Secretaría Técnica del Consejo de Seguridad Nacional															\$1,316,656
002	Asesoría, coordinación, difusión y apoyo técnico de las actividades del Presidente de la República															
112	Secretaría Particular del Presidente															\$50,614,742

Para visualizar el detalle de esta UR damos doble clic sobre la **+** del campo deseado y obtenemos lo siguiente:


PROYECTO DE PRESUPUESTO DE EGRESOS DE LA FEDERACIÓN 2022															Total	
ANÁLISIS POR PROGRAMA PRESUPUESTARIO (RAMOS)																
(PESOS)																
Programa	Presupuestario	RAMO	TPP	GPP	MOD	PP	UR	F	FN	SF	AI	TG	FF	PE	PARTIDA	CC
01	Poder Legislativo															\$15,012,582,403
02	Oficina de la Presidencia de la República															
1	Programas Federales															
2	Desempeño de las Funciones															
P	Planeación, seguimiento y evaluación de políticas públicas															
001	Coordinación y apoyo de las acciones a cargo del Consejo de Seguridad Nacional															
133	Secretaría Técnica del Consejo de Seguridad Nacional															
1																
6																
3																
3																
1																
11301																\$134,828
13101																\$374
13201																\$4,049

Al llegar a este nivel de detalle, podemos observar que los registros ya no están remarcados con “Negritas”, lo cual nos indica que es el último nivel y de aquí ya no

podemos descender más en este nivel la información (F, FN, SF, AI, TG, FF, PARTIDA, EF y Cartera de Inversión se encuentra de forma horizontal).

En este nivel aún es posible dar clic sobre el signo de , pero aquí la información se contraerá hacia la izquierda.

8	ANÁLISIS POR PROGRAMA PRESUPUESTARIO (RAMOS)																														
9	(PESOS)																														
10																															
11	Programa																														
12	Presupuestario																														
13	RAMO		-I	TPP	-I	GPP	-I	MOD	-I	PP	-I	UR	-I	F	-I	FN	-I	SF	-I	AI	-I	TG	-I	FF	-I	PE	-I	PARTIDA	-I	CC	Total
14	01 Poder Legislativo																											\$15,012,582,403			
15	02 Oficina de la Presidencia de la República																														
16	1 Programas Federales																														
17	2 Desempeño de las Funciones																														
18	P Planeación, seguimiento y evaluación de políticas públicas																														
19	001 Coordinación y apoyo de las acciones a cargo del Consejo de Seguridad Nacional																														
20	133 Secretaría Técnica del Consejo de Seguridad Nacional																														
			</																												

Para ocultar la información y contraer nuevamente los registros sólo tenemos que dar clic sobre el signo de  del registro que queremos ocultar, y repetir esta acción sucesivamente hasta volver a 'cerrar' los niveles que se consultaron.

Al acceder a la aplicación, se desplegará una pantalla en la cual se mostrarán los menús de acceso a la información presupuestaria de Ramos y de Empresas Productivas del Estado y de Entidades de Control Directo, el Analítico de Plazas y Remuneraciones, la Cartera de Inversión, así como a los Catálogos.







SHCPPaquete EconómicoIntroducciónTomosRamosAnexosExposición de MotivosCarta del PresidenteAnalítica del PPEF

» Analíticos del Presupuesto de Egresos de la Federación

Analíticos del Proyecto de Presupuesto de Egresos de la Federación 2022

En Complemento a los reportes que integra los Tomos del Proyecto de Presupuesto de Egresos de la Federación (PPEF) 2022, con la finalidad de facilitar un mejor análisis de esta información, se presentan los Analíticos Presupuestarios, que contiene descargas que permiten consultar agrupar y filtrar la información de los catálogos y bases de datos que componen el PPEF 2022

Información Presupuestaria Ramos\*

Análisis por Unidad Responsable	XLSX
Análisis por Función	XLSX
Análisis por Actividad Institucional	XLSX
Análisis por Programa Presupuestario	XLSX
Análisis por Objeto del Gasto	XLSX
Análisis de Claves	XLSX

Información Presupuestaria, Empresas Productivas del Estado y Entidades de Control Directo\*\*

Análisis por Unidad Responsable	XLSX
Análisis por Función	XLSX
Análisis por Actividad Institucional	XLSX
Análisis por Programa Presupuestario	XLSX
Análisis por Objeto del Gasto	XLSX
Análisis de Claves	XLSX

Analíticos de Plazas y Remuneraciones de la Administración Pública Federal\*\*\*\*\*\*\*

Analíticos de Plazas y Remuneraciones de la Administración Pública Federal	XLSX
--	------

Cartera de Inversión\*\*

Cartera de Inversión	XLSX
----------------------	------

Catálogos\*\*

Ramos	XLSX
Unidad Responsable	XLSX
Finalidad	XLSX
Función	XLSX
Subfunción	XLSX
Actividad Institucional	XLSX
Programa Presupuestario	XLSX
Partida	XLSX
Tipo de Gasto	XLSX
Fuente de Financiamiento	XLSX
Entidad Federativa	XLSX

Guía de Operación

PDF

Notas:

\*Los conceptos de agrupamiento y el nivel de agregación de la información pueden diferir respecto a los utilizados en años anteriores, por lo que la información presentada puede no ser comparable respecto a la incorporada en las versiones de Analíticos Presupuestarios de años anteriores.

\*\*Claves de Ramos 50, 51, 52 y 53 se utilizan para efectos de agrupamiento y presentación de la información.

\*\*\* La información presentada puede no ser comparable con las versiones de los analíticos Presupuestarios de años anteriores, debido a que el número de plazas varía de acuerdo a las modificaciones en las estructuras orgánicas y ocupacionales que se autorizan de conformidad con el Decreto de Egresos de la Federación de cada ejercicio fiscal.

\*\*\*\*La información de los Analíticos de Plazas y Remuneraciones de los Poderes y Entes Autónomos, Información Nacional Estadística y Geográfica y Tribunal Federal de Justicia Fiscal y Administrativa, puede consultarse a través de los reportes del Tomo IX "Analítico de Plazas y Remuneraciones" del Proyecto de Presupuesto de Egresos de la Federación 2022, disponibles en la dirección electrónica <http://ppenf.hacienda.gob.mx/es/PPEF/TomoIX>. En caso de requerirse esta información en formato de Excel, solicitarlo directamente al Poder o Ente Autónomo respectivo.

La información contenida en cada uno de estos apartados, así como la forma de operación de las funcionalidades que contienen se describen a continuación.




## A. INFORMACIÓN PRESUPUESTARIA DE RAMOS

En este apartado se incluye la información presupuestaria referente a los poderes y entes autónomos, ramos administrativos, generales y los ramos 32 “Tribunal Federal de Justicia Administrativa” y 40 “Información Nacional Estadística y Geográfica”.


### Análisis por Unidad Responsable

Al acceder a la opción **por Unidad Responsable** del menú de navegación, se despliega una tabla en Excel que muestra el PPEF 2022 de los Ramos Presupuestarios.


Analíticos Presupuestarios PPEF 2022						
PROYECTO DE PRESUPUESTO DE EGRESOS DE LA FEDERACIÓN 2022						
ANÁLISIS POR UNIDAD RESPONSABLE (RAMOS)						
(PESOS)						
Unidad Responsable						
RAMO	UR	PARTIDA	EF	CC	Total	
01 Poder Legislativo					\$15,012,582,403	
02 Oficina de la Presidencia de la República					\$833,863,400	
03 Poder Judicial					\$76,723,020,424	
04 Gobernación					\$6,218,678,962	
05 Relaciones Exteriores					\$8,508,931,721	
06 Hacienda y Crédito Público					\$21,370,912,383	
07 Defensa Nacional					\$104,107,905,551	
08 Agricultura y Desarrollo Rural					\$53,088,965,938	
09 Comunicaciones y Transportes					\$65,553,589,581	
10 Economía					\$3,586,716,123	
11 Educación Pública					\$364,484,046,855	
12 Salud					\$192,368,336,401	
13 Marina					\$37,750,191,112	
14 Trabajo y Previsión Social					\$24,884,375,970	
15 Desarrollo Agrario, Territorial y Urbano					\$12,068,470,195	
16 Medio Ambiente y Recursos Naturales					\$40,795,855,575	
18 Energía					\$47,057,724,667	
19 Aportaciones a Seguridad Social					\$1,092,011,751,628	
20 Bienestar					\$296,858,515,989	
21 Turismo					\$65,670,998,944	
22 Instituto Nacional Electoral					\$24,649,593,972	
23 Provisiones Salariales y Económicas					\$134,623,035,206	
24 Deuda Pública					\$580,638,169,858	
25 Previsiones y Aportaciones para los Sistemas de Educación Básica, Normal, Tecnológica y Superior					\$60,244,832,605	
27 Función Pública					\$1,446,265,154	
28 Participaciones a Entidades Federativas y Municipios					\$1,019,490,037,082	
30 Adeudos de Ejercicios Fiscales Anteriores					\$30,000,000,000	
31 Tribunales Agrarios					\$841,831,136	
32 Tribunal Federal de Justicia Administrativa					\$2,986,075,575	
33 Aportaciones Federales para Entidades Federativas y Municipios					\$830,299,613,382	
34 Erogaciones para los Programas de Apoyo a Ahorradores y Deudores de la Banca					\$38,683,900,900	
35 Comisión Nacional de los Derechos Humanos					\$1,722,324,772	
36 Seguridad y Protección Ciudadana					\$93,379,484,115	
37 Consejería Jurídica del Ejecutivo Federal					\$147,283,767	
38 Consejo Nacional de Ciencia y Tecnología					\$29,564,150,670	
40 Información Nacional Estadística y Geográfica					\$11,115,300,004	
41 Comisión Federal de Competencia Económica					\$616,125,143	
43 Instituto Federal de Telecomunicaciones					\$1,560,000,000	
44 Instituto Nacional de Transparencia, Acceso a la Información y Protección de Datos Personales					\$982,905,153	
45 Comisión Reguladora de Energía					\$256,509,841	
46 Comisión Nacional de Hidrocarburos					\$222,860,839	
47 Entidades no Sectorizadas					\$19,295,464,028	
48 Cultura					\$15,028,490,017	
49 Fiscalía General de la República					\$17,966,054,777	
<b>Total general</b>					<b>\$5,445,515,741,818</b>	

Para desplegar el detalle de algún ramo por unidad responsable, se deberá dar clic sobre la  de la celda que contiene la denominación del ramo que corresponda.

PROYECTO DE PRESUPUESTO DE EGRESOS DE LA FEDERACIÓN 2022						
ANÁLISIS POR UNIDAD RESPONSABLE (RAMOS)						
(PESOS)						
Unidad Responsable						
RAMO	UR	PARTIDA	EF	CC		Total
01 Poder Legislativo						\$15,012,582,403
		100 H. Cámara de Diputados				\$8,170,988,978
		101 Auditoría Superior de la Federación				\$2,528,211,079
		200 H. Cámara de Senadores				\$4,313,382,346
02 Oficina de la Presidencia de la República						\$833,863,400

Para desplegar el detalle de alguna unidad responsable por partida de gasto, se deberá dar doble clic sobre la  de la celda que contiene la denominación de la unidad responsable.

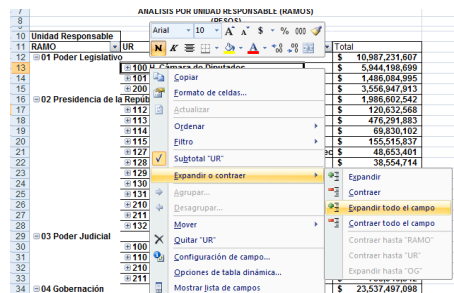
PROYECTO DE PRESUPUESTO DE EGRESOS DE LA FEDERACIÓN 2022						
ANÁLISIS POR UNIDAD RESPONSABLE (RAMOS)						
(PESOS)						
Unidad Responsable						
RAMO	UR	PARTIDA	EF	CC		Total
01 Poder Legislativo						\$15,012,582,403
		100 H. Cámara de Diputados				\$8,170,988,978
		11101 Dietas (Ramos)	09 Ciudad de Mé	0		\$632,268,000
		11301 Sueldos base	09 Ciudad de Mé	0		\$539,439,351
		12101 Honorarios	09 Ciudad de Mé	0		\$1,044,167,560
		13101 Prima quinqueni	09 Ciudad de Mé	0		\$7,839,952

Asimismo, para replegar el detalle de algún ramo o de alguna unidad responsable, se deberá dar clic sobre el signo de  de la celda que contiene su denominación.

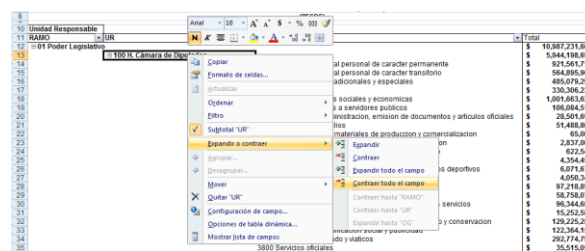
Para desplegar el detalle de todos los ramos por unidad responsable se deberá posicionar el cursor en el encabezado de la tabla sobre la celda que contiene el título RAMO, dar clic con el botón derecho del mouse, ir a la opción Expandir o contraer, y dar clic en Expandir todo el campo.

PROYECTO DE PRESUPUESTO DE EGRESOS DE LA FEDERACIÓN 2022						
ANÁLISIS POR UNIDAD RESPONSABLE (RAMOS)						
(PESOS)						
Unidad Responsable						
RAMO	UR	PARTIDA	EF	CC		Total
01 Poder Legislativo						\$11,948,011,682
		02 P				\$2,104,542,836
		03 P				\$46,479,491,963
		04 G				\$21,009,214,804
		05 R				\$5,947,386,958
		06 H				\$45,352,060,687
		07 D				\$60,810,570,686
		08 A				\$75,402,528,121
		09 C				\$73,327,230,457
		10 E				\$20,383,282,538
		11 E				\$250,919,937,661
		12 S				\$99,399,399,399
		13 M				\$99,399,399,399
		14 T				\$99,399,399,399
		15 F				\$99,399,399,399
		16 M				\$99,399,399,399
		17 P				\$99,399,399,399
		18 E				\$99,399,399,399
		19 A				\$99,399,399,399
		20 D				\$99,399,399,399
		21 T				\$99,399,399,399
		22 I				\$99,399,399,399
		23 P				\$99,399,399,399
		24 D				\$99,399,399,399
		25 F				\$99,399,399,399

Para desplegar el detalle de todas las unidades responsables por objeto del gasto se deberá posicionar el cursor en el encabezado de la tabla sobre la celda que contiene el título UR, dar clic con el botón derecho del mouse, ir a la opción Expandir o contraer, y dar clic en Expandir todo el campo.

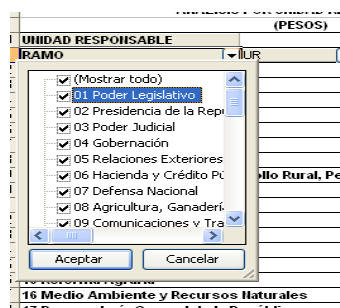


Asimismo, para replegar el detalle de todas de las categorías desplegadas se deberá realizar la misma operación, pero dando clic en la opción Contraer todo el campo.

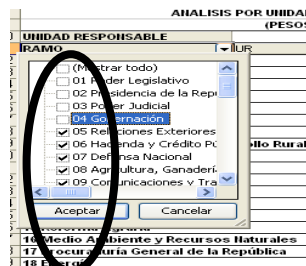


Adicionalmente, con la aplicación es posible realizar la *filtración de la información por alguno(s) de los elementos que componen las categorías de la tabla* (ramo, unidad responsable y objeto del gasto), para lo cual se deben seguir los pasos siguientes:

- Dar clic con el mouse sobre la punta de flecha que se encuentra en el extremo derecho de la celda que contiene el encabezado de la categoría que se quiere filtrar.



- Quitar la palomita del (los) elemento(s) que se desea(n) dejar de considerar en el filtrado mediante un clic con el mouse sobre la casilla que la contiene.



- Dar clic con el mouse en el botón Aceptar.

Para volver a considerar los elementos a los que les fue quitada la selección, se deberá realizar la misma operación habilitando nuevamente la palomita en la casilla correspondiente.

Si se desea *modificar el ordenamiento de las categorías de la tabla*, se deberá posicionar el cursor sobre la celda que contiene el encabezado de la categoría que se quiere mover de lugar, dar clic sin soltar el botón del mouse, y arrastrar hasta la columna de la posición deseada.

7	ANÁLISIS POR UNIDAD RESPONSABLE (RAMOS)			
8	(PESOS)			
9				
10	Unidad Responsable			
11	RAMO	UR	OG	Total
12	01 Poder Legislativo			\$ 10,987,231,607
13	02 Presidencia de la República			\$ 1,986,602,502
14	03 Poder Judicial			\$ 45,832,776,139
15	04 Gobernación			\$ 23,537,497,098
16	05 Relaciones Exteriores			\$ 6,106,439,260
17	06 Hacienda y Crédito Público			\$ 44,612,433,514
18	07 Defensa Nacional			\$ 55,610,989,782
19	08 Agricultura, Ganadería, Desarrollo Rural, Pesca y Alimentación			\$ 61,612,029,583
20	09 Comunicaciones y Transportes			\$ 70,440,415,497
21	10 Economía			\$ 17,978,649,909


  

7	ANÁLISIS POR UNIDAD RESPONSABLE (RAMOS)			
8	(PESOS)			
9				
10	Unidad Responsable			
11	OG	RAMO	UR	Total
12	1100 Remuneración	01 Poder Legislativo		\$ 1,464,603,616
13		02 Presidencia de la República		\$ 128,299,700
14		03 Poder Judicial		\$ 5,307,555,663
15		04 Gobernación		\$ 1,208,095,256
16		05 Relaciones Exteriores		\$ 2,345,432,493
17		06 Hacienda y Crédito Público		\$ 4,317,213,559
18		07 Defensa Nacional		\$ 8,730,867,431
19		08 Agricultura, Ganadería, Desarrollo Rural, Pesca y Alimentación		\$ 2,489,786,266
20		09 Comunicaciones y Transportes		\$ 2,254,510,586
21		10 Economía		\$ 781,053,432

## Análisis por Función


Al acceder a la opción **Función** del menú de navegación, se despliega una tabla en Excel que muestra el PPEF 2022 de los Ramos Presupuestarios.

	A	B	C	D	E	F	G	H	I	J	K	L	M
1	Analíticos Presupuestarios												
2	PPEF 2022												
3													
4													
5													
6	PROYECTO DE PRESUPUESTO DE EGRESOS DE LA FEDERACIÓN 2022												
7	ANÁLISIS POR FUNCIÓN (RAMOS)												
8	(PESOS)												
9													
10													
11	Funcion												
12	RAMO	F	FN	UR	SF	AI	TG	FF	PARTIDA	EF	CC	Total	
13	01 Poder Legislativo											\$15,012,582,403	
14	02 Oficina de la Presidencia de la República											\$833,863,400	
15	03 Poder Judicial											\$76,723,020,424	
16	04 Gobernación											\$6,218,678,962	
17	05 Relaciones Exteriores											\$8,508,931,721	
18	06 Hacienda y Crédito Público											\$21,370,912,383	
19	07 Defensa Nacional											\$104,107,905,551	
20	08 Agricultura y Desarrollo Rural											\$53,088,965,938	
21	09 Comunicaciones y Transportes											\$65,553,589,581	
22	10 Economía											\$3,586,716,123	
23	11 Educación Pública											\$364,484,046,855	
24	12 Salud											\$192,368,336,401	
25	13 Marina											\$37,750,191,112	
26	14 Trabajo y Previsión Social											\$24,884,375,970	
27	15 Desarrollo Agrario, Territorial y Urbano											\$12,868,470,195	
28	16 Medio Ambiente y Recursos Naturales											\$40,795,855,575	
29	18 Energía											\$47,057,724,667	
30	19 Aportaciones a Seguridad Social											\$1,092,011,751,628	
31	20 Bienestar											\$296,858,515,989	
32	21 Turismo											\$65,670,998,944	
33	22 Instituto Nacional Electoral											\$24,649,593,972	
34	23 Provisiones Salariales y Económicas											\$134,623,035,206	
35	24 Deuda Pública											\$580,638,169,858	
36	25 Provisiones y Aportaciones para los Sistemas de Educación Básica, Normal, Tecnológica y Superior											\$60,244,832,605	
37	27 Función Pública											\$1,446,265,154	
38	28 Participaciones a Entidades Federativas y Municipios											\$1,019,490,037,082	
39	30 Adeudos de Ejercicios Fiscales Anteriores											\$30,000,000,000	
40	31 Tribunales Agrarios											\$841,831,136	
41	32 Tribunal Federal de Justicia Administrativa											\$2,986,075,575	
42	33 Aportaciones Federales para Entidades Federativas y Municipios											\$830,299,613,382	
43	34 Erogaciones para los Programas de Apoyo a Ahorradores y Deudores de la Banca											\$38,683,900,900	
44	35 Comisión Nacional de los Derechos Humanos											\$1,722,324,772	
45	36 Seguridad y Protección Ciudadana											\$93,379,484,115	
46	37 Consejería Jurídica del Ejecutivo Federal											\$147,283,767	
47	38 Consejo Nacional de Ciencia y Tecnología											\$29,564,150,670	
48	40 Información Nacional Estadística y Geográfica											\$11,115,300,004	
49	41 Comisión Federal de Competencia Económica											\$616,125,143	
50	43 Instituto Federal de Telecomunicaciones											\$1,560,000,000	
51	44 Instituto Nacional de Transparencia, Acceso a la Información y Protección de Datos											\$982,905,153	
52	45 Comisión Reguladora de Energía											\$256,509,841	
53	46 Comisión Nacional de Hidrocarburos											\$222,860,839	
54	47 Entidades no Sectorizadas											\$19,295,464,028	
55	48 Cultura											\$15,028,490,017	
56	49 Fiscalía General de la República											\$17,966,054,777	
57	Total general											\$5,445,515,741,818	


Para desplegar el detalle de algún ramo por finalidad, se deberá dar clic sobre la  de la celda que contiene la denominación del ramo o sector.

7	PROYECTO DE PRESUPUESTO DE EGRESOS DE LA FEDERACIÓN 2022												
8	ANÁLISIS POR FUNCIÓN (RAMOS)												
9	(PESOS)												
10													
11	Funcion												
12	RAMO	F	FN	UR	SF	AI	TG	FF	PARTIDA	EF	CC	Total	
13	01 Poder Legislativo											\$15,012,582,403	
14	02 Oficina de la Presidencia de la República											\$833,863,400	
15	03 Poder Judicial											\$76,723,020,424	
16	04 Gobernación											\$6,218,678,962	
17	05 Relaciones Exteriores											\$8,508,931,721	
18	06 Hacienda y Crédito Público											\$21,370,912,383	
19	07 Defensa Nacional											\$104,107,905,551	
20	1 Gobierno											\$21,049,473,155	
21	2 Desarrollo Social											\$321,439,228	




Para desplegar el *detalle de la finalidad por función*, se deberá dar clic sobre la  de la celda que contiene la denominación de la finalidad.


7	PROYECTO DE PRESUPUESTO DE EGRESOS DE LA FEDERACIÓN 2022									
8	ANÁLISIS POR FUNCIÓN (RAMOS)									
9	(PESOS)									
10										
11	Funcion									
12	RAMO	- F -	- FN -	- UR -	- SF -	- AI -	- TG -	- FF -	- PARTIDA -	- EF - CC -
13	01 Poder Legislativo									\$15,012,582,403
14	02 Oficina de la Presidencia de la República									\$833,863,400
15	03 Poder Judicial									\$76,723,020,424
16	04 Gobernación									\$6,218,678,962
17	05 Relaciones Exteriores									\$8,508,931,721
18	06 Hacienda y Crédito Público									\$21,370,912,383
19	1 Gobierno									\$21,049,473,155
20	3 Coordinación de la Política de Gobierno									\$298,435,033
21	5 Asuntos Financieros y Hacendarios									\$19,182,938,218
22	8 Otros Servicios Generales									\$1,568,039,904
23	2 Desarrollo Social									\$321,439,228
24	07 Defensa Nacional									\$104,107,905,551

Para desplegar el *detalle de alguna función por unidad responsable*, se deberá dar clic sobre la  de la celda que contiene la denominación de la función.

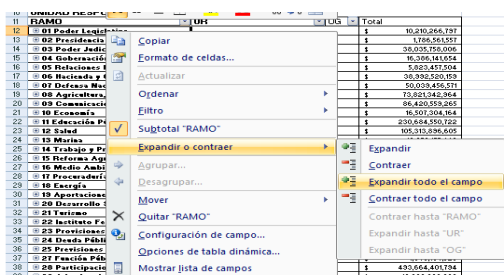
7	PROYECTO DE PRESUPUESTO DE EGRESOS DE LA FEDERACIÓN 2022									
8	ANÁLISIS POR FUNCIÓN (RAMOS)									
9	(PESOS)									
10										
11	Funcion									
12	RAMO	- F -	- FN -	- UR -	- SF -	- AI -	- TG -	- FF -	- PARTIDA -	- EF - CC -
13	01 Poder Legislativo									\$15,012,582,403
14	02 Oficina de la Presidencia de la República									\$833,863,400
15	03 Poder Judicial									\$76,723,020,424
16	04 Gobernación									\$6,218,678,962
17	05 Relaciones Exteriores									\$8,508,931,721
18	06 Hacienda y Crédito Público									\$21,370,912,383
19	1 Gobierno									\$21,049,473,155
20	3 Coordinación de la Política de Gobierno									\$298,435,033
21	A00 Instituto de Administración y Avalúos de Bienes N									\$114,731,078
22	B00 Comisión Nacional Bancaria y de Valores									\$36,600,805
23	C00 Comisión Nacional de Seguros y Fianzas									\$11,164,708
24	D00 Comisión Nacional del Sistema de Ahorro para el									\$5,844,199
25	E00 Servicio de Administración Tributaria									\$82,058,608
26	G3A Comisión Nacional para la Protección y Defensa									\$9,394,444
27	HKA Instituto para Devolver al Pueblo lo Robado									\$38,641,191
28	5 Asuntos Financieros y Hacendarios									\$19,182,938,218
29	8 Otros Servicios Generales									\$1,568,039,904

Finalmente, para desplegar el *detalle de alguna unidad responsable por los demás componentes de la clave presupuestaria* (subfunción, actividad institucional, tipo de gasto, fuente de financiamiento, partida de gasto, entidad federativa y cartera de inversión) se deberá dar clic sobre la  de la celda que contiene la denominación de la unidad responsable.

7	PROYECTO DE PRESUPUESTO DE EGRESOS DE LA FEDERACIÓN 2022									
8	ANÁLISIS POR FUNCIÓN (RAMOS)									
9	(PESOS)									
10										
11	Funcion									
12	RAMO	- F -	- FN -	- UR -	- SF -	- AI -	- TG -	- FF -	- PARTIDA -	- EF - CC -
13	01 Poder Legislativo									\$15,012,582,403
14	02 Oficina de la Presidencia de la República									\$833,863,400
15	03 Poder Judicial									\$76,723,020,424
16	04 Gobernación									\$6,218,678,962
17	05 Relaciones Exteriores									\$8,508,931,721
18	06 Hacienda y Crédito Público									\$21,370,912,383
19	1 Gobierno									\$21,049,473,155
20	3 Coordinación de la Política de Gobierno									\$298,435,033
21	A00 Instituto de Administración y Avalúos de Bienes N									\$114,731,078
22	3									\$173,720
23	27									\$26,877,823
24	1									\$6,687,853
25	13101 Prima									\$460,800

Asimismo, para replegar el detalle de algún ramo presupuestario, finalidad, función o unidad responsable, se deberá dar clic sobre el signo de  de la celda que contiene su denominación.

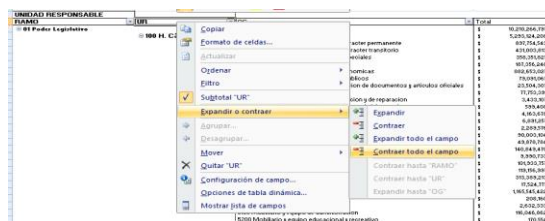
Para desplegar el detalle de todos elementos que conforman alguna categoría de la tabla (ramo presupuestario, finalidad, función y unidad responsable) se deberá posicionar el cursor en el encabezado de la tabla sobre la celda que contiene el título de la categoría que se quiere desplegar, dar clic con el botón derecho del mouse, ir a la opción Expandir o Contraer, y dar clic en Expandir todo el campo.



RAMO	UH	US	Total
01 Poder Legislativo			10,410,266,787
02 Presidencia			1,706,561,507
03 Poder Judicial			38,035,758,009
04 Gobernación			16,356,441,624
05 Relaciones E			5,683,457,504
06 Hacienda y F			36,856,220,159
07 Defensa Nat			50,935,446,111
08 Agricultura			73,681,548,364
09 Comunicaci			86,420,259,265
10 Economía			16,507,504,164
11 Educación P			210,644,250,755
12 Salud			105,313,836,609
13 Marítim			
14 Trabajo y Pr			
15 Reforma Agr			
16 Medio Amb			
17 Procuradur			
18 Energía			
19 Asistencia			
20 Desarrollo			
21 Turismo			
22 Instituto F			
23 Practicacion			
24 Deuda Públi			
25 Practicacion			
27 Función Pú			
28 Participaci			
30 Admón de			

Para que se muestre el detalle de alguna categoría de la tabla mediante esta opción, se requiere que la misma categoría se encuentre desplegada (por ejemplo, para que se muestre el detalle de la función por unidad responsable, se requiere que en la tabla se encuentre desplegada la función).

Asimismo, para replegar el detalle de todas las categorías desplegadas se deberá realizar la misma operación, pero dando clic en la opción Contraer todo el campo.

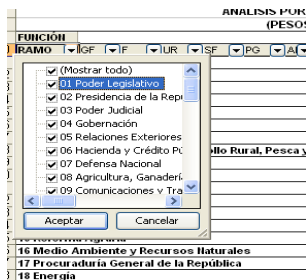


UNIDAD RESPONSABLE	UR	US	Total
01 Poder Legislativo			10,410,266,787
02 Presidencia			1,706,561,507
03 Poder Judicial			38,035,758,009
04 Gobernación			16,356,441,624
05 Relaciones E			5,683,457,504
06 Hacienda y F			36,856,220,159
07 Defensa Nat			50,935,446,111
08 Agricultura			73,681,548,364
09 Comunicaci			86,420,259,265
10 Economía			16,507,504,164
11 Educación P			210,644,250,755
12 Salud			105,313,836,609
13 Marítim			
14 Trabajo y Pr			
15 Reforma Agr			
16 Medio Amb			
17 Procuradur			
18 Energía			
19 Asistencia			
20 Desarrollo			
21 Turismo			
22 Instituto F			
23 Practicacion			
24 Deuda Públi			
25 Practicacion			
27 Función Pú			
28 Participaci			
30 Admón de			

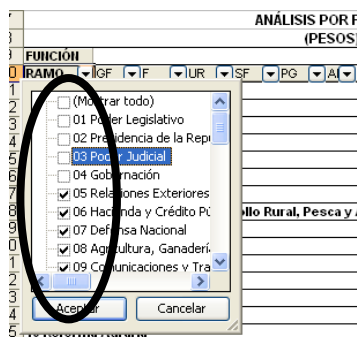
Adicionalmente, con la aplicación es posible realizar la *filtración por alguno(s) de los elementos que componen las categorías de la tabla*, para lo cual se deben seguir los pasos siguientes:

- Dar clic con el mouse sobre la punta de flecha que se encuentra en el extremo derecho de la celda que contiene el encabezado de la categoría que se quiere filtrar.





- Quitar la palomita del (los) elemento(s) que se desea(n) dejar de considerar en el filtrado mediante un clic con el mouse sobre la casilla que la contiene.



- Dar clic con el mouse en el botón Aceptar.

Para volver a considerar los elementos a los que les fue quitada la selección, se deberá realizar la misma operación habilitando nuevamente la palomita en la casilla correspondiente.


Si se desea *modificar el ordenamiento de las categorías de la tabla*, se deberá posicionar el cursor sobre la celda que contiene el encabezado de la categoría que se quiere mover de lugar, dar clic sin soltar el botón del mouse, y arrastrar hasta la columna de la posición deseada.

Función											
RAMO	F	FN	UR	SF	AI	ITG	FF	OS	EF	CC	Total
01 Poder Legislativo											\$ 5,088,589.9
02 Presidencia de la República											\$ 1,819,588,182
03 Poder Judicial											\$ 75,477,231,563
04 Gobernación											\$ 58,159,068,614
05 Relaciones Exteriores											\$ 7,718,221,513
06 Hacienda y Crédito Público											\$ 26,121,076,542
07 Defensa Nacional											\$ 63,407,368,044
08 Agricultura, Ganadería, Desarrollo Rural, Pesca y Alimentación											\$ 62,158,112,349
09 Comunicaciones y Transportes											\$ 77,723,333,046
10 Economía											\$ 9,524,564,724
11 Educación Pública											\$ 265,704,185,221
12 Salud											\$ 121,817,532,748
13 Marina											\$ 26,336,892,497
14 Trabajo y Previsión Social											\$ 3,536,129,469
15 Desarrollo Agrario, Territorial y Urbano											\$ 15,368,897,188
16 Medio Ambiente y Recursos Naturales											\$ 35,978,687,085
17 Procuraduría General de la República											\$ 15,897,460,324
18 Energía											\$ 2,361,605,506


## Análisis por Actividad Institucional

Al acceder a la opción **Actividad Institucional** del menú de navegación, se despliega una tabla en Excel que muestra el PPEF 2022 del Gobierno Federal por Ramo.


	A	B	C	D	E	F	G	H	I	J	K	L
1	Analíticos Presupuestarios											
2	PPEF 2022											
3												
4												
5												
6												
7	PROYECTO DE PRESUPUESTO DE EGRESOS DE LA FEDERACIÓN 2022											
8	ANÁLISIS POR ACTIVIDAD INSTITUCIONAL (RAMOS)											
9	(PESOS)											
10												
11	Actividad Institucional											
12	RAMO	AI	UR	F	FN	SF	TG	FF	PARTI	EF	CC	Total
13	01 Poder Legislativo											\$15,012,582,403
14	02 Oficina de la Presidencia de la República											\$833,863,400
15	03 Poder Judicial											\$76,723,020,424
16	04 Gobernación											\$6,218,678,962
17	05 Relaciones Exteriores											\$8,508,931,721
18	06 Hacienda y Crédito Público											\$21,370,912,383
19	07 Defensa Nacional											\$104,107,905,551
20	08 Agricultura y Desarrollo Rural											\$53,088,965,938
21	09 Comunicaciones y Transportes											\$65,553,589,581
22	10 Economía											\$3,586,716,123
23	11 Educación Pública											\$364,484,046,855
24	12 Salud											\$192,368,336,401
25	13 Marina											\$37,750,191,112
26	14 Trabajo y Previsión Social											\$24,884,375,970
27	15 Desarrollo Agrario, Territorial y Urbano											\$12,868,470,195
28	16 Medio Ambiente y Recursos Naturales											\$40,795,855,575
29	18 Energía											\$47,057,724,667
30	19 Aportaciones a Seguridad Social											\$1,092,011,751,628
31	20 Bienestar											\$296,858,515,989
32	21 Turismo											\$65,670,998,944
33	22 Instituto Nacional Electoral											\$24,649,593,972
34	23 Provisiones Salariales y Económicas											\$134,623,035,206
35	24 Deuda Pública											\$580,638,169,858
36	25 Previsiones y Aportaciones para los Sistemas de Educación Básica, Normal, Tecnológica y de											\$60,244,832,605
37	27 Función Pública											\$1,446,265,154
38	28 Participaciones a Entidades Federativas y Municipios											\$1,019,490,037,082
39	30 Adeudos de Ejercicios Fiscales Anteriores											\$30,000,000,000
40	31 Tribunales Agrarios											\$841,831,136
41	32 Tribunal Federal de Justicia Administrativa											\$2,986,075,575
42	33 Aportaciones Federales para Entidades Federativas y Municipios											\$830,299,613,382
43	34 Erogaciones para los Programas de Apoyo a Ahorradores y Deudores de la Banca											\$38,683,900,900
44	35 Comisión Nacional de los Derechos Humanos											\$1,722,324,772
45	36 Seguridad y Protección Ciudadana											\$93,379,484,115
46	37 Consejería Jurídica del Ejecutivo Federal											\$147,283,767
47	38 Consejo Nacional de Ciencia y Tecnología											\$29,564,150,670
48	40 Información Nacional Estadística y Geográfica											\$11,115,300,004
49	41 Comisión Federal de Competencia Económica											\$616,125,143
50	43 Instituto Federal de Telecomunicaciones											\$1,560,000,000
51	44 Instituto Nacional de Transparencia, Acceso a la Información y Protección de Datos Personales											\$982,905,153
52	45 Comisión Reguladora de Energía											\$256,509,841
53	46 Comisión Nacional de Hidrocarburos											\$222,860,839
54	47 Entidades no Sectorizadas											\$19,295,464,028
55	48 Cultura											\$15,028,490,017
56	49 Fiscalía General de la República											\$17,966,054,777
57	Total general											\$5,445,515,741,818

Para desplegar el detalle de algún ramo presupuestario por actividad institucional, se deberá dar clic sobre la  de la celda que contiene la denominación del ramo.


7	PROYECTO DE PRESUPUESTO DE EGRESOS DE LA FEDERACIÓN 2022											
8	ANÁLISIS POR ACTIVIDAD INSTITUCIONAL (RAMOS)											
9	(PESOS)											
10												
11	Actividad Institucional											
12	RAMO	AI	UR	F	FN	SF	TG	FF	PARTI	EF	CC	Total
13	01 Poder Legislativo											\$15,012,582,403
14	02 Oficina de la Presidencia de la República											\$833,863,400
15												\$252,093
16												\$42,403,044
17												\$1,316,656
18												\$789,891,607
19	03 Poder Judicial											\$76,723,020,424
20	04 Gobernación											\$6,218,678,962

Para desplegar el detalle de alguna actividad institucional por unidad responsable, se deberá dar clic sobre la  de la celda que contiene la denominación de la actividad institucional.

PROYECTO DE PRESUPUESTO DE EGRESOS DE LA FEDERACIÓN 2022											
ANÁLISIS POR ACTIVIDAD INSTITUCIONAL (RAMOS)											
(PESOS)											
Actividad Institucional											
RAMO	AI	UR	F	FN	SF	TG	FF	PARTI	EF	CC	Total
01 Poder Legislativo											\$15,012,582,403
02 Oficina de la Presidencia de la República											\$833,863,400
001 Función pública y buen gobierno											\$252,093
002 Servicios de apoyo administrativo											\$42,403,044
003 Integración y coordinación de las instituciones de seguridad											\$1,316,656
004 Asesoría, coordinación, difusión y apoyo de las actividades											\$789,891,607
112 Secretaría Particular del Presidente											\$50,614,742
115 Coordinación General de Comunicación Social y Vocería del Presidente											\$49,784,919
127 Secretaría Técnica del Gabinete											\$30,101,617
128 Coordinación de Asesores del Presidente											\$10,565,042

Finalmente, para desplegar el detalle de alguna unidad responsable por los demás componentes de la clave presupuestaria (finalidad, función, subfunción, tipo de gasto, fuente de financiamiento, partida de gasto, entidad federativa y cartera de inversión) se deberá dar clic sobre la  de la celda que contiene la denominación de la unidad responsable.

7	PROYECTO DE PRESUPUESTO DE EGRESOS DE LA FEDERACIÓN 2022											
8	ANÁLISIS POR ACTIVIDAD INSTITUCIONAL (RAMOS)											
9	(PESOS)											
10												
11	Actividad Institucional											
12	RAMO											Total
13	01 Poder Legislativo											\$15,012,582,403
14	02 Oficina de la Presidencia de la República											\$833,863,400
15	001 Función pública y buen gobierno											\$252,093
16	002 Servicios de apoyo administrativo											\$42,403,044
17	003 Integración y coordinación de las instituciones de seguridad											\$1,316,656
18	004 Asesoría, coordinación, difusión y apoyo de las actividades											\$789,891,607
19	112 Secretaría Particular del Presidente											\$50,614,742
20	115 Coordinación General de Comunicación Social y Vocería del Presidente											\$49,784,919
21	127 Secretaría Técnica del Gabinete											\$30,101,617
22	1301 Su											\$6,568,298
23	13101 Pri											\$127,942
24	13201 Pri											\$230,169

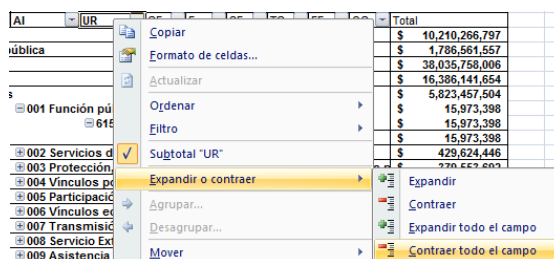
Asimismo, para replegar el detalle de algún ramo, actividad institucional, unidad responsable, o entidad se deberá dar clic sobre el signo de  de la celda que contiene su denominación.

Para desplegar el detalle de todos elementos que conforman alguna categoría de la tabla (ramo presupuestario, actividad institucional y unidad responsable) se deberá posicionar el cursor en el encabezado de la tabla sobre la celda que contiene el título de la categoría que se quiere desplegar, dar clic con el botón derecho del mouse, ir a la opción *Expandir o contraer*, y dar clic en Expandir todo el campo.

00	Ordenar	\$	15,973,398
00	Filtro	\$	429,624,446
00	Subtotal "AI"	\$	379,553,692
00	Expandir o contraer	\$	3,316,952,476
00	Expandir	\$	1,335,484,143
00	Contraer	\$	167
00	Expandir todo el campo	\$	13
00	Contraer todo el campo	\$	75
01	Mover	\$	84
01		\$	10
01		\$	59
01		\$	74

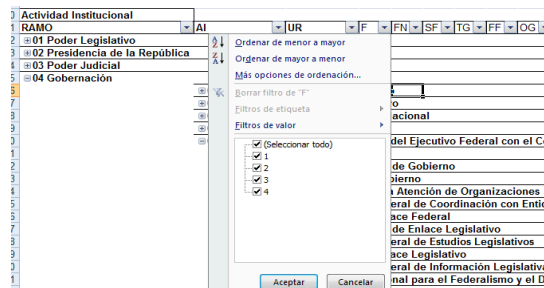
Para que se muestre el detalle de alguna categoría de la tabla mediante esta opción, se requiere que la misma categoría se encuentre desplegada (por ejemplo, para que se muestre el detalle de la actividad institucional por unidad responsable, se requiere que en la tabla se encuentre desplegada la actividad institucional).

Asimismo, para replegar el detalle de todos elementos que conforman alguna categoría de la tabla (ramo presupuestario, actividad institucional y unidad responsable) se deberá posicionar el cursor en el encabezado de la tabla sobre la celda que contiene el título de la categoría que se quiere replegar, dar clic con el botón derecho del mouse, ir a la opción *Expandir o contraer*, y dar clic en *Contraer* todo el campo.

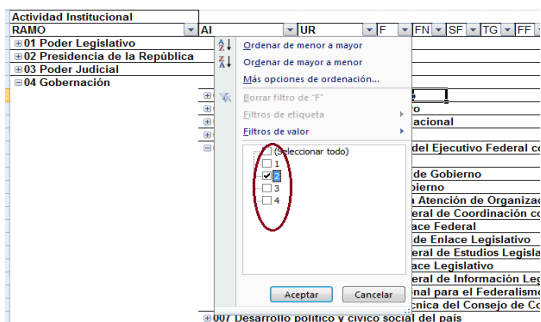


Adicionalmente, con la aplicación es posible realizar la *filtración por alguno(s) de los elementos que componen las categorías de la tabla*, para lo cual se deben seguir los pasos siguientes:

- Dar clic con el mouse sobre la punta de flecha que se encuentra en el extremo derecho de la celda que contiene el encabezado de la categoría que se quiere filtrar.



- Quitar la palomita del (los) elemento(s) que se desea(n) dejar de considerar mediante un clic con el mouse sobre la casilla que la contiene.



- Dar clic con el mouse en el botón Aceptar.

Para volver a considerar los elementos a los que les fue quitada la selección, se deberá realizar la misma operación habilitando nuevamente la palomita en la casilla correspondiente.

Si se desea *modificar el ordenamiento de las categorías de la tabla*, se deberá posicionar el cursor sobre la celda que contiene el encabezado de la categoría que se quiere mover de lugar, dar clic sin soltar el botón del mouse, y arrastrar hasta la columna de la posición deseada.

ANÁLISIS POR ACTIVIDAD INSTITUCIONAL (RAMOS)			
(PESOS)			
Actividad Institucional	RAMO	UR	F
01 Poder Legislativo			
02 Presidencia de la República			
03 Poder Judicial			
04 Gobernación			
05 Relaciones Exteriores			
06 Hacienda y Crédito Público			
07 Defensa Nacional			
08 Agricultura, Ganadería, Desarrollo Rural, Pesca y Alimentación			
09 Comunicaciones y Transportes			
10 Economía			
11 Educación Pública			
12 Salud			



  

ANÁLISIS POR ACTIVIDAD INSTITUCIONAL (RAMOS)			
(PESOS)			
Actividad Institucional	RAMO	UR	F
01 Poder Legislativo			
02 Presidencia de la República			
03 Poder Judicial			
04 Gobernación			
05 Relaciones Exteriores			
06 Hacienda y Crédito Público			
07 Defensa Nacional			
08 Agricultura, Ganadería, Desarrollo Rural, Pesca y Alimentación			
09 Comunicaciones y Transportes			
10 Economía			
11 Educación Pública			
12 Salud			

## Análisis por Programa Presupuestario

Al acceder a la opción **Programa Presupuestario** del menú de navegación, se despliega una tabla en Excel que muestra el PPEF 2022 del Gobierno Federal por Ramo.

	A	B	C	D	E	F	G	H	I	J	K	L	M	N	O	P
1	Analíticos Presupuestarios															
2	PPEF 2022															
3																
4																
5																
6																
7	PROYECTO DE PRESUPUESTO DE EGRESOS DE LA FEDERACIÓN 2022															
8	ANÁLISIS POR PROGRAMA PRESUPUESTARIO (RAMOS)															
9	(PESOS)															
10																
11	Programa															
12	Presupuestario															
13	RAMO	TPP	GPP	MOD	PP	UR	F	FN	SF	AI	TG	FF	PE	PARTID	CI	Total
14	01 Poder Legislativo															\$15,012,582,403
15	02 Oficina de la Presidencia de la República															\$833,863,400
16	03 Poder Judicial															\$76,723,020,424
17	04 Gobernación															\$6,218,678,962
18	05 Relaciones Exteriores															\$8,508,931,721
19	06 Hacienda y Crédito Público															\$21,370,912,383
20	07 Defensa Nacional															\$104,107,905,551
21	08 Agricultura y Desarrollo Rural															\$53,088,965,938
22	09 Comunicaciones y Transportes															\$65,553,589,581
23	10 Economía															\$3,586,716,123
24	11 Educación Pública															\$364,484,046,855
25	12 Salud															\$192,368,336,401
26	13 Marina															\$37,750,191,112
27	14 Trabajo y Previsión Social															\$24,884,375,970
28	15 Desarrollo Agrario, Territorial y Urbano															\$12,868,470,195
29	16 Medio Ambiente y Recursos Naturales															\$40,795,855,575
30	18 Energía															\$47,057,724,667
31	19 Aportaciones a Seguridad Social															\$1,092,011,751,628
32	20 Bienestar															\$296,858,515,989
33	21 Turismo															\$65,670,998,944
34	22 Instituto Nacional Electoral															\$24,649,593,972
35	23 Provisiones Salariales y Económicas															\$134,623,035,206
36	24 Deuda Pública															\$580,638,169,858
37	25 Previsiones y Aportaciones para los Sistemas de Educación Básica, Normal, Tecnológica y de Adultos															\$60,244,832,605
38	27 Función Pública															\$1,446,265,154
39	28 Participaciones a Entidades Federativas y Municipios															\$1,019,430,037,082
40	30 Adeudos de Ejercicios Fiscales Anteriores															\$30,000,000,000
41	31 Tribunales Agrarios															\$841,831,136
42	32 Tribunal Federal de Justicia Administrativa															\$2,986,075,575
43	33 Aportaciones Federales para Entidades Federativas y Municipios															\$830,299,613,382
44	34 Erogaciones para los Programas de Apoyo a Ahorradores y Deudores de la Banca															\$38,683,900,900
45	35 Comisión Nacional de los Derechos Humanos															\$1,722,324,772
46	36 Seguridad y Protección Ciudadana															\$93,379,484,115
47	37 Consejería Jurídica del Ejecutivo Federal															\$147,283,767
48	38 Consejo Nacional de Ciencia y Tecnología															\$29,564,150,670
49	40 Información Nacional Estadística y Geográfica															\$11,115,300,004
50	41 Comisión Federal de Competencia Económica															\$616,125,143
51	43 Instituto Federal de Telecomunicaciones															\$1,560,000,000
52	44 Instituto Nacional de Transparencia, Acceso a la Información y Protección de Datos Personales															\$982,905,153
53	45 Comisión Reguladora de Energía															\$256,509,841
54	46 Comisión Nacional de Hidrocarburos															\$222,860,839
55	47 Entidades no Sectorizadas															\$19,295,464,028
56	48 Cultura															\$15,028,490,017
57	49 Fiscalía General de la República															\$17,966,054,777
58	Total general															\$5,445,515,741,818

Para desplegar el detalle de algún ramo presupuestario por tipos o grupos de programas presupuestarios, así como por cada una de las modalidades que identifican al programa presupuestario se deberá dar clic sobre la  de la celda que contiene la denominación del ramo, y la  de la celda de tipo de programas.





7	PROYECTO DE PRESUPUESTO DE EGRESOS DE LA FEDERACIÓN 2022															
8	ANÁLISIS POR PROGRAMA PRESUPUESTARIO (RAMOS)															
9	(PESOS)															
10																
11	Programa															
12	Presupuestario															
13	RAMO	TPP	GPP	MOD	PP	UR	F	FN	SF	AI	TG	FF	PE	PARTID	CC	Total
14	01 Poder Legislativo															
15	1 Programas Federales															
16	2 Desempeño de las Funciones															
17	02 Oficina de la Presidencia de la República															
18	03 Poder Judicial															
19	04 Gobernación															

- En seguida dar clic sobre grupo de programa.

7	PROYECTO DE PRESUPUESTO DE EGRESOS DE LA FEDERACIÓN 2022															
8	ANÁLISIS POR PROGRAMA PRESUPUESTARIO (RAMOS)															
9	(PESOS)															
10																
11	Programa															
12	Presupuestario															
13	RAMO	TPP	GPP	MOD	PP	UR	F	FN	SF	AI	TG	FF	PE	PARTID	CC	Total
14	01 Poder Legislativo															
15	1 Programas Federales															
16	2 Desempeño de las Funciones															
17	K Proyectos de Inversión															
18	R Específicos															
19	02 Oficina de la Presidencia de la República															
20	03 Poder Judicial															

Para desplegar el detalle de los programas presupuestario por modalidad, se deberá dar clic sobre la **+** de la celda que contiene la denominación de la modalidad del programa presupuestario.

8	ANÁLISIS POR PROGRAMA PRESUPUESTARIO (RAMOS)															
9	(PESOS)															
10																
11	Programa															
12	Presupuestario															
13	RAMO	TPP	GPP	MOD	PP	UR	F	FN	SF	AI	TG	FF	PE	PARTID	CC	Total
14	01 Poder Legislativo															
15	1 Programas Federales															
16	2 Desempeño de las Funciones															
17	K Proyectos de Inversión															
18	025 Proyectos de inmuebles (oficinas administrativas)	\$1,000,000														
19	026 Otros Proyectos	\$89,665,000														
20	027 Mantenimiento de Infraestructura	\$360,500,000														
21	R Específicos	\$14,561,417,403														
22	02 Oficina de la Presidencia de la República	\$833,863,400														


Para desplegar el detalle de algún programa presupuestario por unidad responsable, se deberá dar clic sobre la **+** de la celda que contiene la denominación del programa presupuestario.

8	ANÁLISIS POR PROGRAMA PRESUPUESTARIO (RAMOS)															
9	(PESOS)															
10																
11	Programa															
12	Presupuestario															
13	RAMO	TPP	GPP	MOD	PP	UR	F	FN	SF	AI	TG	FF	PE	PARTID	CC	Total
14	01 Poder Legislativo															
15	1 Programas Federales															
16	2 Desempeño de las Funciones															
17	K Proyectos de Inversión															
18	025 Proyectos de inmuebles (oficinas administrativas)															
19	026 Otros Proyectos															
20	027 Mantenimiento de Infraestructura															
21	100 H. Cámara de Diputados															
22	R Específicos															
23	02 Oficina de la Presidencia de la República															

Finalmente, para desplegar el detalle de alguna unidad responsable por los demás componentes de la clave presupuestaria (finalidad, función, subfunción, actividad institucional, tipo de gasto, fuente de financiamiento, partida de gasto, entidad federativa y cartera de inversión) se deberá dar clic sobre la **+** de la celda que contiene la denominación de la unidad responsable, así como a la **+** de la celda que contiene la finalidad.



ANÁLISIS POR PROGRAMA PRESUPUESTARIO (RAMOS)																
(PESOS)																
Programa Presupuestario																
RAMO	TPP	GPP	MOD	PP	UR	F	FN	SF	AI	TG	FF	PE	PARTID	CC	Total	
01 Poder Legislativo																
01 Programas Federales																
2 Desempeño de las Funciones																
K Proyectos de Inversión																
025 Proyectos de inmuebles (oficinas administrativas)															\$1,000,000	
026 Otros Proyectos															\$89,665,000	
027 Mantenimiento de Infraestructura																
100 H. Cámara de Diputados																
1							1		1				4	3	1	
6220															09 Ciud.	
R Específicos																
02 Oficina de la Presidencia de la República																
02 Oficina de la Presidencia de la República																

Asimismo, para replegar el detalle de algún ramo presupuestario, modalidad de programa presupuestario, programa presupuestario o unidad responsable, se deberá dar clic sobre el signo de  de la celda que contiene su denominación.

Para desplegar el detalle de todos elementos que conforman alguna categoría de la tabla (ramo presupuestario, modalidad de programa presupuestario, programa presupuestario y unidad responsable) se deberá posicionar el cursor en el encabezado de la tabla sobre la celda que contiene el título de la categoría que se quiere desplegar, dar clic con el botón derecho del mouse, ir a la opción *Expandir* o *contraer*, y dar clic en Expandir todo el campo.

Ordenar	\$	15,973,398
Filtro	\$	429,624,446
Subtotal "AI"	\$	379,553,692
Expandir o contraer	\$	3,316,952,476
Expandir	\$	1,335,484,143
Contraer	\$	67
Expandir todo el campo	\$	13
Contraer todo el campo	\$	75

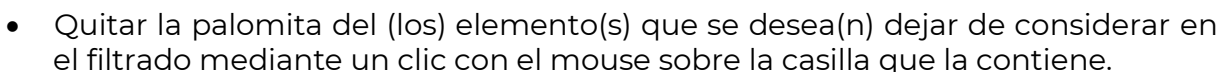
Para que se muestre el detalle de alguna categoría de la tabla mediante esta opción, se requiere que la misma categoría se encuentre desplegada (por ejemplo, para que se muestre el detalle del programa presupuestario por unidad responsable, se requiere que en la tabla se encuentre desplegado el programa presupuestario).

Asimismo, para replegar el detalle de todos elementos que conforman alguna categoría de la tabla (ramo presupuestario, identificador del programa presupuestario, programa presupuestario y unidad responsable) se deberá posicionar el cursor en el encabezado de la tabla sobre la celda que contiene el título de la categoría que se quiere replegar, dar clic con el botón derecho del mouse, ir a la opción *Expandir* o *contraer*, y dar clic en Contraer todo el campo.

AI	JUR	Total	\$	10,210,286,797
001 Función pública	Copiar		\$	1,786,561,567
	Formato de celdas...		\$	38,035,758,006
	Actualizar		\$	16,385,141,654
002 Servicios de	Ordenar		\$	5,823,457,594
003 Protección	Filtro		\$	15,973,398
004 Vinculos públicos			\$	15,973,398
005 Participación	Subtotal "UR"		\$	429,624,446
006 Vinculos económicos	Expandir o contraer	Expandir		379,553,692
007 Transmisión	Agrupar...	Contraer		
008 Servicio Ext	Desagrupar...	Expandir todo el campo		
009 Asistencia	Mover	Contraer todo el campo		



- Dar clic con el mouse sobre la punta de flecha que se encuentra en el extremo derecho de la celda que contiene el encabezado de la categoría que se quiere filtrar.




Si se desea *modificar el ordenamiento de las categorías de la tabla*, se deberá posicionar el cursor sobre la celda que contiene el encabezado de la categoría que se quiere mover de lugar, dar clic sin soltar el botón del mouse, y arrastrar hasta la columna de la posición deseada.

[illegible]


## Análisis por Objeto del Gasto

Al acceder a la opción **Objeto del Gasto** del menú de navegación, se despliega una tabla en Excel que muestra el PPEF 2022 del Gobierno Federal por Ramo.


	A	B	C	D	E	F	G	H	I								
1	Analíticos Presupuestarios																
2	PPEF 2022																
3																	
4																	
5																	
6																	
7	PROYECTO DE PRESUPUESTO DE EGRESOS DE LA FEDERACIÓN 2022																
8	ANÁLISIS POR OBJETO DEL GASTO (RAMOS)																
9	(PESOS)																
10																	
11	Objeto del gasto																
12	RAMO	-1	CAPITULC	-	CONC	-	PG	-	PE	-	UR	-	EF	-	CI	-	Total
13	01 Poder Legislativo																\$15,012,582,403
14	02 Oficina de la Presidencia de la República																\$833,863,400
15	03 Poder Judicial																\$6,723,020,424
16	04 Gobernación																\$6,218,678,962
17	05 Relaciones Exteriores																\$8,508,931,721
18	06 Hacienda y Crédito Público																\$21,370,912,383
19	07 Defensa Nacional																\$104,107,905,551
20	08 Agricultura y Desarrollo Rural																\$53,088,965,938
21	09 Comunicaciones y Transportes																\$65,553,589,581
22	10 Economía																\$3,586,716,123
23	11 Educación Pública																\$364,484,046,855
24	12 Salud																\$192,368,336,401
25	13 Marina																\$37,750,191,112
26	14 Trabajo y Previsión Social																\$24,884,375,970
27	15 Desarrollo Agrario, Territorial y Urbano																\$12,868,470,195
28	16 Medio Ambiente y Recursos Naturales																\$40,795,855,575
29	18 Energía																\$47,057,724,667
30	19 Aportaciones a Seguridad Social																\$1,092,011,751,628
31	20 Bienestar																\$296,858,515,989
32	21 Turismo																\$65,670,998,944
33	22 Instituto Nacional Electoral																\$24,649,593,972
34	23 Provisiones Salariales y Económicas																\$134,623,035,206
35	24 Deuda Pública																\$580,638,169,858
36	25 Previsiones y Aportaciones para los Sistemas de Educación Básica, Normal, Tecnológica y Superior																\$60,244,832,605
37	27 Función Pública																\$1,446,265,154
38	28 Participaciones a Entidades Federativas y Municipios																\$1,019,490,037,082
39	30 Adeudos de Ejercicios Fiscales Anteriores																\$30,000,000,000
40	31 Tribunales Agrarios																\$841,831,136
41	32 Tribunal Federal de Justicia Administrativa																\$2,986,075,575
42	33 Aportaciones Federales para Entidades Federativas y Municipios																\$830,299,613,382
43	34 Erogaciones para los Programas de Apoyo a Ahorradores y Deudores de la Banca																\$38,683,900,900
44	35 Comisión Nacional de los Derechos Humanos																\$1,722,324,772
45	36 Seguridad y Protección Ciudadana																\$93,379,484,115
46	37 Consejería Jurídica del Ejecutivo Federal																\$147,283,767
47	38 Consejo Nacional de Ciencia y Tecnología																\$29,564,150,670
48	40 Información Nacional Estadística y Geográfica																\$11,115,300,004
49	41 Comisión Federal de Competencia Económica																\$616,125,143
50	43 Instituto Federal de Telecomunicaciones																\$1,560,000,000
51	44 Instituto Nacional de Transparencia, Acceso a la Información y Protección de Datos																\$982,905,153
52	45 Comisión Reguladora de Energía																\$256,509,841
53	46 Comisión Nacional de Hidrocarburos																\$222,860,839
54	47 Entidades no Sectorizadas																\$19,295,464,028
55	48 Cultura																\$15,028,490,017
56	49 Fiscalía General de la República																\$17,966,054,777
57	Total general																\$5,445,515,741,818

Para desplegar el detalle de algún ramo presupuestario por objeto del gasto, se deberá dar clic sobre la  de la celda que contiene la denominación del ramo.

7	PROYECTO DE PRESUPUESTO DE EGRESOS DE LA FEDERACIÓN 2022															
8	ANÁLISIS POR OBJETO DEL GASTO (RAMOS)															
9	(PESOS)															
10																
11	Objeto del gasto															
12	RAMO	-1	CAPITULC	-	CONC	-	PG	-	PE	-	UR	-	EF	-	CC	-
13	01 Poder Legislativo															
14																
15																
16																
17																
18																
19																
20	02 Oficina de la Presidencia de la República															

Para desplegar el detalle de algún Capítulo, Concepto, Partida Genérica y Partida Específica por unidad responsable, se deberá dar clic sobre la  de la celda que contiene la denominación del capítulo.

ANÁLISIS POR OBJETO DEL GASTO (RAMOS)									
(PESOS)									
Objeto del gasto									
RAMO	CAPITULO	CONC	PG	PE	UR	EF	CC	Total	
01 Poder Legislativo									
14	1000 Servicios personales								
	1100 Remuneraciones al personal de carácter permanente							\$2,052,949,297	
	1200 Rem	121 Hon	12101 H	100 H. C	09 Ciud:	0		\$994,343,050	
		101 Aud	09 Ciud:			0		\$48,759,888	
		200 H. C	09 Ciud:			0		\$750,000,000	
		122 Sue	12201 H	100 H. C	09 Ciud:	0		\$24,479,085	
	1300 Remuneraciones adicionales y especiales							\$1,702,957,968	
	1400 Seguridad social							\$527,152,497	

Asimismo, para replegar el detalle de algún ramo presupuestario o de algún concepto, se deberá dar clic sobre el signo de  de la celda que contiene su denominación.

Para desplegar el detalle de todos elementos que conforman alguna categoría de la tabla (ramo presupuestario, objeto del gasto y unidad responsable) se deberá posicionar el cursor en el encabezado de la tabla sobre la celda que contiene el título de la categoría que se quiere desplegar, dar clic con el botón derecho del mouse, ir a la opción *Expandir* o *contraer*, y dar clic en *Expandir todo el campo*.

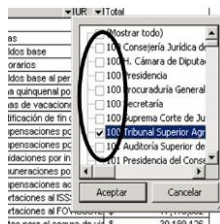
Objeto del Gasto (RAMO)	Total
01 Poder Legislativo	\$ 10,387,231,607
1100 Remuneraciones al personal de carácter permanente	\$ 1,461,603,616
11 Cámara de Diputados	\$ 321,561,714
Auditoría Superior de la Federación	\$ 174,735,784
H. Cámara de Senadores	\$ 365,302,118
Asistencia	\$ 1,631,030,079
	\$ 689,846,413
	\$ 689,787,941
	\$ 2,083,385,217
	\$ 195,455,637
	\$ 310,233,237
Documentos y artículos oficiales	\$ 66,001,253
	\$ 63,056,266
	\$ 65,000
	\$ 5,041,187
	\$ 7,174,333
	\$ 6,702,532
	\$ 8,144,650
	\$ 5,516,848
	\$ 186,391,577

Adicionalmente, con la aplicación es posible realizar la *filtración por alguno(s) de los elementos que componen las categorías de la tabla*, para lo cual se deben seguir los pasos siguientes:

- Dar clic con el mouse sobre la punta de flecha que se encuentra en el extremo derecho de la celda que contiene el encabezado de la categoría que se quiere filtrar.

<input checked="" type="checkbox"/> (Mostrar todo)
<input checked="" type="checkbox"/> 100 Consejería Jurídica de
<input checked="" type="checkbox"/> 100 H. Cámara de Diputa
<input checked="" type="checkbox"/> 100 Presidencia
<input checked="" type="checkbox"/> 100 Procuraduría General
<input checked="" type="checkbox"/> 100 Secretaría
<input checked="" type="checkbox"/> 100 Suprema Corte de Ju
<input checked="" type="checkbox"/> 100 Tribunal Superior Agr
<input checked="" type="checkbox"/> 101 Auditoría Superior de
<input checked="" type="checkbox"/> 101 Presidencia del Conse
Aceptar Cancelar

- Quitar la palomita del (los) elemento(s) que se desea(n) dejar de considerar mediante un clic con el mouse sobre la casilla que la contiene.



- Dar clic con el mouse en el botón Aceptar.

Para volver a considerar los elementos a los que les fue quitada la selección, se deberá realizar la misma operación habilitando nuevamente la palomita en la casilla correspondiente.

Si se desea *modificar el ordenamiento de las categorías de la tabla*, se deberá posicionar el cursor sobre la celda que contiene el encabezado de la categoría que se quiere mover de lugar, dar clic sin soltar el botón del mouse, y arrastrar hasta la columna de la posición deseada.

Objeto del Gasto	RAMO	UR	Total
01 Poder Legislativo			\$ 10,199,963,905
02 Presidencia de la República			\$ 1,727,562,262
1100 Remuneraciones al Personal de Carácter Permanente			\$ 132,221,626
1200 Remuneraciones al Personal de Carácter Especial			\$ 36,576,191
1300 Remuneraciones Adicionales y Especiales			\$ 225,114,637
1400 Erogaciones del Gobierno Federal por			\$ 98,949,274
1500 Pagos por Otras Prestaciones Sociales			\$ 365,728,031
2100 Materiales y Útiles de Administración y			\$ 14,885,151
2200 Productos Alimenticios			\$ 27,556,550
2300 Herramientas, Refacciones y Accesorios			\$ 4,712,415
2400 Materiales y Artículos de Construcción			\$ 17,552,921
2500 Materias Primas de Producción, Producción			\$ 6,638,788
2600 Combustibles, Lubricantes y Aditivos			\$ 50,119,687
2700 Vestuario, Blancos, Prendas de Protección			\$ 7,248,233

➔

Objeto del Gasto	RAMO	UR	Total
1100 Remuneraciones al Personal de Carácter Permanente			\$ 76,617,200,717
01 Poder Legislativo			\$ 1,377,348,315
02 Presidencia de la República			\$ 132,221,626
03 Poder Judicial			\$ 4,586,191,901
04 Gobernación			\$ 1,127,899,768
05 Relaciones Exteriores			\$ 2,242,282,058
06 Hacienda y Crédito Público			\$ 4,238,063,403
07 Defensa Nacional			\$ 7,923,831,277
08 Agricultura, Ganadería, Desarrollo Rural, Pesca y			\$ 2,413,562,864
09 Comunicaciones y Transportes			\$ 2,155,126,715
10 Economía			\$ 796,384,595
11 Educación Pública			\$ 28,554,086,237
12 Salud			\$ 5,183,892,308
13 Marina			\$ 2,415,924,841

## Analítico de Claves

Al acceder a la opción de Analíticos de claves del menú de navegación, se despliega en una hoja de Excel todas las claves presupuestarias que componen el PPEF 2022 de los ramos con sus respectivas asignaciones.

--	--	--	--	--	--	--	--	--	--	--	--	--	--	--	--	--	--	--	--	--	--	--	--	--	--	--	--	--	--	--	--	--	--	--	--	--	--	--	--	--	--	--	--	--	--	--	--	--	--	--	--	--	--	--	--	--	--	--	--	--	--	--	--	--	--	--	--	--	--	--	--	--	--	--	--	--	--	--	--	--	--	--	--	--	--	--	--	--	--	--	--	--	--	--	--	--	--	--	--	--	--	--	--	--	--	--	--	--	--	--	--	--	--	--	--	--	--	--	--	--	--	--	--	--	--	--	--	--	--	--	--	--	--	--	--	--	--	--	--	--	--	--	--	--	--	--	--	--	--	--	--	--	--	--	--	--	--	--	--	--	--	--	--	--	--	--	--	--	--	--	--	--	--	--	--	--	--	--	--	--	--	--	--	--	--	--	--	--	--	--	--	--	--	--	--	--	--	--	--	--	--	--	--	--	--	--	--	--	--	--	--	--	--	--	--	--	--	--	--	--	--	--	--	--	--	--	--	--	--	--	--	--	--	--	--	--	--	--	--	--	--	--	--	--	--	--	--	--	--	--	--	--	--	--	--	--	--	--	--	--	--	--	--	--	--	--	--	--	--	--	--	--	--	--	--	--	--	--	--	--	--	--	--	--	--	--	--	--	--	--	--	--	--	--	--	--	--	--	--	--	--	--	--	--	--	--	--	--	--	--	--	--	--	--	--	--	--	--	--	--	--	--	--	--	--	--	--	--	--	--	--	--	--	--	--	--	--	--	--	--	--	--	--	--	--	--	--	--	--	--	--	--	--	--	--	--	--	--	--	--	--	--	--	--	--	--	--	--	--	--	--	--	--	--	--	--	--	--	--	--	--	--	--	--	--	--	--	--	--	--	--	--	--	--	--	--	--	--	--	--	--	--	--	--	--	--	--	--	--	--	--	--	--	--	--	--	--	--	--	--	--	--	--	--	--	--	--	--	--	--	--	--	--	--	--	--	--	--	--	--	--	--	--	--	--	--	--	--	--	--	--	--	--	--	--	--	--	--	--	--	--	--	--	--	--	--	--	--	--	--	--	--	--	--	--	--	--	--	--	--	--	--	--	--	--	--	--	--	--	--	--	--	--	--	--	--	--	--	--	--	--	--	--	--	--	--	--	--	--	--	--	--	--	--	--	--	--	--	--	--	--	--	--	--	--	--	--	--	--	--	--	--	--	--	--	--	--	--	--	--	--	--	--	--	--	--	--	--	--	--	--	--	--	--	--	--	--	--	--	--	--	--	--	--	--	--	--	--	--	--	--	--	--	--	--	--	--	--	--	--	--	--	--	--	--	--	--	--	--	--	--	--	--	--	--	--	--	--	--	--	--	--	--	--	--	--	--	--	--	--	--	--	--	--	--	--	--	--	--	--	--	--	--	--	--	--	--	--	--	--	--	--	--	--	--	--	--	--	--	--	--	--	--	--	--	--	--	--	--	--	--	--	--	--	--	--	--	--	--	--	--	--	--	--	--	--	--	--	--	--	--	--	--	--	--	--	--	--	--	--	--	--	--	--	--	--	--	--	--	--	--	--	--	--	--	--	--	--	--	--	--	--	--	--	--	--	--	--	--	--	--	--	--	--	--	--	--	--	--	--	--	--	--	--	--	--	--	--	--	--	--	--	--	--	--	--	--	--	--	--	--	--	--	--	--	--	--	--	--	--	--	--	--	--	--	--	--	--	--	--	--	--	--	--	--	--	--	--	--	--	--	--	--	--	--	--	--	--	--	--	--	--	--	--	--	--	--	--	--	--	--	--	--	--	--	--	--	--	--	--	--	--	--	--	--	--	--	--	--	--	--	--	--	--	--	--	--	--	--	--	--	--	--	--	--	--	--	--	--	--	--	--	--	--	--	--	--	--	--	--	--	--	--	--	--	--	--	--	--	--	--	--	--	--	--	--	--	--	--	--	--	--	--	--	--	--	--	--	--	--	--	--	--	--	--	--	--	--	--	--	--	--	--	--	--	--	--	--	--	--	--	--	--	--	--	--	--	--	--	--	--	--	--	--	--	--	--	--	--	--	--	--	--	--	--	--	--	--	--	--	--	--	--	--	--	--	--	--	--	--	--	--	--	--	--	--	--	--	--	--	--	--	--	--	--	--	--	--	--	--	--	--	--	--	--	--	--	--	--	--	--	--	--	--	--	--	--	--	--	--	--	--	--	--	--	--	--	--	--	--	--	--	--	--	--	--	--	--	--	--	--	--	--	--	--	--	--	--	--	--	--	--	--	--	--	--	--	--	--	--	--	--	--	--	--	--	--	--	--	--	--	--	--	--	--	--	--	--	--	--	--	--	--	--	--	--	--	--	--	--	--	--	--	--	--	--	--	--	--	--	--	--	--	--	--	--	--	--	--	--	--	--	--	--	--	--	--	--	--	--	--	--	--	--	--	--	--	--	--	--	--	--	--	--	--	--	--	--	--	--	--	--	--	--	--	--	--	--	--	--	--	--	--	--	--	--	--	--	--	--	--	--	--	--	--	--	--	--	--	--	--	--	--	--	--	--	--	--	--	--	--	--	--	--	--	--	--	--	--	--	--	--	--	--	--	--	--	--	--	--	--	--	--	--	--	--	--	--	--	--	--	--	--	--	--	--	--	--	--	--	--	--	--	--	--	--	--	--	--	--	--	--	--	--	--	--	--	--	--	--	--	--	--	--	--	--	--	--	--	--	--	--	--	--	--	--	--	--	--	--	--	--	--	--	--	--	--	--	--	--	--	--	--	--	--	--	--	--	--	--	--	--	--	--	--	--	--	--	--	--	--	--	--	--	--	--	--	--	--	--	--	--	--	--	--	--	--	--	--	--	--	--	--	--	--	--	--	--	--	--	--	--	--	--	--	--	--	--	--	--	--	--	--	--	--	--	--	--	--	--	--	--	--	--	--	--	--	--	--	--	--	--	--	--	--	--	--	--	--	--	--	--	--	--	--	--	--	--	--	--	--	--	--	--	--	--	--	--	--	--	--	--	--	--	--	--	--	--	--	--	--	--	--	--	--	--	--	--	--	--	--	--	--	--	--	--	--	--	--	--	--	--	--	--	--	--

Esta hoja permite filtrar la información para cada uno de los componentes de la clave presupuestaria, para lo cual se deberá dar clic sobre la punta de flecha que se encuentra en el extremo derecho de la celda que contiene el encabezado del componente que se quiere filtrar.

PROYECTO DE PRESUPUESTO DE EGRESOS DE LA FEDERACIÓN 2022															
ANALÍTICO DE CLAVES (RAMOS)															
(PESOS)															
AC01	RAMO	UR	F	FN	SF	AI	MOD	PP	PART	TG	FF	EF	CC	Total	
	1														\$15,012,582,403
	100	1	1	1	4	K		27	62201	3	1	9	0		\$360,500,000
						R		1	11101	1	1	9	0		\$632,268,000
									11301	1	1	9	0		\$539,439,351
									12101	1	1	9	0		\$1,044,167,560
									13101	1	1	9	0		\$7,839,952
									13202	1	1	9	0		\$357,975,913
									13204	1	1	9	0		\$60,365,813

## B. INFORMACIÓN PRESUPUESTARIA POR EMPRESAS PRODUCTIVAS DEL ESTADO Y ENTIDADES DE CONTROL DIRECTO

En este apartado se incluye la información presupuestaria referente a las empresas productivas del Estado y entidades de control directo que se incluyen en el PPEF 2022 (Petróleos Mexicanos, Comisión Federal de Electricidad, Instituto Mexicano del Seguro Social e Instituto de Seguridad y Servicios Sociales de los Trabajadores del Estado).

Es importante señalar que la información que se presenta para las empresas y entidades corresponde a la información base efectivo del PPEF 2022. Asimismo, para el caso de Petróleos Mexicanos únicamente se presenta la información de la empresa consolidada, sin considerar la desagregación por subsidiaria.

A continuación, se muestran las funcionalidades con que cuenta este apartado.

### Análisis por Unidad Responsable

Al acceder a la opción **Unidad Responsable** del menú de navegación, se despliega una tabla en Excel que muestra el PPEF 2022 de las empresas productivas del Estado y entidades de control directo por sector administrativo<sup>1/</sup>.

	A	B	C	D	E	F
1	Analíticos Presupuestarios					
2	PPEF 2022					
3						
4						
5						
6						
7						
8						
9						
10						
11	EPE/ECD					
12	SECTOR	EMPRESA/ENTIDAD	PARTIDA	EF	CC	Total
13	50 Instituto Mexicano del Seguro Social					\$1,010,840,765,109
14	51 Instituto de Seguridad y Servicios Sociales de los Trabajadores del Estado					\$396,948,621,994
15	52 Petróleos Mexicanos					\$778,837,192,739
16	53 Comisión Federal de Electricidad					\$479,582,812,606
17	Total general					\$2,666,209,392,448

Para desplegar el detalle de algún sector por empresa ó entidad, se deberá dar clic sobre la + de la celda que contiene la denominación del sector.

7	PROYECTO DE PRESUPUESTO DE EGRESOS DE LA FEDERACIÓN 2022					
8	ANÁLISIS POR EMPRESA PRODUCTIVA DEL ESTADO Y ENTIDAD DE CONTROL DIRECTO					
9	(PESOS)					
10						
11	EPE/ECD					
12	SECTOR	EMPRESA/ENTIDAD	PARTIDA	EF	CC	Total
13	50 Instituto Mexicano del Seguro Social					
14		GYR Instituto Mexicano del Seguro Social				\$1,010,840,765,109
15	51 Instituto de Seguridad y Servicios Sociales de los Trabajadores del Estado					
16		GYN Instituto de Seguridad y Servicios Sociales de los Trabajadores del Estado				\$396,948,621,994
17	52 Petróleos Mexicanos					
18		TYV Pemex Consolidado				\$778,837,192,739
19	53 Comisión Federal de Electricidad					
20		TVV CFE Consolidado				\$479,582,812,606
21	Total general					\$2,666,209,392,448

<sup>1/</sup> Únicamente para efectos de la presentación de la información, se presentan como sectores administrativos 50, 51, 52 y 53.



ANÁLISIS POR EMPRESA PRODUCTIVA DEL ESTADO Y ENTIDAD DE CONTROL DIRECTO						
(PESOS)						
EPE/ECD						
SECTOR	EMPRESA/ENTIDAD	PARTIDA	EF	CC	Total	
50 Instituto Mexicano del Seguro Social						
GYR Instituto Mexicano del Seguro Social						\$901,687,110,152
51 Instituto de Seguridad y Servicios Sociales de los Trabajadores del Estado						
GYN Instituto de Seguridad y						
11301 Sueldos base						\$13,733,287,564
12101 Honorarios						\$83,943,767
12201 Remuneraciones al personal eventual						\$364,252,310
12301 Retribuciones por servicios en periodo de formación p						\$146,592,935


- Dar clic con el mouse sobre la punta de flecha que se encuentra en el extremo derecho de la celda que contiene el encabezado de la categoría que se quiere filtrar.

12	SECTOR	EMPRESA/ENTIDAD	PARTIDA	EF	CC	Total
	Ordenar de A a Z		ocial			\$ 679,284,281,924
	Ordenar de Z a A		11301 Sueldos base	01 A	0	\$ 423,905,393
	Más opciones de ordenación...			02 E	0	\$ 983,044,117
	Borrar filtro de "SECTOR"			03 E	0	\$ 297,365,124
	Filtros de etiqueta			04 C	0	\$ 228,005,279
	Filtros de valor			05 C	0	\$ 1,078,014,086
	Buscar			06 C	0	\$ 294,755,142
				07 C	0	\$ 403,019,176
				08 C	0	\$ 1,113,050,620
				09 C	0	\$ 10,381,244,947
				10 C	0	\$ 459,340,934
				11 C	0	\$ 1,064,795,336
				12 C	0	\$ 433,338,391
				13 F	0	\$ 383,826,144
				14 J	0	\$ 2,343,173,313
				15 E	0	\$ 2,810,190,101
				16 N	0	\$ 734,523,480
				17 N	0	\$ 463,703,947
				18 N	0	\$ 314,256,463
				19 N	0	\$ 1,799,004,287

- 31 Subsecretaría de Egresos/ Coordinación General de Tecnologías de Información y de Comunicaciones

## Análisis por Función


Al acceder a la opción **Función** del menú de navegación, se despliega una tabla en Excel que muestra el PPEF 2022 de las empresas productivas del Estado y entidades de control directo por sector administrativo.

Para desplegar el detalle del sector presupuestario por finalidad, se deberá dar clic sobre la  de la celda que contiene la denominación del ramo o sector.

	A	B	C	D	E	F	G	H	I	J	K	L	M	N
1	Analíticos Presupuestarios													
2	PPEF 2022													
3														
4														
5														
6														
7	PROYECTO DE PRESUPUESTO DE EGRESOS DE LA FEDERACIÓN 2022													
8	ANÁLISIS POR FUNCIÓN (EMPRESAS PRODUCTIVAS DEL ESTADO Y ENTIDADES DE CONTROL DIRECTO)													
9	(PESOS)													
10														
11	Función													
12	SECTOR	F	EMPRESA/ENTIDAD	FN	SF	AI	MOD	PP	TG	FF	PARTIDA	EF	CC	Total
13	50 Instituto Mexicano del Seguro Social													
14	51 Instituto de Seguridad y Servicios Sociales de los Trabajadores del Estado													
15	52 Petróleos Mexicanos													
16	53 Comisión Federal de Electricidad													
17	Total general													
18														


Para desplegar el detalle de alguna finalidad por función, se deberá dar clic sobre la  de la celda que contiene la denominación de la finalidad.

8	ANÁLISIS POR FUNCIÓN (EMPRESAS PRODUCTIVAS DEL ESTADO Y ENTIDADES DE CONTROL DIRECTO)													
9	(PESOS)													
10														
11	Función													
12	SECTOR	F	EMPRESA/ENTIDAD	FN	SF	AI	MOD	PP	TG	FF	PARTIDA	EF	CC	Total
13	50 Instituto Mexicano del Seguro Social													
14	51 Instituto de Seguridad y Servicios Sociales de los Trabajadores del Estado													
15	52 Petróleos Mexicanos													
16	1 Gobierno													
17	3 Desarrollo Económico													
18	53 Comisión Federal de Electricidad													
19	Total general													

Para desplegar el detalle de alguna función por entidad, se deberá dar clic sobre la  de la celda que contiene la denominación de la función.

8	ANÁLISIS POR FUNCIÓN (EMPRESAS PRODUCTIVAS DEL ESTADO Y ENTIDADES DE CONTROL DIRECTO)													
9	(PESOS)													
10														
11	Función													
12	SECTOR	EMPI	F	FN	SF	AI	MOD	PP	TG	FF	PARTIDA	EF	CC	Total
13	50 Instituto Mexicano del Seguro Social													
14	51 Instituto de Seguridad y Servicios Sociales de los Trabajadores del Estado													
15	52 Petróleos Mexicanos													
16	TYT Pemex Consolidado													
17	1 Gobierno													
18	3 Desarrollo Económico													
19	3 Combustibles y Energía													
20	53 Comisión Federal de Electricidad													
21	Total general													



Finalmente, para desplegar el detalle por los demás componentes de la clave presupuestaria se deberá dar clic sobre la  de la celda que contiene la denominación de la entidad.

8	ANÁLISIS POR FUNCIÓN (EMPRESAS PRODUCTIVAS DEL ESTADO Y ENTIDADES DE CONTROL DIRECTO)													
9	(PESOS)													
10														
11	Función													
12	SECTOR	EMPI	F	FN	SF	AI	MOD	PP	TG	FF	PARTIDA	EF	CC	Total
13	50 Instituto Mexicano del Seguro Social													\$901,687,110,152
14	51 Instituto de Seguridad y Servicios Sociales de los Trabajadores del Estado													\$373,525,286,432
15	52 Petróleos Mexicanos													
16	TYT Pemex Consolidado													
17	1 Gobierno													\$895,258,170
18	3 Desarrollo Económico													
19	3 Combustibles y Energía													
20														
21														
22														
23														

Adicionalmente, con la aplicación es posible realizar la *filtración por alguno(s) de los elementos que componen las categorías de la tabla*, para lo cual se deben seguir los pasos siguientes:

- Dar clic con el mouse sobre la punta de flecha que se encuentra en el extremo derecho de la celda que contiene el encabezado de la categoría que se quiere filtrar.


[illegible]

- Quitar la palomita del (los) elemento(s) que se desea(n) dejar de considerar en el filtrado mediante un clic con el mouse sobre la casilla que la contiene.
- Dar clic con el mouse en el botón Aceptar.


## Análisis por Actividad Institucional

Al acceder a la opción **Actividad Institucional** del menú de navegación, se despliega una tabla en Excel que muestra el PPEF 2022 de las empresas productivas del Estado y entidades de control directo por sector.


	A	B	C	D	E	F	G	H	I	J	K	L	M	N
1	Analíticos Presupuestarios													
2	PPEF 2022													
3														
4														
5														
6														
7	PROYECTO DE PRESUPUESTO DE EGRESOS DE LA FEDERACIÓN 2022													
8	ANÁLISIS POR ACTIVIDAD INSTITUCIONAL (EMPRESAS PRODUCTIVAS DEL ESTADO Y ENTIDADES DE CONTROL DIRECTO)													
9	(PESOS)													
10														
11	Actividad Institucional													
12	SECTOR	AI	EMPRESA/ENTIDAD	F	FN	SF	MOD	PP	TG	FF	PARTIDA	EF	CC	Total
13	50 Instituto Mexicano del Seguro Social													
14	51 Instituto de Seguridad y Servicios Sociales de los Trabajadores del Estado													
15	52 Petróleos Mexicanos													
16	53 Comisión Federal de Electricidad													
17	Total general													

Para desplegar el detalle de algún sector por actividad institucional, se deberá dar clic sobre la  de la celda que contiene la denominación del sector.

7	PROYECTO DE PRESUPUESTO DE EGRESOS DE LA FEDERACIÓN 2022													
8	ANÁLISIS POR ACTIVIDAD INSTITUCIONAL (EMPRESAS PRODUCTIVAS DEL ESTADO Y ENTIDADES DE CONTROL DIRECTO)													
9	(PESOS)													
10														
11	Actividad Institucional													
12	SECTOR	AI	EMPRESA/ENTIDAD	F	FN	SF	MOD	PP	TG	FF	PARTIDA	EF	CC	Total
13	50 Instituto Mexicano del Seguro Social													
14	001 Función pública y buen gobierno													
15	002 Servicios de apoyo administrativo													
16	003 Eficacia en la atención médica preventiva													
17	004 Oportunidad en la atención curativa, quirúrgica, hospitalaria y de rehabilitación													
18	005 Servicios de incorporación y recaudación													
19	007 Oportunidad en el pago de las prestaciones económicas													
20	008 Prestaciones sociales eficientes													
21	009 Oportunidad en la prestación del servicio de guardería													
22	024 Investigación en salud pertinente y de excelencia académica													

Para desplegar el detalle de alguna actividad institucional por empresa o entidad, se deberá dar clic sobre la  de la celda que contiene la denominación de la actividad institucional.

8	ANÁLISIS POR ACTIVIDAD INSTITUCIONAL (EMPRESAS PRODUCTIVAS DEL ESTADO Y ENTIDADES DE CONTROL DIRECTO)													
9	(PESOS)													
10														
11	Actividad Institucional													
12	SECTOR	AI	EMPRESA/ENTIDAD	F	FN	SF	MOD	PP	TG	FF	PARTIDA	EF	CC	Total
13	50 Instituto Mexicano del Seguro Social													
14	51 Instituto de Seguridad y Servicios Sociales de los Trabajadores del Estado													
15	52 Petróleos Mexicanos													
16	001 Función pública y buen gobierno													
17	227 Distribución de petróleo crudo, gas, petrolíferos y petroquímicos y mantenimiento de instalaciones													
18	TYT Pemex Consolidado													
19	228 Comercialización de petróleo crudo, gas, petrolíferos y petroquímicos y mantenimiento de instalaciones													
20	229 Exploraciones para descubrir yacimientos de hidrocarburos													

Finalmente, para desplegar el detalle de alguna empresa o entidad por los demás componentes de la clave presupuestaria se deberá dar clic sobre la  de la celda que contiene la denominación de la empresa o entidad.

ANÁLISIS POR ACTIVIDAD INSTITUCIONAL (EMPRESAS PRODUCTIVAS DEL ESTADO Y ENTIDADES DE CONTROL DIRECTO)													
(PESOS)													
Actividad Institucional													
SECTOR	AI	EMPRESA/ENTIDAD	F	FN	SF	MOD	PP	TG	FF	PARTIDA	EF	CC	Total
50 Instituto Mexicano del Seguro Social													\$901,687,110,152
51 Instituto de Seguridad y Servicios Sociales de los Trabajadores del Estado													\$373,525,286,432
52 Petróleos Mexicanos													
001 Función pública y buen gobierno													\$895,258,170
227 Distribución de petróleo crudo, gas, petrolíferos y petroquímicos y mantenimiento de instalaciones													
TYT Pemex Consolidado													
			3	3	2	E		10	1	4	11301 Suel	01 Ag	0 \$8,756,062
												02 Baj	0 \$38,783,250
												03 Baj	0 \$5,917,084
												04 Cai	0 \$59,707,447

Adicionalmente, con la aplicación es posible realizar la *filtración por alguno(s) de los elementos que componen las categorías de la tabla*, para lo cual se deben seguir los pasos siguientes:


- Dar clic con el mouse sobre la punta de flecha que se encuentra en el extremo derecho de la celda que contiene el encabezado de la categoría que se quiere filtrar.


ANÁLISIS POR ACTIVIDAD INSTITUCIONAL (EMPRESAS PRODUCTIVAS DEL ESTADO Y ENTIDA													
(PESOS)													
Actividad Institucional													
SECTOR	AI	EMPRESA/ENTIDAD	F	FN	SF	MOD	PP	TG	FF	PARTIDA	EF	CC	Total
Ordenar de A a Z													
Ordenar de Z a A													
Más opciones de ordenación...													
Borrar filtro de "AI"													
Filtros de etiqueta													
Filtros de valor													
Buscar													
Seleccionar todo)													
001 Apoyo a la función pública y t													
001 Función pública y buen gobie													
002 Servicios de apoyo administ													
003 Cobertura de la atención méd													
004 Eficacia en la atención médica													
004 Cobertura de la atención méd													
004 Oportunidad en la atención c													
005 Otros Servicios de Salud													
ACEPTAR													
Cancelar													

- Quitar la palomita del (los) elemento(s) que se desea(n) dejar de considerar en el filtrado mediante un clic con el mouse sobre la casilla que la contiene.
- Dar clic con el mouse en el botón Aceptar.


### Análisis por Programa Presupuestario

Al acceder a la opción **Programa Presupuestario** del menú de navegación, se despliega una tabla en Excel que muestra el PPEF 2022 de las empresas productivas del Estado o entidades de control directo por sector.

	A	B	C	D	E	F	G	H	I	J	K	L	M	N	O	P	
1	Analíticos Presupuestarios										 <b>SHCP</b> SECRETARÍA DE HACIENDA Y CRÉDITO PÚBLICO						
2	PPEF 2022																
3																	
4																	
5																	
6																	
7																	
8	PROYECTO DE PRESUPUESTO DE EGRESOS DE LA FEDERACIÓN 2022																
9	ANÁLISIS POR PROGRAMA PRESUPUESTARIO (EMPRESAS PRODUCTIVAS DEL ESTADO Y ENTIDADES DE CONTROL DIRECTO)																
10	(PESOS)																
11	Programa																
12	SECTOR	TPP	GPP	MOD	PP	EMPRESA/ENTIDAD	F	FN	SF	AI	TG	FF	PARTIDA	EF	CC	Total	
13		50 Instituto Mexicano del Seguro Social															\$1,010,840,765,109
14		51 Instituto de Seguridad y Servicios Sociales de los Trabajadores del Estado															\$396,948,621,994
15		52 Petróleos Mexicanos															\$778,837,192,739
16		53 Comisión Federal de Electricidad															\$479,582,812,606
17	Total general																\$2,666,209,392,448
18																	

Para desplegar el detalle de algún sector por tipo o grupo de programa de las modalidades de programa presupuestario se deberá dar clic sobre la  de la celda que contiene la denominación del sector y tipo de programa.


7	PROYECTO DE PRESUPUESTO DE EGRESOS DE LA FEDERACIÓN 2022															
8	ANÁLISIS POR PROGRAMA PRESUPUESTARIO (EMPRESAS PRODUCTIVAS DEL ESTADO Y ENTIDADES DE CONTROL DIRECTO)															
9	(PESOS)															
10																
11	Programa															
12	Presupuestario															
13	SECTOR	TPP	GPP	MOD	PP	EMPRESA/ENTIDAD	F	FN	SF	AI	TG	FF	PARTIDA	EF	CC	Total
14	50 Instituto Mexicano del Seguro Social															
15	51 Instituto de Seguridad y Servicios Sociales de los Trabajadores del Estado															
16	1 Programas Federales															
17	2 Desempeño de las Funciones															
18	3 Administrativos y de Apoyo															
19	5 Obligaciones de Gobierno Federal															
20	52 Petróleos Mexicanos															
21	53 Comisión Federal de Electricidad															
22	Total general															

Para desplegar el detalle de las modalidades (identificador de programa presupuestario) por programa presupuestario, se deberá dar clic sobre la  de la celda que contiene la denominación de la modalidad.

[illegible]

Para desplegar el detalle del programa presupuestario por entidad, se deberá dar clic sobre la  de la celda que contiene la denominación del programa presupuestario.

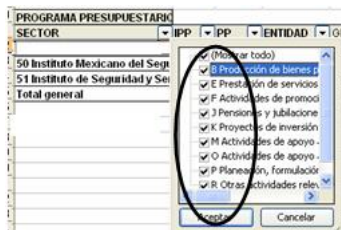
ANÁLISIS POR PROGRAMA PRESUPUESTARIO (EMPRESAS PRODUCTIVAS DEL ESTADO Y ENTIDADES DE CONTROL DIRECTO)															(PESOS)	
Programa																
Presupuestario																
SECTOR	TPP	GPP	MOD	PP	EMPRESA/ENTIDAD	F	FN	SF	AI	TG	FF	PARTIDA	EF	CC	Total	
50 Instituto Mexicano del Seguro Social																\$1,010,840,765,109
51 Instituto de Seguridad y Servicios Sociales de los Trabajadores del Estado																
1 Programas Federales																
2 Desempeño de las Funciones																
E Prestación de Servicios Públicos																
015 Investigación y Desarrollo Tecnológico en Salud																\$175,976,280
018 Suministro de Claves de Medicamentos																\$19,495,520,165
036 Equidad de Género																\$52,953,035
042 Atención a Personas con Discapacidad																\$51,790,840
043 Prevención y Control de Enfermedades																\$5,651,627,399
046 Servicios Deportivos, Culturales, Turísticos y Funerarios																\$244,456,655
047 Créditos a Corto y Mediano Plazo																\$876,762,655
048 Servicios de Estancias de Bienestar y Desarrollo Infantil																\$2,637,009,061
049 Servicios Integrales a Pensionados																\$5,023,350
044 Atención a la Salud																\$26,284,065,107
K Proyectos de Inversión																\$2,137,331,265
3 Administrativos y de Apoyo																\$60,165,328,611
5 Obligaciones de Gobierno Federal																\$279,150,777,371
52 Petróleos Mexicanos																\$778,837,192,739
53 Comisión Federal de Electricidad																\$479,582,812,606
Total general																\$2,666,209,392,448

Finalmente, para desplegar el detalle de alguna empresa o entidad por los demás componentes de la clave presupuestaria se deberá dar clic sobre la  de la celda que contiene la denominación de la empresa o entidad.

ANÁLISIS POR PROGRAMA PRESUPUESTARIO (EMPRESAS PRODUCTIVAS DEL ESTADO Y ENTIDADES DE CONTROL DIRECTO)															(PESOS)	
Programa																
Presupuestario																
SECTOR	TPP	GPP	MOD	PP	EMPRESA/ENTIDAD	F	FN	SF	AI	TG	FF	PARTIDA	EF	CC	Total	
50 Instituto Mexicano del Seguro Social																\$1,010,840,765,109
51 Instituto de Seguridad y Servicios Sociales de los Trabajadores del Estado																
1 Programas Federales																
2 Desempeño de las Funciones																
E Prestación de Servicios Públicos																
015 Investigación y Desarrollo Tecnológico en Salud																
GYN Instituto de Seguridad y Servicios Sociales de los Trabajadores del Estado																
3																\$175,976,280
01																\$19,495,520,165
024																\$52,953,035
1																\$51,790,840
018 Suministro de Claves de Medicamentos																\$5,651,627,399
036 Equidad de Género																\$244,456,655
042 Atención a Personas con Discapacidad																\$876,762,655
043 Prevención y Control de Enfermedades																\$2,637,009,061
046 Servicios Deportivos, Culturales, Turísticos y Funerarios																\$5,023,350

Adicionalmente, con la aplicación es posible realizar la *filtración por alguno(s) de los elementos que componen las categorías de la tabla*, para lo cual se deben seguir los pasos siguientes:

- Dar clic con el mouse sobre la punta de flecha que se encuentra en el extremo derecho de la celda que contiene el encabezado de la categoría que se quiere filtrar.




- Quitar la palomita del (los) elemento(s) que se desea(n) dejar de considerar en el filtrado mediante un clic con el mouse sobre la casilla que la contiene.

- Dar clic con el mouse en el botón Aceptar.


### Análisis por Objeto del Gasto

Al acceder a la opción **Objeto del Gasto** del menú de navegación, se despliega una tabla en Excel que muestra el PPEF 2022 de las empresas productivas del Estado y entidades de control directo por sector.

	A	B	C	D	E	F	G	H	I
1									
2									
3									
4									
5									
6									
7									
8									
9									
10									
11									
12									
13									
14									
15									
16									
17									
18									
19									
20									
21									
22									
23									
24									
25									
26									
27									
28									
29									
30									
31									
32									
33									
34									
35									
36									
37									
38									
39									
40									
41									
42									
43									
44									
45									
46									
47									
48									
49									
50									
51									
52									
53									
54									
55									
56									
57									
58									
59									
60									
61									
62									
63									
64									
65									
66									
67									
68									
69									
70									
71									
72									
73									
74									
75									
76									
77									
78									
79									
80									
81									
82									
83									
84									
85									
86									
87									
88									
89									
90									
91									
92									
93									
94									
95									
96									
97									
98									
99									
100									

Para desplegar el detalle de algún sector por objeto del gasto, se deberá dar clic sobre la  de la celda que contiene la denominación del sector, desplegándose la empresa o entidad.

8										
9										
10										
11										
12										
13										
14										
15										
16										
17										
18										
19										
20										
21										
22										
23										
24										
25										
26										
27										
28										
29										
30										
31										
32										
33										
34										
35										
36										
37										
38										
39										
40										
41										
42										
43										
44										
45										
46										
47										
48										
49										
50										
51										
52										
53										
54										
55										
56										
57										
58										
59										
60										
61										
62										
63										
64										
65										
66										
67										
68										
69										
70										
71										
72										
73										
74										
75										
76										
77										
78										
79										
80										
81										
82										
83										
84										
85										
86										
87										
88										
89										
90										
91										
92										
93										
94										
95										
96										
97										
98										
99										
100										

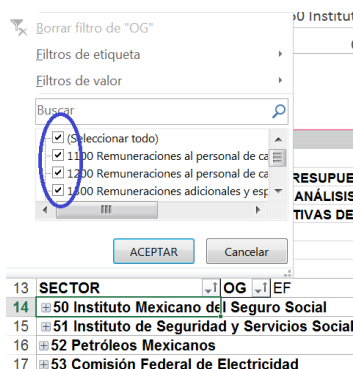
Para desplegar el detalle del por objeto del gasto por sector (empresa o entidad), se deberá dar clic sobre la  de la celda que contiene la denominación de la empresa o entidad y enseguida sobre, el Capítulo de gasto.



8	<b>ANÁLISIS POR OBJETO DEL GASTO</b>									
9	<b>(EMPRESAS PRODUCTIVAS DEL ESTADO Y ENTIDADES DE CONTROL DIRECTO)</b>									
10	<b>(PESOS)</b>									
11										
12	<b>Objeto del Gasto</b>									
13	<b>SECTOR</b>	<b>EMPRESA/ENTIDAD</b>	<b>CAP</b>	<b>CONC</b>	<b>PG</b>	<b>PE</b>	<b>EF</b>	<b>CC</b>	<b>Total</b>	
14	50 Instituto Mexicano del Seguro Social									
15	GYR Instituto Mexicano del Seguro Social									
16	1000 Servicios personales									
17	2000 Mater 2100 Mater 211 M 21101 Materiales y útiles de									
18	212 M 21201 01 Aguascalientes									
19	02 Baja Calif 0									
20	03 Baja Calif 0									

Adicionalmente, con la aplicación es posible realizar la *filtración por alguno(s) de los elementos que componen las categorías de la tabla*, para lo cual se deben seguir los pasos siguientes:


- Dar clic con el mouse sobre la punta de flecha que se encuentra en el extremo derecho de la celda que contiene el encabezado de la categoría que se quiere filtrar.




- Quitar la palomita del (los) elemento(s) que se desea(n) dejar de considerar mediante un clic con el mouse sobre la casilla que la contiene.
- Dar clic con el mouse en el botón Aceptar

## Analítico de Claves


Al acceder a la opción de Analíticos de claves del menú de navegación, se despliega en una hoja de Excel todas las claves presupuestarias que componen el PPEF 2022 de las empresas productivas del Estado y entidades de control directo con sus respectivas asignaciones.

	A	B	C	D	E	F	G	H	I	J	K	L	M	N
1	Analíticos Presupuestarios													
2	PPEF 2022										SECRETARÍA DE HACIENDA Y CRÉDITO PÚBLICO			
3														
4														
5														
6														
7	PROYECTO DE PRESUPUESTO DE EGRESOS DE LA FEDERACIÓN 2022													
8	ANÁLITICO DE CLAVES (EMPRESAS PRODUCTIVAS DEL ESTADO Y ENTIDADES DE CONTROL DIRECTO)													
9	(PESOS)													
10														
11	AC01(EFE)													
12	SECTOR	EMPRESA/ENTIDAD	F	FN	SF	AI	MOD	PP	PARTIDA	TG	FF	EF	CC	Total
13		50												\$1,010,840,765,109
14		51												\$396,948,621,994
15		52												\$778,837,192,739
16		53												\$479,582,812,606
17	Total general													\$2,666,209,392,448


	A	B	C	D	E	F	G	H	I	J	K	L	M	N
1	Analíticos Presupuestarios													
2	PPEF 2022													
3														
4														
5														
6														
7	PROYECTO DE PRESUPUESTO DE EGRESOS DE LA FEDERACIÓN 2022													
8	ANÁLITICO DE CLAVES (EMPRESAS PRODUCTIVAS DEL ESTADO Y ENTIDADES DE CONTROL DIRECTO)													
9	(PESOS)													
10														
11	AC01(EFE)													
12	SECTOR	EMPRESA/ENT	F	FN	SF	AI	MO	PP	PARTIDA	TG	FF	EF	CC	Total
13	50	GYR												\$1,010,840,765.10
14	51	GYN												\$396,948,621.99
15	52	TYV												\$778,837,192.73
16	53	TYV	1	3	4	1	0		11301					\$21,311.47
17									13201					\$3,680.03
18									13202					\$3,557.71
19									15401	1	4	9	0	\$33,807.80
20									15402	1	4	9	0	\$600.94
21									21101	1	4	9	0	\$33.24
22									31801	1	4	9	0	\$41.34
23									31902	1	4	9	0	\$13.32
24									33602	1	4	9	0	\$3.98
25									37201	1	4	9	0	\$15.53
26									37501	1	4	9	0	\$50.90
27									26102	1	4	9	0	\$23.11
28									27201	1	4	9	0	\$45.88
29									15101	1	4	9	0	\$6,654.18
30									15901	1	4	9	0	\$10,992.91
31			2	6	2	12	J	1	45202	4	4	1	0	\$2,035.88
32												2	0	\$2,450,381.69
33												7	0	\$480,208.44
34												8	0	\$536,636.71
35												10	0	\$2,082,637.02
36												21	0	\$1,325,433.38
37												23	0	\$165,036.50
38												27	0	\$74,358.63
39												9	0	\$3,749,017.70
40												14	0	\$4,163,675.19
41												3	0	\$297,854.96
42												18	0	\$139,253.37
43												24	0	\$279,273.88
44												25	0	\$525,654.82
45												17	0	\$1,545,227.82
46												19	0	\$3,317,331.09
47												12	0	\$658,711.54
48												20	0	\$1,639,408.48
49												31	0	\$1,554,866.35
50												6	0	\$562,656.65
51												13	0	\$868,510.68
52												15	0	\$628,626.63
53												16	0	\$1,356,055.39
54												22	0	\$227,240.75
55												4	0	\$138,663.65
56												11	0	\$2,441,677.63
57												26	0	\$2,453,891.35
58												28	0	\$1,798,615.78
59												30	0	\$5,879,686.20
60												5	0	\$1,488,589.46
61			3	3	5	13	E	561	11301					\$2,487,048.53
62									13201					\$540,504.96
63									13202					\$41,479.88





Para desplegar el detalle de alguna unidad responsable por zona económica, se deberá dar clic sobre la  de la celda que contiene la denominación de la unidad responsable (sector central, órgano desconcentrado o entidad).

Análisis de Plazas y Remuneraciones													
Tipo Sector	Ramo	Tipo Unidad	Tipo Adm	Unidad	Zona Económica	Descripción	Nivel	Plazas	Horas	Total de Percepciones	Subtotal Sueldos y Salarios	Subtotal Prestaciones	Seguridad Social
01 Sectores	02 Pres	1 Depend	0 Sector Central										
	04 Goba	1 Depend	0 Sector Central										
			0 Torcuato			A00 Instituto Nacional para el Federalismo y el Desarrollo Municipal							
						B00 Archivo General de la Nación							
						C00 Instituto Nacional de Estudios Históricos de las Revoluciones de México							
						F00 Tribunal Federal de Conciliación y Arbitraje							
						G00 Secretaría General del Consejo Nacional de Población							
						H00 Centro Nacional de Prevención de Desastres							
						I00 Centro de Investigación y Seguridad Nacional							
						J00 Instituto Nacional de Migración							
						M00 Secretaría Técnica de la Comisión Calificadora de Publicaciones y Revistas Ilustradas							
						N00 Coordinación General de la Comisión Mexicana de Ayuda a Refugiados							
						Q00 Centro de Producción de Programas Informativos y Especiales							
						V00 Comisión Nacional para Prevenir y Erradicar la Violencia Contra las Mujeres							
						W00 Secretariado Ejecutivo del Sistema Nacional de Seguridad Pública							
		2 Entidad	3 Entidad			E0K Org	1						
						E20 Tal	1						
							2						
						F70 Consejo Nacional para Prevenir la Discriminación							

Para desplegar el detalle de alguna zona económica por descripción, puesto, nivel, plazas, horas, percepciones, sueldos y salarios, prestaciones, seguridad social, medidas de protección al salario, seguro a las personas, fondo y seguros de ahorro para el retiro, condiciones de trabajo, contratos colectivos y otras remuneraciones por puesto, se deberá clic sobre la  de la celda que contiene la clave de la zona económica.

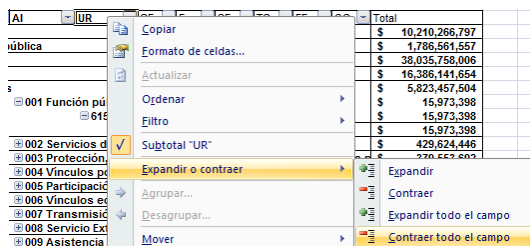
[illegible]

Asimismo, para replegar el detalle de algún ramo presupuestario, unidad responsable o zona económica, se deberá dar doble clic sobre la celda que contiene su denominación.

Para *desplegar el detalle de todos elementos que conforman alguna categoría de la tabla* (ramo presupuestario, unidad responsable y zona económica) se deberá posicionar el cursor en el encabezado de la tabla sobre la celda que contiene el título de la categoría que se quiere desplegar, dar clic con el botón derecho del mouse, ir a la opción *Expandir o contraer*, y dar clic en Expandir todo el campo.

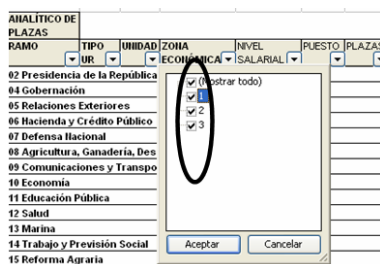
The screenshot shows the 'OG' menu with the following options: Copiar, Formato de celdas..., Actualizar, Ordenar, Filtro, Subtotal "OG", Expandir o contraer (highlighted), Agrupar..., and Desagrupar... The background shows a table with columns for descriptions, amounts, and a 'Total' column.

Asimismo, para replegar el detalle de todos elementos que conforman alguna categoría de la tabla (ramo presupuestario, unidad responsable y zona económica) se deberá posicionar el cursor en el encabezado de la tabla sobre la celda que contiene el título de la categoría que se quiere replegar, dar clic con el botón derecho del mouse, ir a la opción *Expandir o contraer*, y dar clic en *Contraer todo el campo*.

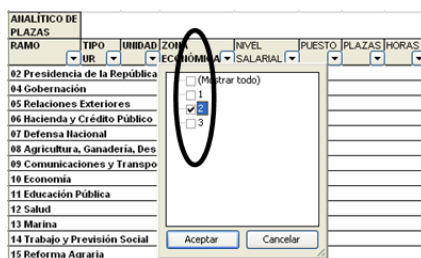


Adicionalmente, con la aplicación es posible realizar la *filtración por alguno(s) de los elementos que componen las categorías de la tabla*, para lo cual se deben seguir los pasos siguientes:

- Dar clic con el mouse sobre la punta de flecha que se encuentra en el extremo derecho de la celda que contiene el encabezado de la categoría que se quiere filtrar.



- Quitar la palomita del (los) elemento(s) que se desea(n) dejar de considerar en el filtrado mediante un clic con el mouse sobre la casilla que la contiene.



- Dar clic con el mouse en el botón Aceptar.

Para volver a considerar los elementos a los que les fue quitada la selección, se deberá realizar la misma operación habilitando nuevamente la palomita en la casilla correspondiente.




## D. CARTERA DE INVERSIÓN

En este analítico presupuestario, se muestra el detalle de los programas y proyectos de inversión que se incluyeron en el Tomo VII del PPEF 2022.

El “Monto total de inversión” se refiere al total de los recursos presupuestarios (fiscales y propios) registrado en la Cartera de Programas y Proyectos de Inversión. Por su parte, el “monto planeado 2022” se refiere al monto registrado en la Cartera para este año, mismo que puede no coincidir con la cifra reportada en la columna “Total”, ya que esta última se refiere al monto asignado en el PPEF 2022, el cual puede ser mayor o menor dependiendo del techo presupuestario asignado a la dependencia o entidad.

Al acceder a la opción Cartera de Inversión del menú de navegación, se despliega una tabla en Excel que muestra los ramos y sectores presupuestarios con programas y proyectos de inversión en el Tomo VII del PPEF 2022.


Analíticos Presupuestarios PPEF 2022												
PROYECTO DE PRESUPUESTO DE EGRESOS DE LA FEDERACIÓN 2022 CARTERA DE PROGRAMAS Y PROYECTOS DE INVERSIÓN ANÁLISIS SECTORIAL (PESOS DE 2022)												
Programas y Proyectos de Inversión	DEPENDENCIA	TIPO DE UNIDAD	RECURSO	UR	CLAVE	NOMBRE	DESCRIPCIÓN	ENT FED	TIPO	TOTAL TOTAL DE INVERSIÓN	Total	
RAMO	ENTIDAD	UNIDAD	RECURSO	UR	CLAVE	NOMBRE	DESCRIPCIÓN	ENT FED	TIPO	TOTAL TOTAL DE INVERSIÓN	Total	
05 Relaciones Exteriores											\$124,243,692	
06 Hacienda y Crédito Público											\$463,033,264	
07 Defensa Nacional											\$2,124,793,085	
08 Agricultura y Desarrollo Rural											\$0	
09 Comunicaciones y Transportes											\$35,598,575,192	
10 Economía											\$158,763,215	
11 Educación Pública											\$1,029,725,877	
12 Salud											\$634,367,842	
13 Marina											\$4,982,570,722	
15 Desarrollo Agrario, Territorial y Urbano											\$0	
16 Medio Ambiente y Recursos Naturales											\$17,628,429,176	
18 Energía											\$2,791,239,687	
21 Turismo											\$63,737,078,331	
27 Función Pública											\$0	
36 Seguridad y Protección Ciudadana											\$0	
38 Consejo Nacional de Ciencia y Tecnología											\$0	
47 Entidades no Sectorizadas											\$780,000,000	
48 Cultura											\$3,823,590,000	
50 Instituto Mexicano del Seguro Social											\$8,552,089,970	
51 Instituto de Seguridad y Servicios Sociales de los Trabajadores del Estado											\$2,402,000,000	
52 Petróleos Mexicanos											\$381,163,194,131	
53 Comisión Federal de Electricidad											\$47,573,318,327	
Total general											\$573,567,012,511	

La información de los sectores y ramos presupuestarios se encuentra agrupada en dos rubros: información de la dependencia coordinadora de sector, e información de las entidades paraestatales sectorizadas en la dependencia coordinadora. En el caso de los ramos presupuestarios que no cuentan con entidades paraestatales sectorizadas, se presenta únicamente el rubro de dependencia. Para mostrar los rubros aplicables a cada ramo, se deberá dar clic sobre la  de la celda que contiene la denominación del ramo.


Programas y Proyectos de Inversión	DEPENDENCIA	TIPO DE UNIDAD	RECURSOS	UR	CLAVE	NOMBRE	DESCRIPCIÓN	ENT FED	TIPO	MONTO TOTAL DE INVERSIÓN	MONTO PLANEADO 2012	Total
RAMO	ENTIDAD	UNIDAD	RECURSOS	UR	CLAVE	NOMBRE	DESCRIPCIÓN	ENT FED	TIPO	MONTO TOTAL DE INVERSIÓN	MONTO PLANEADO 2012	Total
02 Presidencia de la República												\$ 65,648,391
04 Gobernación												\$ 100,000,000
05 Relaciones Exteriores												\$ 91,800,000
06 Hacienda y Crédito Público												\$ 1,675,044,125
07 Defensa Nacional												\$ 1,951,478,226
08 Agricultura, Ganadería, Desarrollo Rural, Pesca y Alimentación												\$ 204,815,000

Asimismo, la información correspondiente a las dependencias se encuentra agrupada en información correspondiente al sector central, e información correspondiente a los órganos administrativos desconcentrados.

[illegible]

Adicionalmente, la información del sector central de la dependencia y de las entidades paraestatales coordinadas se encuentra agrupada en programas y proyectos con asignación de recursos en el PPEF 2022, y programas y proyectos que si bien no tienen asignación de recursos en el PPEF 2022 son susceptibles de iniciarse en 2022. Para mostrar la agrupación por programas y proyectos con y sin asignación de recursos en el PPEF 2022, se deberá dar clic sobre la  de la celda que contiene la denominación del apartado respectivo.

11	Programas y Proyectos de Inversión													
12	RAMO	DEPENDENCIA	TIPO DE ACTIVIDAD	UNIDAD	RECURSOS	UR	CLAVE	NOMBRE	DESCRIPCIÓN	ENT FED	TIPO	MONTO TOTAL DE INVERSIÓN	MONTO PLANEADO 2012	Total
13	02 Presidencia de la República													\$ 65,648,991
14	04 Gobernación													
15	0 DEPENDENCIA													
16	1 SECTOR CENTRAL													\$ -
17	2 ORGANOS ADMINISTRATIVOS DESCONCENTRADOS													\$ 100,000,000
18	1 ENTIDADES PARAESTATALES													
19	2 ENTIDADES DE CONTROL PRESUPUESTARIO INDIRECTO													
20	2 PROYECTOS SIN ASIGNACIÓN													\$ -
21	05 Relaciones Exteriores													\$ 91,800,000
22	06 Hacienda y Crédito Público													\$ 1,675,044,125

Para conocer el detalle por unidad responsable a partir de esta agrupación de programas y proyectos con y sin asignación de recursos en el PPEF 2022, se debe dar clic sobre la  de la celda que contiene la denominación de dicho apartado. Cabe señalar que los programas y proyectos de inversión se despliegan de acuerdo a la unidad responsable con la que fueron registrados en la Cartera, aun cuando los recursos provengan de otras unidades responsables.

[illegible]

Finalmente, para conocer el detalle por unidad responsable de las claves, nombres, descripción, entidad federativa, tipo de programa o proyecto, monto total de inversión registrado en Cartera, monto planeado 2022 y monto total asignado en el PPEF 2022 de los programas y proyectos de inversión, se deberá



dar clic sobre la  de la celda que contiene la denominación de la unidad responsable.

Programas y Proyectos de Inversión												
RAMO	DEPEND.	TIPO DE	RECURSO	UBI	CLAVE	NOMBRE	DESCRIPCION	ENT.FIN.	TIPO	MONTTO TOTAL DE INVERSIÓN	MONTTO PLANEO 2011	Total
SECTOR	CIUDAD	UNIDAD										
04	GOBERNACIÓN											65,365,548
04	GOBERNACIÓN											63,383,835
04	GOBERNACIÓN											886,716,000
04	GOBERNACIÓN											23,932,875
04	GOBERNACIÓN											6,600,047
04	GOBERNACIÓN											23,932,875
04	GOBERNACIÓN											6,600,047
04	GOBERNACIÓN											23,932,875
04	GOBERNACIÓN											6,600,047
04	GOBERNACIÓN											23,932,875
04	GOBERNACIÓN											6,600,047
04	GOBERNACIÓN											23,932,875
04	GOBERNACIÓN											6,600,047
04	GOBERNACIÓN											23,932,875
04	GOBERNACIÓN											6,600,047
04	GOBERNACIÓN											23,932,875
04	GOBERNACIÓN											6,600,047
04	GOBERNACIÓN											23,932,875
04	GOBERNACIÓN											6,600,047
04	GOBERNACIÓN											23,932,875
04	GOBERNACIÓN											6,600,047
04	GOBERNACIÓN											23,932,875
04	GOBERNACIÓN											6,600,047
04	GOBERNACIÓN											23,932,875
04	GOBERNACIÓN											6,600,047
04	GOBERNACIÓN											23,932,875
04	GOBERNACIÓN											6,600,047
04	GOBERNACIÓN											23,932,875
04	GOBERNACIÓN											6,600,047
04	GOBERNACIÓN											23,932,875
04	GOBERNACIÓN											6,600,047
04	GOBERNACIÓN											23,932,875
04	GOBERNACIÓN											6,600,047
04	GOBERNACIÓN											23,932,875
04	GOBERNACIÓN											6,600,047
04	GOBERNACIÓN											23,932,875
04	GOBERNACIÓN											6,600,047
04	GOBERNACIÓN											23,932,875
04	GOBERNACIÓN											6,600,047
04	GOBERNACIÓN											23,932,875
04	GOBERNACIÓN											6,600,047
04	GOBERNACIÓN											23,932,875
04	GOBERNACIÓN											6,600,047
04	GOBERNACIÓN											23,932,875
04	GOBERNACIÓN											6,600,047
04	GOBERNACIÓN											23,932,875
04	GOBERNACIÓN											6,600,047
04	GOBERNACIÓN											23,932,875
04	GOBERNACIÓN											6,600,047
04	GOBERNACIÓN											23,932,875
04	GOBERNACIÓN											6,600,047
04	GOBERNACIÓN											23,932,875
04	GOBERNACIÓN											6,600,047
04	GOBERNACIÓN											23,932,875
04	GOBERNACIÓN											6,600,047
04	GOBERNACIÓN											23,932,875
04	GOBERNACIÓN											6,600,047
04	GOBERNACIÓN											23,932,875
04	GOBERNACIÓN											6,600,047
04	GOBERNACIÓN											23,932,875
04	GOBERNACIÓN											6,600,047
04	GOBERNACIÓN											23,932,875
04	GOBERNACIÓN											6,600,047
04	GOBERNACIÓN											23,932,875
04	GOBERNACIÓN											6,600,047
04	GOBERNACIÓN											23,932,875
04	GOBERNACIÓN											6,600,047
04	GOBERNACIÓN											23,932,875
04	GOBERNACIÓN											6,600,047
04	GOBERNACIÓN											23,932,875
04	GOBERNACIÓN											6,600,047
04	GOBERNACIÓN											23,932,875
04	GOBERNACIÓN											6,600,047
04	GOBERNACIÓN											23,932,875
04	GOBERNACIÓN											6,600,047
04	GOBERNACIÓN											23,932,875
04	GOBERNACIÓN											6,600,047
04	GOBERNACIÓN											23,932,875
04	GOBERNACIÓN											6,600,047
04	GOBERNACIÓN											23,932,875
04	GOBERNACIÓN											6,600,047
04	GOBERNACIÓN											23,932,875
04	GOBERNACIÓN											6,600,047
04	GOBERNACIÓN											23,932,875
04	GOBERNACIÓN											6,600,047
04	GOBERNACIÓN											23,932,875
04	GOBERNACIÓN											6,600,047
04	GOBERNACIÓN											23,932,875
04	GOBERNACIÓN											6,600,047
04	GOBERNACIÓN											23,932,875
04	GOBERNACIÓN											6,600,047
04	GOBERNACIÓN											23,932,875
04	GOBERNACIÓN											6,600,047
04	GOBERNACIÓN											23,932,875
04	GOBERNACIÓN											6,600,047
04	GOBERNACIÓN											23,932,875
04	GOBERNACIÓN											6,600,047
04	GOBERNACIÓN											23,932,875
04	GOBERNACIÓN											6,600,047
04	GOBERNACIÓN											23,932,875
04	GOBERNACIÓN											6,600,047
04	GOBERNACIÓN											23,932,875
04	GOBERNACIÓN											6,600,047
04	GOBERNACIÓN											23,932,875
04	GOBERNACIÓN											6,600,047
04	GOBERNACIÓN											23,932,875
04	GOBERNACIÓN											6,600,047
04	GOBERNACIÓN											23,932,875
04	GOBERNACIÓN											6,600,047
04	GOBERNACIÓN											23,932,875
04	GOBERNACIÓN											6,600,047
04	GOBERNACIÓN											23,932,875
04	GOBERNACIÓN											6,600,047
04	GOBERNACIÓN											23,932,875
04	GOBERNACIÓN											6,600,047
04	GOBERNACIÓN											23,932,875
04	GOBERNACIÓN											6,600,047
04	GOBERNACIÓN											23,932,875
04	GOBERNACIÓN											6,600,047
04	GOBERNACIÓN											23,932,875
04	GOBERNACIÓN											6,600,047
04	GOBERNACIÓN											23,932,875
04	GOBERNACIÓN											6,600,047
04	GOBERNACIÓN											23,932,875
04	GOBERNACIÓN											6,600,047
04	GOBERNACIÓN											23,932,875
04	GOBERNACIÓN											6,600,047
04	GOBERNACIÓN											23,932,875
04	GOBERNACIÓN											6,600,047
04	GOBERNACIÓN											23,932,875
04	GOBERNACIÓN											6,600,047
04	GOBERNACIÓN											23,932,875
04	GOBERNACIÓN											6,600,047
04	GOBERNACIÓN											23,932,875
04	GOBERNACIÓN											6,600,047
04	GOBERNACIÓN											23,932,875
04	GOBERNACIÓN											6,600,047
04	GOBERNACIÓN											23,932,875
04	GOBERNACIÓN											6,600,047
04	GOBERNACIÓN											23,932,875
04	GOBERNACIÓN											6,600,047
04	GOBERNACIÓN											23,932,875
04	GOBERNACIÓN											6,600,047
04	GOBERNACIÓN											23,932,875
04	GOBERNACIÓN											6,600,047
04	GOBERNACIÓN											23,932,875
04	GOBERNACIÓN											6,600,047
04	GOBERNACIÓN											23,932,875
04	GOBERNACIÓN											6,600,047
04	GOBERNACIÓN											23,932,875
04	GOBERNACIÓN											6,600,047
04	GOBERNACIÓN											23,932,875
04	GOBERNACIÓN											6,600,047
04	GOBERNACIÓN											23,932,875
04	GOBERNACIÓN											6,600,047
04	GOBERNACIÓN											23,932,875
04	GOBERNACIÓN											6,600,047
04	GOBERNACIÓN											23,932,875
04	GOBERNACIÓN											6,600,047
04	GOBERNACIÓN											23,932,875
04	GOBERNACIÓN											6,600,047
04	GOBERNACIÓN											23,932,875
04	GOBERNACIÓN											6,600,047
04	GOBERNACIÓN											

Asimismo, para replegar el detalle de alguna de las agrupaciones de información anteriores, se deberá dar doble clic sobre la celda que contiene su denominación.

Para desplegar el detalle de todos elementos que conforman alguna categoría de la tabla (ramo o sector presupuestario, dependencia o entidad, tipo de unidad, recursos, y unidad responsable) se deberá posicionar el cursor en el encabezado de la tabla sobre la celda que contiene el título de la categoría que se quiere desplegar, dar clic con el botón derecho del mouse, ir a la opción Expandir o contraer, y dar clic en Expandir todo el campo.

[illegible]

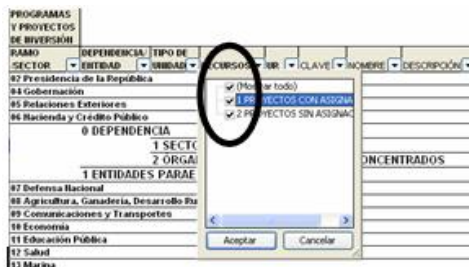
Para replegar el detalle de todos elementos que conforman alguna categoría de la tabla (ramo o sector presupuestario, dependencia o entidad, tipo de unidad, recursos, y unidad responsable) se deberá posicionar el cursor en el encabezado de la tabla sobre la celda que contiene el título de la categoría que se quiere replegar, dar clic con el botón derecho del mouse, ir a la opción *Expandir* o *contraer*, y dar clic en *Contraer todo el campo*.

AI	UR		Total
		Copiar	\$ 10,210,266,797
		Formato de celdas...	\$ 1,786,561,557
		Actualizar	\$ 38,035,758,006
		Ordenar	\$ 16,386,141,654
		Filtro	\$ 5,823,457,604
			\$ 15,973,398
			\$ 15,973,398
		Subtotal "UR"	\$ 429,624,446
		Expandir o contraer	\$ 390,624,446
		Expandir	
		Contraer	
		Expandir todo el campo	
		Contraer todo el campo	

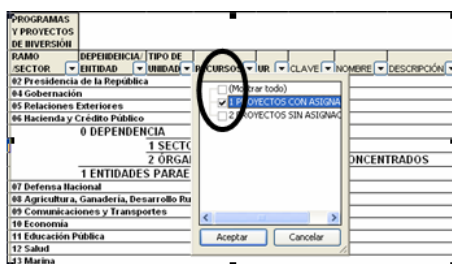
Adicionalmente, con la aplicación es posible realizar la *filtración por alguno(s) de los elementos que componen las categorías de la tabla*, para lo cual se deben seguir los pasos siguientes:



- Dar clic con el mouse sobre la punta de flecha que se encuentra en el extremo derecho de la celda que contiene el encabezado de la categoría que se quiere filtrar.



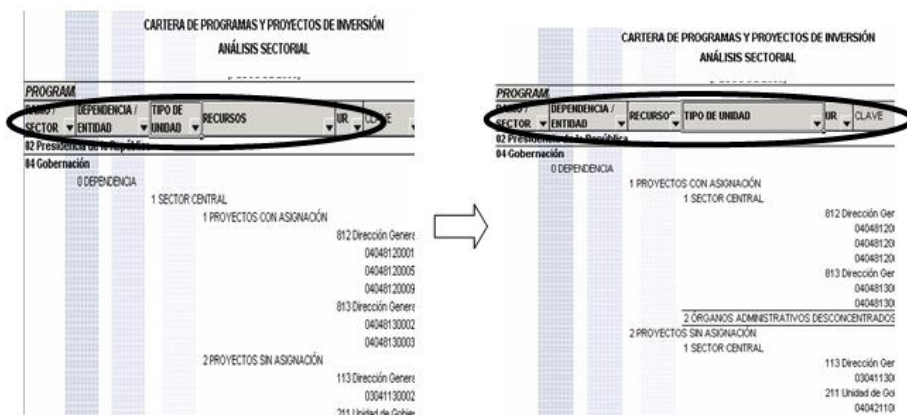
- Quitar la palomita del (los) elemento(s) que se desea(n) dejar de considerar en el filtrado mediante un clic con el mouse sobre la casilla que la contiene.



- Dar clic con el mouse en el botón Aceptar.

Para volver a considerar los elementos a los que les fue quitada la selección, se deberá realizar la misma operación habilitando nuevamente la palomita en la casilla correspondiente.

Si se desea *modificar el ordenamiento de las categorías de la tabla*, se deberá posicionar el cursor sobre la celda que contiene el encabezado de la categoría que se quiere mover de lugar, dar clic sin soltar el botón del mouse, y arrastrar hasta la columna de la posición deseada.





## E. CATÁLOGOS

En la opción de Catálogos, se desplegará en la aplicación los nombres de los componentes de la clave presupuestaria (ramo, unidad responsable, finalidad, función, subfunción, actividad institucional, programa presupuestario, objeto del gasto, tipo de gasto, fuente de financiamiento y entidad federativa), mismos que constituyen cada uno de los catálogos presupuestarios. Al dar clic sobre estos catálogos se desplegará en una hoja de Excel el catálogo seleccionado (se presentan como ejemplos el catálogo de Ramos y el de Actividad Institucional).

### Catálogos

Ramos
Unidad Responsable
Finalidad
Función
Subfunción
Actividad Institucional
Programa Presupuestario
Partida
Tipo de Gasto
Fuente de Financiamiento
Entidad Federativa

### Catalogo de Ramos

A		B	C	D
1		Analíticos Presupuestarios		
2		PPEF 2022		
3				
4				
5				
6				
7				
8		PROYECTO DE PRESUPUESTO DE EGRESOS DE LA FEDERACIÓN 2022		
9		CATÁLOGO DE RAMOS		
10	RAMO	DESCRIPCIÓN		
11		1 Poder Legislativo		
12		2 Oficina de la Presidencia de la República		
13		3 Poder Judicial		
14		4 Gobernación		
15		5 Relaciones Exteriores		
16		6 Hacienda y Crédito Público		
17		7 Defensa Nacional		
18		8 Agricultura y Desarrollo Rural		
19		9 Comunicaciones y Transportes		
20		10 Economía		
21		11 Educación Pública		
22		12 Salud		
23		13 Marina		
24		14 Trabajo y Previsión Social		
25		15 Desarrollo Agrario, Territorial y Urbano		
26		16 Medio Ambiente y Recursos Naturales		
27		18 Energía		
28		19 Aportaciones a Seguridad Social		
29		20 Bienestar		
30		21 Turismo		
31		22 Instituto Nacional Electoral		
32		23 Provisiones Salariales y Económicas		
33		24 Deuda Pública		
34		25 Provisiones y Aportaciones para los Sistemas de Educación Básica, Normal, Tecnológica y de Adultos		
35		27 Función Pública		
36		28 Participaciones a Entidades Federativas y Municipios		
37		29 Erogaciones para las Operaciones y Programas de Saneamiento Financiero		
38		30 Adeudos de Ejercicios Fiscales Anteriores		
39		31 Tribunales Agrarios		
40		32 Tribunal Federal de Justicia Administrativa		
41		33 Aportaciones Federales para Entidades Federativas y Municipios		
42		34 Erogaciones para los Programas de Apoyo a Ahorradores y Deudores de la Banca		
43		35 Comisión Nacional de los Derechos Humanos		
44		36 Seguridad y Protección Ciudadana		
45		37 Consejería Jurídica del Ejecutivo Federal		
46		38 Consejo Nacional de Ciencia y Tecnología		
47		40 Información Nacional Estadística y Geográfica		
48		41 Comisión Federal de Competencia Económica		
49		43 Instituto Federal de Telecomunicaciones		
50		44 Instituto Nacional de Transparencia, Acceso a la Información y Protección de Datos Personales		
51		45 Comisión Reguladora de Energía		
52		46 Comisión Nacional de Hidrocarburos		
53		47 Entidades no Sectorizadas		
54		48 Cultura		
55		49 Fiscalía General de la República		
56		50 Instituto Mexicano del Seguro Social		
57		51 Instituto de Seguridad y Servicios Sociales de los Trabajadores del Estado		
58		52 Petróleos Mexicanos		
59		53 Comisión Federal de Electricidad		



**Catálogo de Actividades Institucionales**

	A	B	C	D	E	F
1						
2						
3						
4						
5						
6						
7						
8						
9						
10	RAMO	ACTIVIDAD INSTITUCIONAL	DESCRIPCIÓN			
11	1		3 Fiscalización de la Cuenta de la Hacienda Pública Federal			
12	1		4 Llevar a cabo el proceso Legislativo			
13	2		1 Función pública y buen gobierno			
14	2		2 Servicios de apoyo administrativo			
15	2		3 Integración y coordinación de las instituciones de seguridad nacional			
16	2		4 Asesoría, coordinación, difusión y apoyo de las actividades del Presidente de la República			
17	3		3 Impartir justicia en el ámbito de su competencia			
18	3		4 Resolver impugnaciones en procesos electorales			
19	4		1 Función pública y buen gobierno			
20	4		2 Servicios de apoyo administrativo			
21	4		3 Inteligencia para la seguridad nacional			
22	4		4 Acervo documental de la nación			
23	4		5 Servicios de edición y artes gráficas para el Gobierno Federal			
24	4		6 Política interior y las relaciones del Ejecutivo Federal con el Congreso de la Unión, Entidades Federativas y Asociaciones Políticas y Sociales			
25	4		7 Desarrollo político y cívico social del país			
26	4		8 Derechos humanos y prevención de la discriminación			
27	4		9 Comunicación social del Gobierno Federal			
28	4		10 Atención a refugiados			
29	4		11 Servicio de migración y política migratoria			
30	4		12 Planeación demográfica			
31	4		13 Sistema de identificación personal			
32	4		14 Relación del Estado con las asociaciones religiosas			
33	4		15 Sistema Nacional de Protección Civil			
34	4		16 Justicia laboral para los trabajadores al servicio del Estado			
35	4		17 Apoyo jurídico a la Secretaría de Gobernación			
36	4		18 Coordinación del Sistema Nacional de Seguridad Pública			
37	4		19 Gendarmería			
38	4		20 Administración de justicia para menores			
39	4		21 Sistema penitenciario que garantice la ejecución de las resoluciones jurídicas y contribuya a la readaptación social			
40	4		22 Prevención del delito con perspectiva nacional			
41	4		23 Fortalecimiento de las instituciones de seguridad pública que garanticen la seguridad de la población			
42	4		24 Fortalecer las acciones en favor de la atención, defensa y protección de niñas, niños y adolescentes			
43	4		25 Coordinar acciones de búsqueda de personas desaparecidas y no localizadas			
44	5		1 Función pública y buen gobierno			
45	5		2 Servicios de apoyo administrativo			
46	5		3 Protección, asistencia y servicios eficientes y suficientes para los mexicanos en el exterior o que viajan al exterior			
47	5		4 Vínculos políticos con el exterior que benefician los intereses nacionales			
48	5		5 Participación activa en los foros multilaterales que logra decisiones que favorecen los intereses nacionales			
49	5		6 Concertación, coordinación y fomento de la cooperación internacional para el desarrollo y promoción económica y cultural de México			
50	5		8 Servicio Exterior Mexicano capacitado y actualizado			
51	5		9 Asistencia jurídica para la defensa eficiente de México y de sus nacionales			
52	5		10 Delimitación y supervisión eficiente de la integridad territorial de México			
53	6		1 Función pública y buen gobierno			
54	6		2 Servicios de apoyo administrativo			
55	6		3 Política de ingresos equitativa y promotora de la competitividad			