

SHCP

SECRETARÍA DE HACIENDA
Y CRÉDITO PÚBLICO



PROYECTO DE PRESUPUESTO DE EGRESOS DE LA FEDERACIÓN 2023

ANALÍTICOS PRESUPUESTARIOS

Guía de Uso

Septiembre 2022

C O N T E N I D O

INTRODUCCIÓN.....	5
ASPECTOS GENERALES PARA LA UTILIZACIÓN DE LOS ANALÍTICOS PRESUPUESTARIOS	5
A. INFORMACIÓN PRESUPUESTARIA POR RAMOS.....	9
Análisis por Unidad Responsable.....	9
Análisis por Función.....	13
Análisis por Actividad Institucional.....	17
Análisis por Programa Presupuestario	21
Análisis por Objeto del Gasto.....	25
Analítico de Claves.....	28
B. INFORMACION PRESUPUESTARIA POR EMPRESAS PRODUCTIVAS DEL ESTADO Y ENTIDADES DE CONTROL DIRECTO	29
Análisis por Unidad Responsable.....	29
Análisis por Función.....	31
Análisis por Actividad Institucional.....	33
Análisis por Programa Presupuestario.....	35
Análisis por Objeto del Gasto.....	37
Analítico de Claves.....	39
C. ANALÍTICO DE PLAZAS Y REMUNERACIONES.....	40
D. CARTERA DE INVERSIÓN.....	43
E. CATÁLOGOS.....	47

ANALÍTICOS PRESUPUESTARIOS DEL PROYECTO DE PRESUPUESTO DE EGRESOS DE LA FEDERACIÓN 2023

Guía de Uso

INTRODUCCIÓN

En complemento a los reportes que integran los Tomos del Proyecto de Presupuesto de Egresos de la Federación (PPEF) 2023 que se encuentran disponibles en la página electrónica de la Secretaría de Hacienda y Crédito Público (SHCP) www.hacienda.gob.mx y con la finalidad de facilitar una mejor explotación de la información que compone el PPEF 2023, se presenta la aplicación informática “Analíticos Presupuestarios”, que contiene diversas consultas que permiten agrupar y filtrar esta información.

La presente guía tiene como propósito describir y mostrar las funcionalidades e información con que cuenta esta aplicación. Para este propósito, a continuación, se presenta un apartado que contiene los aspectos generales a considerar para la utilización de la aplicación; adicionalmente, más adelante se presenta de forma específica cada una de las funcionalidades con que cuenta la aplicación.

ASPECTOS GENERALES PARA LA UTILIZACIÓN DE LOS ANALÍTICOS PRESUPUESTARIOS


Los Analíticos Presupuestarios están contruidos con tablas dinámicas en Excel, las cuales proporcionan un modo de resumir y analizar fácilmente grandes volúmenes de datos. Se llaman tablas dinámicas porque permiten cambiar su disposición reordenando o cambiando de posición los encabezados de fila y columna, rápida y fácilmente, también se puede agrupar la información y visualizar los niveles que el usuario considere necesarios.

Para consultar la información de los Analíticos Presupuestarios PPEF 2023 bastará con dar doble clic en las celdas formateadas con ‘**negritas**’ para abrir el siguiente nivel. Sigamos el ejemplo para consultar el Análisis por Programa Presupuestario para Ramos:

De la columna “RAMO” nos posicionamos en el Ramo del cual queremos el detalle de la información, en este caso nos posicionaremos en el RAMO 02 Oficina de la Presidencia de la República:




Programa	TPP	GP	MD	PP	UB	P	PR	SE	AI	ED	EF	RE	PARTEA	EC	Total
Presupuestario															\$35,463,062,062
RAMO															\$815,500,200
01 Poder Legislativo															\$78,969,627,693
02 Oficina de la Presidencia de la República															\$7,823,088,018
03 Poder Judicial															\$8,158,373,886
04 Gobernación															\$25,202,088,870
05 Relaciones Exteriores															\$33,931,638,272
06 Hacienda y Crédito Público															
07 Defensa Nacional															

Al dar doble clic sobre la  que aparece a la izquierda del ramo, aparecerá el siguiente Nivel titulado “Tipo de Programa Presupuestario” (TPP):


ANÁLISIS POR PROGRAMA PRESUPUESTARIO (RAMOS)															
(PESOS)															
Programa															
Presupuestario															
RAMO	TPP	GPP	MOD	PP	UR	F	FN	SF	AI	TG	FF	PE	PARTIDA	CC	Total
01 Poder Legislativo															\$16,461,067.06
02 Oficina de la Presidencia de la República															\$875,520.23
03 Poder Judicial															\$79,969,627.64
04 Gobernación															\$7,821,084.01


Al dar clic en la  del campo, “1 Programas Federales”, se despliega el detalle del siguiente nivel “Grupo Programa Presupuestario” (GPP):

8	ANÁLISIS POR PROGRAMA PRESUPUESTARIO (RAMOS)																														
9	(PESOS)																														
10																															
11	Programa																														
12	Presupuestario																														
13	RAMO	-	TPP	=	GPP	=	MOD	=	PP	=	URL	=	F	=	FN	=	SF	=	AI	=	TG	=	FF	=	PE	=	PARTIDA	=	CC	=	Total
14	01 Poder Legislativo																\$16,461,067,067														
15	02 Oficina de la Presidencia de la República																														
16	1 Programas Federales																														
17	2 Desempeño de las Funciones																\$831,433,810														
18	3 Administrativos y de Apoyo																\$44,086,420														
19	03 Poder Judicial																\$79,969,627,641														

Para desplegar el siguiente nivel de detalle de la información damos clic sobre la  del campo, “2 Desempeño de las Funciones” y nos muestra el siguiente nivel Identificador programa Presupuestario (MOD):

8	ANÁLISIS POR PROGRAMA PRESUPUESTARIO (RAMOS)																
9	(PESOS)																
10																	
11	Programa																
12	Presupuestario																
13	RAMO	TPP	GPP	MOD	PP	UR	F	FN	SF	AI	TG	FF	PE	PARTIDA	CC	Total	
14	01 Poder Legislativo																\$16,461,067,067
15	02 Oficina de la Presidencia de la República																
16	1 Programas Federales																
17	2 Desempeño de las Funciones																
18	P Planeación, seguimiento y evaluación de políticas públicas																\$831,433,810
19	3 Administrativos y de Apoyo																\$44,086,420
20	03 Poder Judicial																\$79,969,627,641

En este caso hay Identificadores de Programa Presupuestario; para desplegar el detalle podemos dar clic en la  del Identificador deseado, en este ejemplo elegiremos **P** Planeación, seguimiento y evaluación de políticas públicas.

Este Identificador contiene dos Programas Presupuestarios (PP) y para conocer el detalle daremos clic sobre la  del Programa Presupuestario (PP) deseado, en este caso “001 Coordinación y apoyo de...”.






ANÁLISIS POR PROGRAMA PRESUPUESTARIO (RAMOS)														(PESOS)	
Programa															
Presupuestario															
RAMO	TPP	GPP	MOD	PP	UR	F	FN	SF	AI	TG	FF	PE	PARTIDA	CC	Total
01 Poder Legislativo															\$16,461,967,067
02 Oficina de la Presidencia de la República															
1 Programas Federales															
2 Desempeño de las Funciones															
P Planeación, seguimiento y evaluación de políticas públicas															
001 Coordinación y apoyo de las acciones a cargo del Consejo de Seguridad Nacional															\$147,171
002 Asesoría, coordinación, difusión y apoyo técnico de las actividades del Presidente de la República															\$787,722,728
003 Atención y seguimiento a las solicitudes y demandas de la ciudadanía															\$41,451,982
005 Apoyo a las actividades de Asistencia y Logística de la Oficina de la Presidencia de la República															\$2,111,529


Como resultado tenemos la información del siguiente nivel Unidad Responsable (UR):

ANÁLISIS POR PROGRAMA PRESUPUESTARIO (RAMOS)														(PESOS)	
Programa															
Presupuestario															
RAMO	TPP	GPP	MOD	PP	UR	F	FN	SF	AI	TG	FF	PE	PARTIDA	CC	Total
01 Poder Legislativo															\$16,461,967,067
02 Oficina de la Presidencia de la República															
1 Programas Federales															
2 Desempeño de las Funciones															
P Planeación, seguimiento y evaluación de políticas públicas															
001 Coordinación y apoyo de las acciones a cargo del Consejo de Seguridad Nacional															\$147,171
002 Asesoría, coordinación, difusión y apoyo técnico de las actividades del Presidente de la República															\$787,722,728
003 Atención y seguimiento a las solicitudes y demandas de la ciudadanía															\$41,451,982


Para visualizar el detalle de esta UR damos doble clic sobre la  del campo deseado y obtenemos lo siguiente:

ANÁLISIS POR PROGRAMA PRESUPUESTARIO (RAMOS)														(PESOS)	
Programa															
Presupuestario															
RAMO	TPP	GPP	MOD	PP	UR	F	FN	SF	AI	TG	FF	PE	PARTIDA	CC	Total
01 Poder Legislativo															\$16,461,967,067
02 Oficina de la Presidencia de la República															
1 Programas Federales															
2 Desempeño de las Funciones															
P Planeación, seguimiento y evaluación de políticas públicas															
001 Coordinación y apoyo de las acciones a cargo del Consejo de Seguridad Nacional															
133 Secretaría Técnica del Consejo de Seguridad Nacional															\$147,171
002 Asesoría, coordinación, difusión y apoyo técnico de las actividades del Presidente de la República															\$787,722,728
003 Atención y seguimiento a las solicitudes y demandas de la ciudadanía															\$41,451,982

Al llegar a este nivel de detalle, podemos observar que los registros ya no están remarcados con “Negritas”, lo cual nos indica que es el último nivel y de aquí ya no podemos descender más en este nivel la información (F, FN, SF, AI, TG, FF, PARTIDA, EF y Cartera de Inversión se encuentra de forma horizontal).

En este nivel aún es posible dar clic sobre el signo de , pero aquí la información se contraerá hacia la izquierda.

ANÁLISIS POR PROGRAMA PRESUPUESTARIO (RAMOS)														(PESOS)	
Programa															
Presupuestario															
RAMO	TPP	GPP	MOD	PP	UR	F	FN	SF	AI	TG	FF	PE	PARTIDA	CC	Total
01 Poder Legislativo															\$16,461,967,067
02 Oficina de la Presidencia de la República															
1 Programas Federales															
2 Desempeño de las Funciones															
P Planeación, seguimiento y evaluación de políticas públicas															
001 Coordinación y apoyo de las acciones a cargo del Consejo de Seguridad Nacional															
133 Secretaría Técnica del Consejo de Seguridad Nacional															\$147,171
002 Asesoría, coordinación, difusión y apoyo técnico de las actividades del Presidente de la República															\$787,722,728

Para ocultar la información y contraer nuevamente los registros sólo tenemos que dar clic sobre el signo de  del registro que queremos ocultar, y repetir esta acción sucesivamente hasta volver a 'cerrar' los niveles que se consultaron.

Al acceder a la aplicación, se desplegará una pantalla en la cual se mostrarán los menús de acceso a la información presupuestaria de Ramos y de Empresas Productivas del Estado y de Entidades de Control Directo, el Analítico de Plazas y Remuneraciones, la Cartera de Inversión, así como a los Catálogos.



La información contenida en cada uno de estos apartados, así como la forma de operación de las funcionalidades que contienen se describen a continuación.





A. INFORMACIÓN PRESUPUESTARIA DE RAMOS

En este apartado se incluye la información presupuestaria referente a los poderes y entes autónomos, ramos administrativos, generales y los ramos 32 “Tribunal Federal de Justicia Administrativa” y 40 “Información Nacional Estadística y Geográfica”.

Análisis por Unidad Responsable


Al acceder a la opción **por Unidad Responsable** del menú de navegación, se despliega una tabla en Excel que muestra el PPEF 2023 de los Ramos Presupuestarios.

	A	B	C	D	E	F
1	Analíticos Presupuestarios					
2	PPEF 2023					SECRETARÍA DE HACIENDA Y CRÉDITO PÚBLICO
3						
4						
5						
6						
7	PROYECTO DE PRESUPUESTO DE EGRESOS DE LA FEDERACIÓN 2023					
8	ANÁLISIS POR UNIDAD RESPONSABLE (RAMOS)					
9	(PESOS)					
10						
11	Unidad Responsable					
12	RAMO	UR	PARTIDA	EF	CC	Total
13	01 Poder Legislativo					\$16,461,067,067
14	02 Oficina de la Presidencia de la República					\$875,520,230
15	03 Poder Judicial					\$79,369,627,641
16	04 Gobernación					\$7,821,084,014
17	05 Relaciones Exteriores					\$9,534,373,846
18	06 Hacienda y Crédito Público					\$25,202,085,876
19	07 Defensa Nacional					\$111,311,638,277
20	08 Agricultura y Desarrollo Rural					\$70,527,333,647
21	09 Infraestructura, Comunicaciones y Transportes					\$77,411,447,232
22	10 Economía					\$3,778,113,707
23	11 Educación Pública					\$402,276,748,788
24	12 Salud					\$209,616,460,086
25	13 Marina					\$41,878,142,593
26	14 Trabajo y Previsión Social					\$27,118,736,621
27	15 Desarrollo Agrario, Territorial y Urbano					\$15,264,743,748
28	16 Medio Ambiente y Recursos Naturales					\$75,627,265,287
29	18 Energía					\$49,401,949,404
30	19 Aportaciones a Seguridad Social					\$1,236,422,206,888
31	20 Bienestar					\$408,290,210,746
32	21 Turismo					\$145,565,032,661
33	22 Instituto Nacional Electoral					\$24,696,868,749
34	23 Provisiones Salariales y Económicas					\$161,324,744,980
35	24 Deuda Pública					\$840,943,348,930
36	25 Previsiones y Aportaciones para los Sistemas de Educación Básica, Normal, Tecnológica					\$72,782,670,302
37	27 Función Pública					\$1,533,457,177
38	28 Participaciones a Entidades Federativas y Municipios					\$1,220,271,052,133
39	30 Adendos de Ejercicios Fiscales Anteriores					\$42,033,100,000
40	31 Tribunales Agrarios					\$897,825,576
41	32 Tribunal Federal de Justicia Administrativa					\$3,153,190,149
42	33 Aportaciones Federales para Entidades Federativas y Municipios					\$924,331,682,390
43	34 Erogaciones para los Programas de Apoyo a Ahorradores y Deudores de la Banca					\$54,216,500,900
44	35 Comisión Nacional de los Derechos Humanos					\$1,798,324,772
45	36 Seguridad y Protección Ciudadana					\$99,028,568,587
46	37 Consejería Jurídica del Ejecutivo Federal					\$154,970,460
47	38 Consejo Nacional de Ciencia y Tecnología					\$31,655,085,408
48	40 Información Nacional Estadística y Geográfica					\$9,875,408,830
49	41 Comisión Federal de Competencia Económica					\$689,384,335
50	43 Instituto Federal de Telecomunicaciones					\$1,680,000,000
51	44 Instituto Nacional de Transparencia, Acceso a la Información y Protección de Datos Personales					\$1,065,876,355
52	45 Comisión Reguladora de Energía					\$269,291,646
53	46 Comisión Nacional de Hidrocarburos					\$233,949,815
54	47 Entidades no Sectorizadas					\$16,528,534,686
55	48 Cultura					\$15,925,050,769
56	49 Fiscalía General de la República					\$18,954,187,807
57	Total general					\$6,558,998,123,115


Para desplegar el detalle de algún ramo por unidad responsable, se deberá dar clic sobre la  de la celda que contiene la denominación del ramo que corresponda.



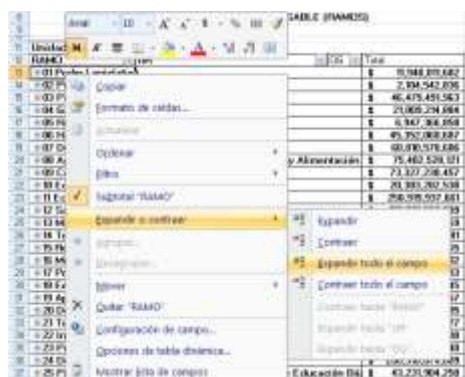
ANÁLISIS POR UNIDAD RESPONSABLE (RAMOS)						
(PESOS)						
Unidad Responsable	RAMO	UR	PARTIDA	EF	CC	Total
01 Poder Legislativo						\$15,012,582,403
			100 H. Cámara de Diputados			\$8,170,988,978
			101 Auditoría Superior de la Federación			\$2,528,211,079
			200 H. Cámara de Senadores			\$4,313,382,346
02 Oficina de la Presidencia de la República						\$833,863,400

Para desplegar el detalle de alguna unidad responsable por partida de gasto, se deberá dar doble clic sobre la  de la celda que contiene la denominación de la unidad responsable.

PROYECTO DE PRESUPUESTO DE EGRESOS DE LA FEDERACIÓN 2022						
ANÁLISIS POR UNIDAD RESPONSABLE (RAMOS)						
(PESOS)						
Unidad Responsable	RAMO	UR	PARTIDA	EF	CC	Total
01 Poder Legislativo						\$15,012,582,403
			100 H. Cámara de Diputados			\$8,170,988,978
			11101 Dietas (Ramos /	09 Ciudad de Mé	0	\$632,268,000
			11301 Sueldos base	09 Ciudad de Mé	0	\$539,439,351
			12101 Honorarios	09 Ciudad de Mé	0	\$1,044,167,560
			13101 Prima quinquen	09 Ciudad de Mé	0	\$7,839,952

Asimismo, para replegar el detalle de algún ramo o de alguna unidad responsable, se deberá dar clic sobre el signo de  de la celda que contiene su denominación.

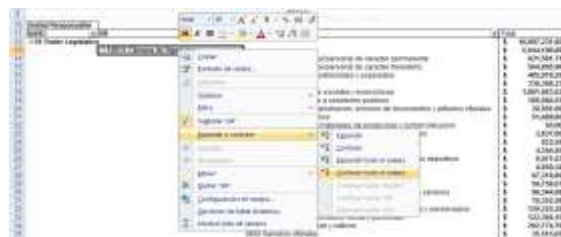
Para desplegar el detalle de todos los ramos por unidad responsable se deberá posicionar el cursor en el encabezado de la tabla sobre la celda que contiene el título RAMO, dar clic con el botón derecho del mouse, ir a la opción Expandir o contraer, y dar clic en Expandir todo el campo.



Para desplegar el detalle de todas las unidades responsables por objeto del gasto se deberá posicionar el cursor en el encabezado de la tabla sobre la celda que contiene el título UR, dar clic con el botón derecho del mouse, ir a la opción Expandir o contraer, y dar clic en Expandir todo el campo.



Asimismo, para replegar el detalle de todas de las categorías desplegadas se deberá realizar la misma operación, pero dando clic en la opción Contraer todo el campo.

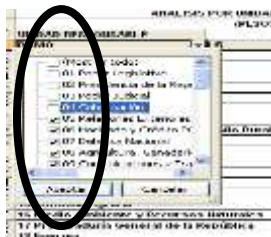


Adicionalmente, con la aplicación es posible realizar la *filtración de la información por alguno(s) de los elementos que componen las categorías de la tabla* (ramo, unidad responsable y objeto del gasto), para lo cual se deben seguir los pasos siguientes:

- Dar clic con el mouse sobre la punta de flecha que se encuentra en el extremo derecho de la celda que contiene el encabezado de la categoría que se quiere filtrar.



- Quitar la palomita del (los) elemento(s) que se desea(n) dejar de considerar en el filtrado mediante un clic con el mouse sobre la casilla que la contiene.



- Dar clic con el mouse en el botón Aceptar.




Para volver a considerar los elementos a los que les fue quitada la selección, se deberá realizar la misma operación habilitando nuevamente la palomita en la casilla correspondiente.

Si se desea *modificar el ordenamiento de las categorías de la tabla*, se deberá posicionar el cursor sobre la celda que contiene el encabezado de la categoría que se quiere mover de lugar, dar clic sin soltar el botón del mouse, y arrastrar hasta la columna de la posición deseada.


ANÁLISIS POR UNIDAD RESPONSABLE (RAMOS)			
(PESOS)			
Unidad Responsable	RAMO	UR	OG Total
	01 Poder Legislativo		\$ 10,987,231,607
	02 Presidencia de la República		\$ 1,986,602,547
	03 Poder Judicial		\$ 45,833,776,139
	04 Gobernación		\$ 23,537,497,098
	05 Relaciones Exteriores		\$ 6,106,439,260
	06 Hacienda y Crédito Público		\$ 44,612,433,514
	07 Defensa Nacional		\$ 55,610,989,782
	08 Agricultura, Ganadería, Desarrollo Rural, Pesca y Alimentación		\$ 61,612,029,583
	09 Comunicaciones y Transportes		\$ 70,440,415,497
	10 Economía		\$ 17,978,649,909

[Análisis por Función](#)


Al acceder a la opción **Función** del menú de navegación, se despliega una tabla en Excel que muestra el PPEF 2023 de los Ramos Presupuestarios.





Para desplegar el detalle de algún ramo por finalidad, se deberá dar clic sobre la




de la celda que contiene la denominación del ramo o sector.



Para desplegar el detalle de la finalidad por función, se deberá dar clic sobre la  de la celda que contiene la denominación de la finalidad.





Para desplegar el detalle de alguna función por unidad responsable, se deberá dar




clic sobre la de la celda que contiene la denominación de la función.



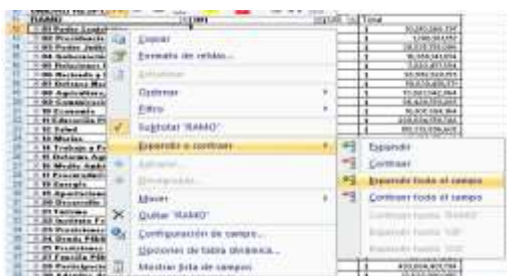


Finalmente, para desplegar el *detalle de alguna unidad responsable por los demás componentes de la clave presupuestaria* (subfunción, actividad institucional, tipo de gasto, fuente de financiamiento, partida de gasto, entidad federativa y cartera de inversión) se deberá dar clic sobre la  de la celda que contiene la denominación de la unidad responsable.

ANÁLISIS POR FUNCIÓN (RAMOS) (PESOS)												
Funcion	RAMO	F	FN	UR	SF	AI	TG	FF	PARTIDA	EF	CC	Total
01 Poder Legislativo												\$15,012,582,403
02 Oficina de la Presidencia de la República												\$833,863,400
03 Poder Judicial												\$76,723,020,424
04 Gobernación												\$6,218,678,962
05 Relaciones Exteriores												\$8,508,931,721
06 Hacienda y Crédito Público												\$21,370,912,383
1 Gobierno												\$21,049,473,155
3 Coordinación de la Política de Gobierno												\$256,435,033
A00 Instituto de Administración y Avalúos de Bienes N												\$114,731,070
3 2 1 1 39801Impu 09 0												\$173,720
27 1 1 11301Suelo 09 0												\$26,877,623
12201Remu 09 0												\$6,687,853
13101Prima 09 0												\$460,800

Asimismo, para *replegar el detalle de algún ramo presupuestario, finalidad, función o unidad responsable*, se deberá dar clic sobre el signo de  de la celda que contiene su denominación.

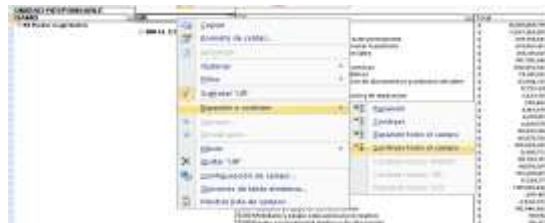
Para *desplegar el detalle de todos elementos que conforman alguna categoría de la tabla* (ramo presupuestario, finalidad, función y unidad responsable) se deberá posicionar el cursor en el encabezado de la tabla sobre la celda que contiene el título de la categoría que se quiere desplegar, dar clic con el botón derecho del mouse, ir a la opción Expandir o contraer, y dar clic en Expandir todo el campo.



Para que se muestre el detalle de alguna categoría de la tabla mediante esta opción, se requiere que la misma categoría se encuentre desplegada (por ejemplo, para que se muestre el detalle de la función por unidad responsable, se requiere que en la tabla se encuentre desplegada la función).



Asimismo, para replegar el detalle de todas las categorías desplegadas se deberá realizar la misma operación, pero dando clic en la opción Contraer todo el campo.

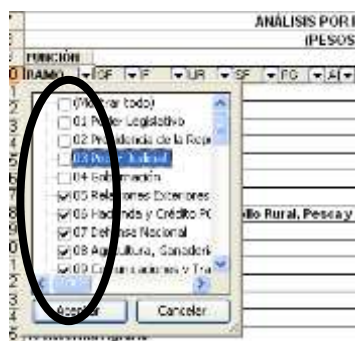


Adicionalmente, con la aplicación es posible realizar la *filtración por alguno(s) de los elementos que componen las categorías de la tabla*, para lo cual se deben seguir los pasos siguientes:

- Dar clic con el mouse sobre la punta de flecha que se encuentra en el extremo derecho de la celda que contiene el encabezado de la categoría que se quiere filtrar.



- Quitar la palomita del (los) elemento(s) que se desea(n) dejar de considerar en el filtrado mediante un clic con el mouse sobre la casilla que la contiene.



- Dar clic con el mouse en el botón Aceptar.

Para volver a considerar los elementos a los que les fue quitada la selección, se deberá realizar la misma operación habilitando nuevamente la palomita en la casilla correspondiente.

Si se desea *modificar el ordenamiento de las categorías de la tabla*, se deberá posicionar el cursor sobre la celda que contiene el encabezado de la categoría que se





quiere mover de lugar, dar clic sin soltar el botón del mouse, y arrastrar hasta la columna de la posición deseada.


Ingresos										Egresos									
RAMO	SUBRAMO	ACTIVIDAD	PRODUCTO	UNIDAD	CANTIDAD	VALOR	CÓDIGO	DESCRIPCIÓN	UNIDAD	CANTIDAD	VALOR	CÓDIGO	DESCRIPCIÓN						
01	01	01	01	01	01	01	01	01	01	01	01	01	01						
02	02	02	02	02	02	02	02	02	02	02	02	02	02						
03	03	03	03	03	03	03	03	03	03	03	03	03	03						
04	04	04	04	04	04	04	04	04	04	04	04	04	04						
05	05	05	05	05	05	05	05	05	05	05	05	05	05						
06	06	06	06	06	06	06	06	06	06	06	06	06	06						
07	07	07	07	07	07	07	07	07	07	07	07	07	07						
08	08	08	08	08	08	08	08	08	08	08	08	08	08						
09	09	09	09	09	09	09	09	09	09	09	09	09	09						
10	10	10	10	10	10	10	10	10	10	10	10	10	10						
11	11	11	11	11	11	11	11	11	11	11	11	11	11						
12	12	12	12	12	12	12	12	12	12	12	12	12	12						
13	13	13	13	13	13	13	13	13	13	13	13	13	13						
14	14	14	14	14	14	14	14	14	14	14	14	14	14						
15	15	15	15	15	15	15	15	15	15	15	15	15	15						
16	16	16	16	16	16	16	16	16	16	16	16	16	16						
17	17	17	17	17	17	17	17	17	17	17	17	17	17						
18	18	18	18	18	18	18	18	18	18	18	18	18	18						
19	19	19	19	19	19	19	19	19	19	19	19	19	19						
20	20	20	20	20	20	20	20	20	20	20	20	20	20						
21	21	21	21	21	21	21	21	21	21	21	21	21	21						
22	22	22	22	22	22	22	22	22	22	22	22	22	22						
23	23	23	23	23	23	23	23	23	23	23	23	23	23						
24	24	24	24	24	24	24	24	24	24	24	24	24	24						
25	25	25	25	25	25	25	25	25	25	25	25	25	25						
26	26	26	26	26	26	26	26	26	26	26	26	26	26						
27	27	27	27	27	27	27	27	27	27	27	27	27	27						
28	28	28	28	28	28	28	28	28	28	28	28	28	28						
29	29	29	29	29	29	29	29	29	29	29	29	29	29						
30	30	30	30	30	30	30	30	30	30	30	30	30	30						
31	31	31	31	31	31	31	31	31	31	31	31	31	31						
32	32	32	32	32	32	32	32	32	32	32	32	32	32						
33	33	33	33	33	33	33	33	33	33	33	33	33	33						
34	34	34	34	34	34	34	34	34	34	34	34	34	34						
35	35	35	35	35	35	35	35	35	35	35	35	35	35						
36	36	36	36	36	36	36	36	36	36	36	36	36	36						
37	37	37	37	37	37	37	37	37	37	37	37	37	37						
38	38	38	38	38	38	38	38	38	38	38	38	38	38						
39	39	39	39	39	39	39	39	39	39	39	39	39	39						
40	40	40	40	40	40	40	40	40	40	40	40	40	40						
41	41	41	41	41	41	41	41	41	41	41	41	41	41						
42	42	42	42	42	42	42	42	42	42	42	42	42	42						
43	43	43	43	43	43	43	43	43	43	43	43	43	43						
44	44	44	44	44	44	44	44	44	44	44	44	44	44						
45	45	45	45	45	45	45	45	45	45	45	45	45	45						
46	46	46	46	46	46	46	46	46	46	46	46	46	46						
47	47	47	47	47	47	47	47	47	47	47	47	47	47						
48	48	48	48	48	48	48	48	48	48	48	48	48	48						
49	49	49	49	49	49	49	49	49	49	49	49	49	49						
50	50	50	50	50	50	50	50	50	50	50	50	50	50						
51	51	51	51	51	51	51	51	51	51	51	51	51	51						
52	52	52	52	52	52	52	52	52	52	52	52	52	52						
53	53	53	53	53	53	53	53	53	53	53	53	53	53						
54	54	54	54	54	54	54	54	54	54	54	54	54	54						
55	55	55	55	55	55	55	55	55	55	55	55	55	55						
56	56	56	56	56	56	56	56	56	56	56	56	56	56						
57	57	57	57	57	57	57	57	57	57	57	57	57	57						
58	58	58	58	58	58	58	58	58	58	58	58	58	58						
59	59	59	59	59	59	59	59	59	59	59	59	59	59						
60	60	60	60	60	60	60	60	60	60	60	60	60	60						
61	61	61	61	61	61	61	61	61	61	61	61	61	61						
62	62	62	62	62	62	62	62	62	62	62	62	62	62						
63	63	63	63	63	63	63	63	63	63	63	63	63	63						
64	64	64	64	64	64	64	64	64	64	64	64	64	64						
65	65	65	65	65	65	65	65	65	65	65	65	65	65						
66	66	66	66	66	66	66	66	66	66	66	66	66	66						
67	67	67	67	67	67	67	67	67	67	67	67	67	67						
68	68	68	68	68	68	68	68	68	68	68	68	68	68						
69	69	69	69	69	69	69	69	69	69	69	69	69	69						
70	70	70	70	70	70	70	70	70	70	70	70	70	70						
71	71	71	71	71	71	71	71	71	71	71	71	71	71						
72	72	72	72	72	72	72	72	72	72	72	72	72	72						
73	73	73	73	73	73	73	73	73	73	73	73	73	73						
74	74	74	74	74	74	74	74	74	74	74	74	74	74						
75	75	75	75	75	75	75	75	75	75	75	75	75	75						
76	76	76	76	76	76	76	76	76	76	76	76	76	76						
77	77	77	77	77	77	77	77	77	77	77	77	77	77						
78	78	78	78	78	78	78	78	78	78	78	78	78	78						
79	79	79	79	79	79	79	79	79	79	79	79	79	79						
80	80	80	80	80	80	80	80	80	80	80	80	80	80						
81	81	81	81	81	81	81	81	81	81	81	81	81	81						
82	82	82	82	82	82	82	82	82	82	82	82	82	82						
83	83	83	83	83	83	83	83	83	83	83	83	83	83						
84	84	84	84	84	84	84	84	84	84	84	84	84	84						
85	85	85	85	85	85	85	85	85	85	85	85	85	85						
86	86	86	86	86	86	86	86	86	86	86	86	86	86						
87	87	87	87	87	87	87	87	87	87	87	87	87	87						
88	88	88	88	88	88	88	88	88	88	88	88	88	88						
89	89	89	89	89	89	89	89	89	89	89	89	89	89						
90	90	90	90	90	90	90	90	90	90	90	90	90	90						
91	91	91	91	91	91	91	91	91	91	91	91	91	91						
92	92	92	92	92	92	92	92	92	92	92	92	92	92						
93	93	93	93	93	93	93	93	93	93	93	93	93	93						
94	94	94	94	94	94	94	94	94	94	94	94	94	94						
95	95	95	95	95	95	95	95	95	95	95	95	95	95						
96	96	96	96	96	96	96	96	96	96	96	96	96	96						
97	97	97	97	97	97	97	97	97	97	97	97	97	97						
98	98	98	98	98	98	98	98	98	98	98	98	98	98						
99	99	99	99	99	99	99	99	99	99	99	99	99	99						
100	100	100	100	100	100	100	100	100	100	100	100	100	100						

[Análisis por Actividad Institucional](#)


Al acceder a la opción **Actividad Institucional** del menú de navegación, se despliega una tabla en Excel que muestra el PPEF 2023 del Gobierno Federal por Ramo.




	A	B	C	D	E	F	G	H	I	J	K	L
1	Analíticos Presupuestarios											
2	PPEF 2023											
3												
4												
5												
6												
7	PROYECTO DE PRESUPUESTO DE EGRESOS DE LA FEDERACIÓN 2023											
8	ANÁLISIS POR ACTIVIDAD INSTITUCIONAL (RAMOS)											
9	(PESOS)											
10												
11	Actividad Institucional											
12	RAMO	AI	UI	F	FF	SF	TC	FF	PART	EF	C	Total
13	01 Poder Legislativo											\$16,461,067,067
14	02 Oficina de la Presidencia de la República											\$875,520,230
15	03 Poder Judicial											\$79,969,627,641
16	04 Gobernación											\$7,821,084,014
17	05 Relaciones Exteriores											\$9,534,373,846
18	06 Hacienda y Crédito Público											\$25,202,085,876
19	07 Defensa Nacional											\$111,911,638,277
20	08 Agricultura y Desarrollo Rural											\$70,527,933,647
21	09 Infraestructura, Comunicaciones y Transportes											\$77,411,447,232
22	10 Economía											\$3,778,113,707
23	11 Educación Pública											\$402,276,748,788
24	12 Salud											\$209,616,460,086
25	13 Marina											\$41,878,142,593
26	14 Trabajo y Previsión Social											\$27,118,736,621
27	15 Desarrollo Agrario, Territorial y Urbano											\$15,264,743,748
28	16 Medio Ambiente y Recursos Naturales											\$75,627,265,287
29	18 Energía											\$43,401,943,404
30	19 Aportaciones a Seguridad Social											\$1,236,422,206,888
31	20 Bienestar											\$408,290,210,746
32	21 Turismo											\$145,565,092,661
33	22 Instituto Nacional Electoral											\$24,696,868,749
34	23 Provisiones Salariales y Económicas											\$161,324,744,980
35	24 Deuda Pública											\$840,343,348,930
36	25 Provisiones y Aportaciones para los Sistemas de Educación Básica, Normal, Tecnológica											\$72,782,670,302
37	27 Función Pública											\$1,533,457,177
38	28 Participaciones a Entidades Federativas y Municipios											\$1,220,271,052,133
39	30 Adeudos de Ejercicios Fiscales Anteriores											\$42,033,100,000
40	31 Tribunales Agrarios											\$897,825,576
41	32 Tribunal Federal de Justicia Administrativa											\$3,153,190,149
42	33 Aportaciones Federales para Entidades Federativas y Municipios											\$924,331,682,390
43	34 Erogaciones para los Programas de Apoyo a Ahorradores y Deudores de la Banca											\$54,216,500,900
44	35 Comisión Nacional de los Derechos Humanos											\$1,798,324,772
45	36 Seguridad y Protección Ciudadana											\$99,028,568,587
46	37 Consejería Jurídica del Ejecutivo Federal											\$154,370,460
47	38 Consejo Nacional de Ciencia y Tecnología											\$31,655,085,408
48	40 Información Nacional Estadística y Geográfica											\$9,875,408,830
49	41 Comisión Federal de Competencia Económica											\$689,984,335
50	43 Instituto Federal de Telecomunicaciones											\$1,680,000,000
51	44 Instituto Nacional de Transparencia, Acceso a la Información y Protección de Datos Personales											\$1,065,876,355
52	45 Comisión Reguladora de Energía											\$269,291,646
53	46 Comisión Nacional de Hidrocarburos											\$233,949,815
54	47 Entidades no Sectorizadas											\$16,528,534,686
55	48 Cultura											\$15,925,050,769
56	49 Fiscalía General de la República											\$18,954,187,807
57	Total general											\$6,558,998,123,115
58												

Para desplegar el detalle de algún ramo presupuestario por actividad institucional, se deberá dar clic sobre la  de la celda que contiene la denominación del ramo.


8	ANÁLISIS POR ACTIVIDAD INSTITUCIONAL (RAMOS)											
9	(PESOS)											
10												
11	Actividad Institucional											
12	RAMO	AI	UI	F	FN	SF	TG	FF	PARTI	EF	CC	Total
13	01 Poder Legislativo											\$15,012,582,403
14	02 Oficina de la Presidencia de la República											\$833,863,400
15												\$252,093
16												\$42,403,044
17												\$1,316,656
18												\$789,891,607
19	03 Poder Judicial											\$76,723,020,424
20	04 Gobernación											\$6,218,678,962

Para desplegar el detalle de alguna actividad institucional por unidad responsable, se deberá dar clic sobre la  de la celda que contiene la denominación de la actividad institucional.

PROYECTO DE PRESUPUESTO DE EGRESOS DE LA FEDERACIÓN 2022												
ANÁLISIS POR ACTIVIDAD INSTITUCIONAL (RAMOS)												
(PESOS)												
Actividad Institucional	RAMO	AI	UR	F	FN	SF	TE	FF	PARTI	EF	CC	Total
01 Poder Legislativo												\$15,012,582,403
02 Oficina de la Presidencia de la República												\$833,863,400
												\$252,093
												\$42,403,044
												\$1,316,656
												\$789,891,607
												\$95,514,742
												\$49,704,319
												\$30,101,617
												\$10,955,042

Finalmente, para desplegar el detalle de alguna unidad responsable por los demás componentes de la clave presupuestaria (finalidad, función, subfunción, tipo de gasto, fuente de financiamiento, partida de gasto, entidad federativa y cartera de inversión) se deberá dar clic sobre la  de la celda que contiene la denominación de la unidad responsable.

7	PROYECTO DE PRESUPUESTO DE EGRESOS DE LA FEDERACIÓN 2022											
8	ANÁLISIS POR ACTIVIDAD INSTITUCIONAL (RAMOS)											
9	(PESOS)											
10	Actividad Institucional											Total
11	RAMOS	AI	UR	F	FN	SF	TE	FF	PARTI	EF	CC	
12	01 Poder Legislativo											\$15,012,582,403
13	02 Oficina de la Presidencia de la República											\$833,863,400
14	001 Función pública y buen gobierno											\$252,093
15	002 Servicios de apoyo administrativo											\$42,403,044
16	003 Integración y coordinación de las instituciones de seguridad											\$1,316,656
17	004 Asesoría, coordinación, difusión y apoyo de las actividades											\$789,891,607
18	102 Secretaría Particular del Presidente											\$95,514,742
19	105 Coordinación General de Comunicación Social y Vocería de											\$49,704,319
20	107 Secretaría Técnica del Gabinete											\$30,101,617
21												
22												
23												
24												

Asimismo, para replegar el detalle de algún ramo, actividad institucional, unidad responsable, o entidad se deberá dar clic sobre el signo de  de la celda que contiene su denominación.

Para desplegar el detalle de todos elementos que conforman alguna categoría de la tabla (ramo presupuestario, actividad institucional y unidad responsable) se deberá posicionar el cursor en el encabezado de la tabla sobre la celda que contiene el título de la categoría que se quiere desplegar, dar clic con el botón derecho del mouse, ir a la opción *Expandir o contraer*, y dar clic en *Expandir todo el campo*.

00	Ordenar		\$	15,973,398
00	Filtro		\$	429,624,446
00	Subtotal "AI"		\$	379,553,692
00	Expandir o contraer		\$	3,316,952,476
00	Agrupar...		\$	1,335,484,143
00	Desagrupar...		\$	67
01	Mover		\$	13
blicc			\$	75
			\$	84
			\$	10
			\$	59
			\$	74

Para que se muestre el detalle de alguna categoría de la tabla mediante esta opción, se requiere que la misma categoría se encuentre desplegada (por ejemplo, para que se muestre el detalle de la actividad institucional por unidad responsable, se requiere que en la tabla se encuentre desplegada la actividad institucional).

Asimismo, para replegar el detalle de todos elementos que conforman alguna categoría de la tabla (ramo presupuestario, actividad institucional y unidad responsable) se deberá posicionar el cursor en el encabezado de la tabla sobre la celda que contiene el título de la categoría que se quiere replegar, dar clic con el botón derecho del mouse, ir a la opción *Expandir o contraer*, y dar clic en *Contraer* todo el campo.



Adicionalmente, con la aplicación es posible realizar la *filtración por alguno(s) de los elementos que componen las categorías de la tabla*, para lo cual se deben seguir los pasos siguientes:

- Dar clic con el mouse sobre la punta de flecha que se encuentra en el extremo derecho de la celda que contiene el encabezado de la categoría que se quiere filtrar.



- Quitar la palomita del (los) elemento(s) que se desea(n) dejar de considerar mediante un clic con el mouse sobre la casilla que la contiene.



- Dar clic con el mouse en el botón Aceptar.

Para volver a considerar los elementos a los que les fue quitada la selección, se deberá realizar la misma operación habilitando nuevamente la palomita en la casilla correspondiente.

Si se desea *modificar el ordenamiento de las categorías de la tabla*, se deberá posicionar el cursor sobre la celda que contiene el encabezado de la categoría que se quiere mover de lugar, dar clic sin soltar el botón del mouse, y arrastrar hasta la columna de la posición deseada.



7	ANÁLISIS POR ACTIVIDAD INSTITUCIONAL (RAMOS)									
8	(PESOS)									
9										
10	Actividad Institucional									
11	RAMO	AI	UR	F	FN	SF	TG	FF	OG	Tot
12	=01 Poder Legislativo									\$ 10,987,231,607
13	=02 Presidencia de la República									\$ 1,906,602,542
14	=03 Poder Judicial									\$ 45,832,776,139
15	=04 Gobernación									\$ 23,537,497,098
16	=05 Relaciones Exteriores									\$ 6,106,439,268
17	=06 Hacienda y Crédito Público									\$ 44,612,433,514
18	=07 Defensa Nacional									\$ 55,610,989,782
19	=08 Agricultura, Ganadería, Desarrollo Rural, Pesca y Alimentación									\$ 61,612,029,583
20	=09 Comunicaciones y Transportes									\$ 70,440,415,497
21	=10 Economía									\$ 17,978,649,909
22	=11 Educación Pública									\$ 243,311,232,872
23	=12 Salud									\$ 108,998,879,181

Análisis por Programa Presupuestario

Al acceder a la opción **Programa Presupuestario** del menú de navegación, se despliega una tabla en Excel que muestra el PPEF 2023 del Gobierno Federal por Ramo.



	A	B	C	D	E	F	G	H	I	J	K	L	M	N	O	P
1	Analíticos Presupuestarios															
2	PPEF 2023															
3																
4																
7	PROYECTO DE PRESUPUESTO DE EGRESOS DE LA FEDERACIÓN 2023															
8	ANÁLISIS POR PROGRAMA PRESUPUESTARIO (RAMOS)															
9	(PESOS)															
10																
11	Programa															
12	Presupuestario															
13	RAMO	TPP	GPP	MOI	PP	UR	F	FN	SF	AI	TG	FF	PE	PARTII	C	Total
14	01 Poder Legislativo															\$16,461,067,067
15	02 Oficina de la Presidencia de la República															\$875,520,230
16	03 Poder Judicial															\$73,363,627,641
17	04 Gobernación															\$7,821,084,014
18	05 Relaciones Exteriores															\$3,534,373,846
19	06 Hacienda y Crédito Público															\$25,202,085,876
20	07 Defensa Nacional															\$111,911,638,277
21	08 Agricultura y Desarrollo Rural															\$70,527,933,647
22	09 Infraestructura, Comunicaciones y Transportes															\$77,411,447,232
23	10 Economía															\$3,778,113,707
24	11 Educación Pública															\$402,216,748,788
25	12 Salud															\$203,616,460,086
26	13 Marina															\$41,878,142,593
27	14 Trabajo y Previsión Social															\$27,118,736,621
28	15 Desarrollo Agrario, Territorial y Urbano															\$15,264,743,748
29	16 Medio Ambiente y Recursos Naturales															\$75,627,265,287
30	18 Energía															\$43,401,949,404
31	19 Aportaciones a Seguridad Social															\$1,236,422,206,888
32	20 Bienestar															\$408,230,210,746
33	21 Turismo															\$145,565,092,661
34	22 Instituto Nacional Electoral															\$24,636,868,743
35	23 Provisiones Salariales y Económicas															\$161,324,744,980
36	24 Deuda Pública															\$840,343,348,330
37	25 Provisiones y Aportaciones para los Sistemas de Educación Básica, Normal, Tecnológica y de Adultos															\$72,782,670,302
38	27 Función Pública															\$1,533,457,177
39	28 Participaciones a Entidades Federativas y Municipios															\$1,220,271,052,133
40	30 Adornos de Ejercicios Fiscales Anteriores															\$42,033,100,000
41	31 Tribunales Agrarios															\$837,825,576
42	32 Tribunal Federal de Justicia Administrativa															\$3,153,130,143
43	33 Aportaciones Federales para Entidades Federativas y Municipios															\$924,331,682,390
44	34 Erogaciones para los Programas de Apoyo a Ahorradores y Deudores de la Banca															\$54,216,500,300
45	35 Comisión Nacional de los Derechos Humanos															\$1,798,324,772
46	36 Seguridad y Protección Ciudadana															\$39,028,568,587
47	37 Consejería Jurídica del Ejecutivo Federal															\$154,970,460
48	38 Consejo Nacional de Ciencia y Tecnología															\$31,655,085,408
49	40 Información Nacional Estadística y Geográfica															\$3,875,408,830
50	41 Comisión Federal de Competencia Económica															\$683,984,335
51	43 Instituto Federal de Telecomunicaciones															\$1,680,000,000
52	44 Instituto Nacional de Transparencia, Acceso a la Información y Protección de Datos Personales															\$1,065,876,355
53	45 Comisión Reguladora de Energía															\$263,231,646
54	46 Comisión Nacional de Hidrocarburos															\$233,949,815
55	47 Entidades no Sectorizadas															\$16,528,534,686
56	48 Cultura															\$15,325,050,763
57	49 Fiscalía General de la República															\$18,954,187,807
58	Total general															\$6,558,998,123,115


Para desplegar el detalle de algún ramo presupuestario por tipos o grupos de programas presupuestarios, así como por cada una de las modalidades que identifican al programa presupuestario se deberá dar clic sobre la  de la celda que contiene la denominación del ramo, y la  de la celda de tipo de programas.

8	ANÁLISIS POR PROGRAMA PRESUPUESTARIO (RAMOS)															
9	(PESOS)															
10																
11	Programa															
12	Presupuestario															
13	RAMO	TPP	GPP	MOI	PP	UR	F	FN	SF	AI	TG	FF	PE	PARTII	CC	Total
14	01 Poder Legislativo															
15	1 Programas Federales															\$75,012,982,403
16	2 Desempeño de las Funciones															\$833,863,400
17	02 Oficina de la Presidencia de la República															\$76,723,020,424
18	03 Poder Judicial															\$76,723,020,424
19	04 Gobernación															\$6,210,670,962


- En seguida dar clic sobre grupo de programa.





PROYECTO DE PRESUPUESTO DE EGRESOS DE LA FEDERACIÓN 2022														ANÁLISIS POR PROGRAMA PRESUPUESTARIO (RAMOS)		(PESOS)	
Programa Presupuestario	RAMO	TPP	GPP	MOD	PP	UR	F	FN	SF	AI	TG	FF	PE	PARTID	CC	Total	
01 Poder Legislativo																	
1 Programas Federales																	
2 Desempeño de las Funciones																	
K Proyectos de Inversión																	\$451,165,000
R Específicos																	\$14,561,417,403
02 Oficina de la Presidencia de la República																	\$833,863,400
03 Poder Judicial																	\$76,723,020,424

Para desplegar el detalle de los programas presupuestario por modalidad, se deberá dar clic sobre la  de la celda que contiene la denominación de la modalidad del programa presupuestario.


ANÁLISIS POR PROGRAMA PRESUPUESTARIO (RAMOS)																	
(PESOS)																	
Programa	Presupuestario	RAMO	TPP	GPP	MOD	PP	UR	F	FN	SF	AI	TG	FF	PE	PARTID	CC	Total
01	Poder Legislativo																
1	Programas Federales																
2	Desempeño de las Funciones																
K	Proyectos de Inversión																
025	Proyectos de inmuebles (oficinas administrativas)																\$1,000,000
026	Otros Proyectos																\$83,665,000
027	Mantenimiento de Infraestructura																\$360,500,000
R	Específicos																\$14,561,417,403
02	Oficina de la Presidencia de la República																\$833,863,400

Para desplegar el detalle de algún programa presupuestario por unidad responsable, se deberá dar clic sobre la  de la celda que contiene la denominación del programa presupuestario.

8	ANÁLISIS POR PROGRAMA PRESUPUESTARIO (RAMOS)																
9	(PESOS)																
10																	
11	Programa Presupuestario																
12	RAMO	TPP	GPP	MOD	PP	UR	F	FN	SF	AI	TG	FF	PE	PARTID	CC	Total	
13	01 Poder Legislativo																
14	1 Programas Federales																
15	2 Desempeño de las Funciones																
16	K Proyectos de Inversión																
17	025 Proyectos de inmuebles (oficinas administrativas)																\$1,000,000
18	026 Otros Proyectos																\$83,665,000
19	027 Mantenimiento de Infraestructura																
20	100 Cámara de Diputados																\$360,500,000
21	R Específicos																\$14,561,417,403
22	02 Oficina de la Presidencia de la República																\$833,863,400

Finalmente, para desplegar el detalle de alguna unidad responsable por los demás componentes de la clave presupuestaria (finalidad, función, subfunción, actividad institucional, tipo de gasto, fuente de financiamiento, partida de gasto, entidad federativa y cartera de inversión) se deberá dar clic sobre la  de la celda que contiene la denominación de la unidad responsable, así como a la  de la celda que contiene la finalidad.

ANÁLISIS POR PROGRAMA PRESUPUESTARIO (RAMOS)															
(PESOS)															
Programa	TPP	GPP	MOD	PP	UR	F	FN	SF	AI	TG	FF	PE	PARTID	CC	Total
Programa															
Presupuestario															
RAMO	TPP	GPP	MOD	PP	UR	F	FN	SF	AI	TG	FF	PE	PARTID	CC	Total
01 Poder Legislativo															
1 Programas Federales															
2 Desempeño de las Funciones															
K Proyectos de Inversión															
025 Proyectos de inmuebles (oficinas administrativas)															\$1,000,000
026 Otros Proyectos															\$89,665,000
027 Mantenimiento de Infraestructura															
100 H. Cámara de Diputados	1	1	1	4	3	1	6220	09 Ciudad	0						\$360,500,000
R Específicos															\$14,561,417,403
02 Oficina de la Presidencia de la República															\$833,863,400

Asimismo, para replegar el detalle de algún ramo presupuestario, modalidad de programa presupuestario, programa presupuestario o unidad responsable, se deberá dar clic sobre el signo de  de la celda que contiene su denominación.

Para desplegar el detalle de todos elementos que conforman alguna categoría de la tabla (ramo presupuestario, modalidad de programa presupuestario, programa presupuestario y unidad responsable) se deberá posicionar el cursor en el encabezado de la tabla sobre la celda que contiene el título de la categoría que se quiere desplegar, dar clic con el botón derecho del mouse, ir a la opción *Expandir o contraer*, y dar clic en Expandir todo el campo.

00	Ordenar		\$	15,973,398
00	Filtro		\$	429,624,446
00	<input checked="" type="checkbox"/> Subtotal "A"			
00	Expandir o contraer	Expandir		67
00	Agrupar...	Contraer		13
00	Desagrupar...	Expandir todo el campo		75
01	Mover	Contraer todo el campo		84
01				10
01				59

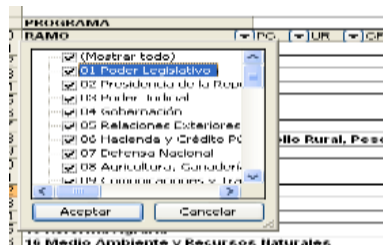
Para que se muestre el detalle de alguna categoría de la tabla mediante esta opción, se requiere que la misma categoría se encuentre desplegada (por ejemplo, para que se muestre el detalle del programa presupuestario por unidad responsable, se requiere que en la tabla se encuentre desplegado el programa presupuestario).

Asimismo, para replegar el detalle de todos elementos que conforman alguna categoría de la tabla (ramo presupuestario, identificador del programa presupuestario, programa presupuestario y unidad responsable) se deberá posicionar el cursor en el encabezado de la tabla sobre la celda que contiene el título de la categoría que se quiere replegar, dar clic con el botón derecho del mouse, ir a la opción *Expandir o contraer*, y dar clic en *Contraer* todo el campo.

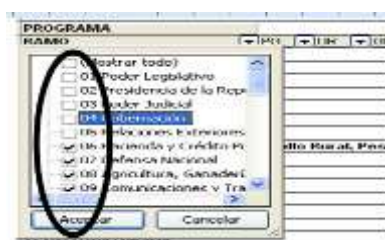
Al		Total	
	Copiar	\$ 10,293,266,797	
	Formato de celdas...	\$ 1,784,661,557	
	Insertar	\$ 20,635,768,000	
	Eliminar	\$ 16,388,141,054	
001 Función p...	Opciones	\$ 6,823,457,200	
002	Filtro	\$ 15,973,300	
003	Subtotal "AR"	\$ 15,973,300	
004 Protección...	Expandir o contraer	\$ 429,824,446	Expandir
005 Vínculos p...	Expandir o...		Contraer
006 Participación...	Expandir o...		Expandir todo el rango
007 Vínculos ex...	Desagrupar...		Contraer todo el rango
008 Transparencia...	Mover		
009 Selección de...			

Adicionalmente, con la aplicación es posible realizar la *filtración por alguno(s) de los elementos que componen las categorías de la tabla*, para lo cual se deben seguir los pasos siguientes:

- Dar clic con el mouse sobre la punta de flecha que se encuentra en el extremo derecho de la celda que contiene el encabezado de la categoría que se quiere filtrar.



- Quitar la palomita del (los) elemento(s) que se desea(n) dejar de considerar en el filtrado mediante un clic con el mouse sobre la casilla que la contiene.



- Dar clic con el mouse en el botón Aceptar.


Para volver a considerar los elementos a los que les fue quitada la selección, se deberá realizar la misma operación habilitando nuevamente la palomita en la casilla correspondiente.

Si se desea *modificar el ordenamiento de las categorías de la tabla*, se deberá posicionar el cursor sobre la celda que contiene el encabezado de la categoría que se quiere mover de lugar, dar clic sin soltar el botón del mouse, y arrastrar hasta la columna de la posición deseada.


Análisis por Objeto del Gasto

Al acceder a la opción **Objeto del Gasto** del menú de navegación, se despliega una tabla en Excel que muestra el PPEF 2023 del Gobierno Federal por Ramo.


	A	B	C	D	E	F	G	H	I
1	Analíticos Presupuestarios								
2	PPEF 2023								
3									
4									
7	PROYECTO DE PRESUPUESTO DE EGRESOS DE LA FEDERACIÓN 2023								
8	ANÁLISIS POR OBJETO DEL GASTO (RAMOS)								
9	(PESOS)								
10									
11	Objeto del gasto								
12	RAMO	CAPITULO	CONC	PG	PE	UR	EF	C	Total
13	01 Poder Legislativo								\$16,461,067,067
14	02 Oficina de la Presidencia de la República								\$875,520,230
15	03 Poder Judicial								\$79,969,627,641
16	04 Gobernación								\$7,821,084,014
17	05 Relaciones Exteriores								\$9,534,373,846
18	06 Hacienda y Crédito Público								\$25,202,085,876
19	07 Defensa Nacional								\$111,911,638,277
20	08 Agricultura y Desarrollo Rural								\$70,527,333,647
21	09 Infraestructura, Comunicaciones y Transportes								\$77,411,447,232
22	10 Economía								\$3,778,113,707
23	11 Educación Pública								\$402,276,748,788
24	12 Salud								\$209,616,460,086
25	13 Marina								\$41,878,142,593
26	14 Trabajo y Previsión Social								\$27,118,736,621
27	15 Desarrollo Agrario, Territorial y Urbano								\$15,264,743,748
28	16 Medio Ambiente y Recursos Naturales								\$75,627,265,287
29	18 Energía								\$49,401,949,404
30	19 Aportaciones a Seguridad Social								\$1,236,422,206,888
31	20 Bienestar								\$408,290,210,746
32	21 Turismo								\$145,565,092,661
33	22 Instituto Nacional Electoral								\$24,636,868,749
34	23 Provisiones Salariales y Económicas								\$161,324,744,380
35	24 Deuda Pública								\$840,943,348,330
36	25 Provisiones y Aportaciones para los Sistemas de Educación Básica, Normal, T								\$72,782,670,302
37	27 Función Pública								\$1,533,457,177
38	28 Participaciones a Entidades Federativas y Municipios								\$1,220,271,052,133
39	30 Adeudos de Ejercicios Fiscales Anteriores								\$42,033,100,000
40	31 Tribunales Agrarios								\$897,825,576
41	32 Tribunal Federal de Justicia Administrativa								\$3,153,190,149
42	33 Aportaciones Federales para Entidades Federativas y Municipios								\$924,331,682,390
43	34 Erogaciones para los Programas de Apoyo a Ahorradores y Deudores de la B								\$54,216,500,300
44	35 Comisión Nacional de los Derechos Humanos								\$1,798,324,772
45	36 Seguridad y Protección Ciudadana								\$99,028,568,587
46	37 Consejería Jurídica del Ejecutivo Federal								\$154,970,460
47	38 Consejo Nacional de Ciencia y Tecnología								\$31,655,085,408
48	40 Información Nacional Estadística y Geográfica								\$9,875,408,830
49	41 Comisión Federal de Competencia Económica								\$683,384,335
50	43 Instituto Federal de Telecomunicaciones								\$1,680,000,000
51	44 Instituto Nacional de Transparencia, Acceso a la Información y Protección de								\$1,065,876,355
52	45 Comisión Reguladora de Energía								\$263,291,646
53	46 Comisión Nacional de Hidrocarburos								\$233,949,815
54	47 Entidades no Sectorizadas								\$16,528,534,686
55	48 Cultura								\$15,325,050,769
56	49 Fiscalía General de la República								\$18,354,187,807
57	Total general								\$6,558,998,123,115

Para desplegar el detalle de algún ramo presupuestario por objeto del gasto, se deberá dar clic sobre la  de la celda que contiene la denominación del ramo.

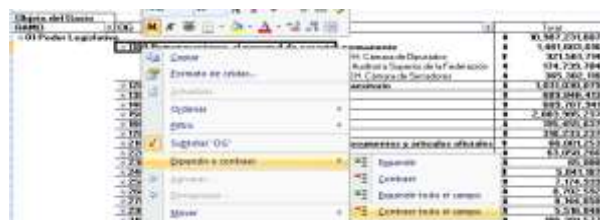
8	ANÁLISIS POR OBJETO DEL GASTO (RAMOS)								
9	(PESOS)								
10									
11	Objeto del gasto								
12	RAMO	CAPITULO	CONC	PG	PE	UR	EF	CC	Total
13	01 Poder Legislativo								
14		1000	Servicios personales						\$9,892,962,243
15		2000	Materiales y suministros						\$209,694,376
16		3000	Servicios generales						\$3,150,728,729
17		4000	Transferencias, asignaciones, subsidios y otras ayudas						\$1,060,407,580
18		5000	Bienes muebles, inmuebles e intangibles						\$247,624,475
19		6000	Inversión pública						\$451,165,000
20	02 Oficina de la Presidencia de la República								\$833,863,400

Para desplegar el detalle de algún Capítulo, Concepto, Partida Genérica y Partida Específica por unidad responsable, se deberá dar clic sobre la  de la celda que contiene la denominación del capítulo.

8	ANÁLISIS POR OBJETO DEL GASTO (RAMOS)									
9	(PESOS)									
10										
11	Objeto del gasto									
12	RAMO	CAPITULO	CONC	PG	PE	UR	EF	CC	Total	
13	01 Poder Legislativo									
14	1000 Servicios personales									
15	1100 Remuneraciones al personal de carácter permanente									\$2,052,949,297
16	1200 Rem 121 Hon 12101 H 100 H. C 09 Ciud:									0 \$994,343,050
17	101 Aud 09 Ciud:									0 \$48,759,888
18	200 H. C 09 Ciud:									0 \$750,000,000
19	122 Sue 12201 A 100 H. C 09 Ciud:									0 \$24,479,085
20	1300 Remuneraciones adicionales y especiales									\$1,702,957,968
21	1400 Seguridad social									\$527,152,497

Asimismo, para replegar el detalle de algún ramo presupuestario o de algún concepto, se deberá dar clic sobre el signo de  de la celda que contiene su denominación.

Para desplegar el detalle de todos elementos que conforman alguna categoría de la tabla (ramo presupuestario, objeto del gasto y unidad responsable) se deberá posicionar el cursor en el encabezado de la tabla sobre la celda que contiene el título de la categoría que se quiere desplegar, dar clic con el botón derecho del mouse, ir a la opción *Expandir* o *contraer*, y dar clic en *Expandir todo el campo*.



Adicionalmente, con la aplicación es posible realizar la *filtración por alguno(s) de los elementos que componen las categorías de la tabla*, para lo cual se deben seguir los pasos siguientes:

- Dar clic con el mouse sobre la punta de flecha que se encuentra en el extremo derecho de la celda que contiene el encabezado de la categoría que se quiere filtrar.



- Quitar la palomita del (los) elemento(s) que se desea(n) dejar de considerar mediante un clic con el mouse sobre la casilla que la contiene.



- Dar clic con el mouse en el botón Aceptar.

Para volver a considerar los elementos a los que les fue quitada la selección, se deberá realizar la misma operación habilitando nuevamente la palomita en la casilla correspondiente.

Si se desea *modificar el ordenamiento de las categorías de la tabla*, se deberá posicionar el cursor sobre la celda que contiene el encabezado de la categoría que se quiere mover de lugar, dar clic sin soltar el botón del mouse, y arrastrar hasta la columna de la posición deseada.

Objeto del Gasto	RAMO	OG	UR	Total
01 Poder Legislativo				\$ 10,199,963,905
02 Presidencia de la República				\$ 1,127,562,262
1100 Remuneraciones al Personal de Carácter Permanente				\$ 132,221,626
1200 Remuneraciones al Personal de Carácter Especial				\$ 36,576,191
1300 Remuneraciones Adicionales y Especiales				\$ 225,114,637
1400 Erogaciones del Gobierno Federal por el Poder Judicial				\$ 98,949,274
1500 Pagos por Otras Prestaciones Sociales				\$ 365,728,031
2100 Materiales y Útiles de Administración y Servicios				\$ 14,885,151
2200 Productos Alimenticios				\$ 27,556,550
2300 Herramientas, Refacciones y Accesorios				\$ 4,712,415
2400 Materiales y Artículos de Construcción				\$ 17,552,921
2500 Materias Primas de Producción, Productos y Servicios				\$ 6,638,788
2600 Combustibles, Lubricantes y Aditivos				\$ 50,119,687
2700 Vestuario, Blancos, Prendas de Protección				\$ 7,248,233

➡

Objeto del Gasto	RAMO	OG	UR	Total
1100 Remuneraciones al Personal de Carácter Permanente				\$ 76,617,200,717
01 Poder Legislativo				\$ 1,377,348,315
02 Presidencia de la República				\$ 132,221,626
03 Poder Judicial				\$ 4,586,191,901
04 Gobernación				\$ 1,127,899,768
05 Relaciones Exteriores				\$ 2,242,282,058
06 Hacienda y Crédito Público				\$ 4,238,063,403
07 Defensa Nacional				\$ 7,923,831,277
08 Agricultura, Ganadería, Desarrollo Rural, Pesca y Forestal				\$ 2,413,562,864
09 Comunicaciones y Transportes				\$ 2,155,126,715
10 Economía				\$ 796,384,595
11 Educación Pública				\$ 28,554,086,237
12 Salud				\$ 5,183,892,308
13 Marina				\$ 2,415,924,841



Analítico de Claves

Al acceder a la opción de Analíticos de claves del menú de navegación, se despliega en una hoja de Excel todas las claves presupuestarias que componen el PPEF 2023 de los ramos con sus respectivas asignaciones.

	A	B	C	D	E	F	G	H	I	J	K	L	M	N
1	Analíticos Presupuestarios													
2	PPEF 2023													
3														
4														
7	PROYECTO DE PRESUPUESTO DE EGRESOS DE LA FEDERACIÓN 2023													
8	ANALÍTICO DE CLAVES (RAMOS)													
9	(PESOS)													
11	AC01													
12	RAMO	UR	F	FN	SF	AI	MO	PP	PART	TG	FF	EF	C	Total
13	1													\$16,461,067,067
14	2													\$875,520,230
15	3													\$79,969,627,641
16	4													\$7,821,084,014
17	5													\$9,534,373,846
18	6													\$25,202,085,876
19	7													\$111,911,638,277
20	8													\$70,527,933,647
21	9													\$77,411,447,232
22	10													\$3,778,113,707
23	11													\$402,276,748,788
24	12													\$209,616,460,086
25	13													\$41,878,142,593
26	14													\$27,118,736,621
27	15													\$15,264,743,748
28	16													\$75,627,265,287
29	18													\$49,401,949,404
30	19													\$1,236,422,206,888
31	20													\$408,230,210,746
32	21													\$145,565,032,661
33	22													\$24,636,868,743
34	23													\$161,324,744,980
35	24													\$840,343,348,330
36	25													\$72,782,670,302
37	27													\$1,533,457,177
38	28													\$1,220,271,052,133
39	30													\$42,033,100,000
40	31													\$897,825,576
41	32													\$3,153,190,143
42	33													\$324,331,682,390
43	34													\$54,216,500,900
44	35													\$1,798,324,772
45	36													\$99,028,568,587
46	37													\$154,970,460
47	38													\$31,655,085,408
48	40													\$9,875,408,830
49	41													\$689,984,335
50	43													\$1,680,000,000
51	44													\$1,065,876,355
52	45													\$269,291,646
53	46													\$233,349,815
54	47													\$16,528,534,686
55	48													\$15,925,050,769
56	49													\$18,354,187,807
57	Total general													\$6,558,398,123,115

Esta hoja permite filtrar la información para cada uno de los componentes de la clave presupuestaria, para lo cual se deberá dar clic sobre la punta de flecha que se encuentra en el extremo derecho de la celda que contiene el encabezado del componente que se quiere filtrar.

8	ANALÍTICO DE CLAVES (RAMOS)													
9	(PESOS)													
11	AC01													
12	RAMO	UR	F	FN	SF	AI	MOD	PP	PART	TG	FF	EF	CC	Total
13	1													\$15,012,582,403
14		100	1	1	1	4	K	27	62201	3	1	9	0	\$360,500,000
15							R	1	11101	1	1	9	0	\$632,268,000
16									11301	1	1	9	0	\$539,439,351
17									12101	1	1	9	0	\$1,044,167,560
18									13101	1	1	9	0	\$7,839,952
19									13202	1	1	9	0	\$357,975,913
20									13204	1	1	9	0	\$60,365,813

B. INFORMACIÓN PRESUPUESTARIA POR EMPRESAS PRODUCTIVAS DEL ESTADO Y ENTIDADES DE CONTROL DIRECTO

En este apartado se incluye la información presupuestaria referente a las empresas productivas del Estado y entidades de control directo que se incluyen en el PPEF 2023 (Petróleos Mexicanos, Comisión Federal de Electricidad, Instituto Mexicano del Seguro Social e Instituto de Seguridad y Servicios Sociales de los Trabajadores del Estado).


Es importante señalar que la información que se presenta para las empresas y entidades corresponde a la información base efectivo del PPEF 2023. Asimismo, para el caso de Petróleos Mexicanos únicamente se presenta la información de la empresa consolidada, sin considerar la desagregación por subsidiaria.

A continuación, se muestran las funcionalidades con que cuenta este apartado.

Análisis por Unidad Responsable


Al acceder a la opción **Unidad Responsable** del menú de navegación, se despliega una tabla en Excel que muestra el PPEF 2023 de las empresas productivas del Estado y entidades de control directo por sector administrativo^{1/}.

Analíticos Presupuestarios PPEF 2023					
PROYECTO DE PRESUPUESTO DE EGRESOS DE LA FEDERACIÓN 2023 ANÁLISIS POR EMPRESA PRODUCTIVA DEL ESTADO Y ENTIDAD DE CONTROL DIRECTO (PESOS)					
EPE/ECD	SECTOR	EMPRESA/ENTIDAD	PARTIDA	EF	CC = Total
	50	Instituto Mexicano del Seguro Social			\$1,165,698,799,075
	51	Instituto de Seguridad y Servicios Sociales de los Trabajadores del Estado			\$419,044,390,046
	52	Petróleos Mexicanos			\$826,492,804,150
	53	Comisión Federal de Electricidad			\$475,613,612,069
	Total general				\$2,906,849,605,340

Para desplegar el detalle de algún sector por empresa ó entidad, se deberá dar clic sobre la  de la celda que contiene la denominación del sector.

ANÁLISIS POR EMPRESA PRODUCTIVA DEL ESTADO Y ENTIDAD DE CONTROL DIRECTO (PESOS)					
EPE/ECD	SECTOR	EMPRESA/ENTIDAD	PARTIDA	EF	CC = Total
	50	Instituto Mexicano del Seguro Social			
		↳ GYN Instituto Mexicano del Seguro Social			\$1,010,840,765,109
	51	Instituto de Seguridad y Servicios Sociales de los Trabajadores del Estado			
		↳ GYN Instituto de Seguridad y Servicios Sociales de los Trabajadores del Estado			\$396,948,621,594
	52	Petróleos Mexicanos			
		↳ TTY Pemex Consolidado			\$778,837,192,739
	53	Comisión Federal de Electricidad			
		↳ TVV CFE Consolidado			\$479,582,812,605
	Total general				\$2,666,209,392,648

^{1/} Únicamente para efectos de la presentación de la información, se presentan como sectores administrativos 50, 51, 52 y 53.

Para desplegar el detalle de alguna empresa o entidad por objeto del gasto, se deberá dar clic sobre la  de la celda que contiene la denominación de la empresa o entidad.

ANÁLISIS POR EMPRESA PRODUCTIVA DEL ESTADO Y ENTIDAD DE CONTROL DIRECTO					
(PESOS)					
EPE/ECD	EMPRESA/ENTIDAD	PARTIDA	EF	CC	Total
50	Instituto Mexicano del Seguro Social				
	GYR Instituto Mexicano del Seguro Social				\$901,687,110,152
51	Instituto de Seguridad y Servicios Sociales de los Trabajadores del Estado				
	GYN Instituto de Seguridad y	11301 Sueldos base			\$13,733,287,564
		12101 Honorarios			\$83,943,767
		12201 Remuneraciones al personal eventual			\$364,252,310
		12301 Retribuciones por servicios en periodo de formación p			\$146,592,935

Adicionalmente, con la aplicación es posible realizar la *filtración por alguno(s) de los elementos que componen las categorías de la tabla*:

- Dar clic con el mouse sobre la punta de flecha que se encuentra en el extremo derecho de la celda que contiene el encabezado de la categoría que se quiere filtrar.


SECTOR	EMPRESA/ENTIDAD	PARTIDA	EF	CC	Total
Ordenar de A a Z		ocial			\$ 679,284,281,924
Ordenar de Z a A		11301 Sueldos base	01 A		\$ 423,905,393
Más opciones de ordenación...			02 E		\$ 983,044,117
Botar filtro de "SECTOR"			03 E		\$ 297,365,124
Filtros de etiqueta			04 C		\$ 228,005,279
Filtros de valor			05 C		\$ 1,078,014,086
Buscar			06 C		\$ 294,755,142
<input checked="" type="checkbox"/> (Seleccionar todo)			07 C		\$ 403,019,176
<input checked="" type="checkbox"/> 50 Instituto Mexicano del Seguro Soc			08 C		\$ 1,113,050,620
<input checked="" type="checkbox"/> 51 Instituto de Seguridad y Servicios			09 C		\$ 10,381,244,947
<input checked="" type="checkbox"/> 52 Petróleos Mexicanos			10 C		\$ 459,340,934
<input checked="" type="checkbox"/> 53 Comisión Federal de Electricidad			11 C		\$ 1,064,795,336
			12 C		\$ 433,338,391
			13 F		\$ 383,826,144
			14 J		\$ 2,343,173,313
			15 E		\$ 2,810,190,101
			16 h		\$ 734,523,480
			17 h		\$ 463,703,947
			18 h		\$ 314,256,463
			19 h		\$ 4,788,004,787


- Quitar la palomita del (los) elemento(s) que se desea(n) dejar de considerar en el filtrado mediante un clic con el mouse sobre la casilla que la contiene.
- Dar clic con el mouse en el botón Aceptar.



Análisis por Función


Al acceder a la opción **Función** del menú de navegación, se despliega una tabla en Excel que muestra el PPEF 2023 de las empresas productivas del Estado y entidades de control directo por sector administrativo.

Para desplegar el detalle del sector presupuestario por finalidad, se deberá dar clic sobre la  de la celda que contiene la denominación del ramo o sector.


	A	B	C	D	E	F	G	H	I	J	K	L	M	N		
1	Analíticos Presupuestarios														SHCP	
2	PPEF 2023											SECRETARÍA DE HACIENDA Y CREDITO PÚBLICO				
3																
4																
5																
6																
7	PROYECTO DE PRESUPUESTO DE EGRESOS DE LA FEDERACIÓN 2023															
8	ANÁLISIS POR FUNCIÓN (EMPRESAS PRODUCTIVAS DEL ESTADO Y ENTIDADES DE CONTROL DIRECTO)															
9	(PESOS)															
10																
11	Función															
12	SECTOR	F	EMPRESA/ENTIDAD	FN	SF	AI	MOD	PP	TG	FF	PARTIDA	EF	CC	Total		
13	= 50 Instituto Mexicano del Seguro Social														\$1,105,688,799,075	
14	= 51 Instituto de Seguridad y Servicios Sociales de los Trabajadores del Estado														\$419,044,390,046	
15	= 52 Petróleos Mexicanos														\$820,492,804,150	
16	= 53 Comisión Federal de Electricidad														\$475,613,612,069	
17	Total general														\$2,906,849,605,340	

Para desplegar el detalle de alguna finalidad por función, se deberá dar clic sobre la  de la celda que contiene la denominación de la finalidad.

ANÁLISIS POR FUNCIÓN (EMPRESAS PRODUCTIVAS DEL ESTADO Y ENTIDADES DE CONTROL DIRECTO)														
(PESOS)														

Para desplegar el detalle de alguna función por entidad, se deberá dar clic sobre la  de la celda que contiene la denominación de la función.

ANÁLISIS POR FUNCIÓN (EMPRESAS PRODUCTIVAS DEL ESTADO Y ENTIDADES DE CONTROL DIRECTO)														
(PESOS)														
Función														
SECTOR	EMPI	F	FN	SF	AI	MOD	PP	TG	FF	PARTIDA	EF	CC	Total	
50 Instituto Mexicano del Seguro Social													\$901,687,110,152	
51 Instituto de Seguridad y Servicios Sociales de los Trabajadores del Estado													\$373,525,286,432	
52 Petróleos Mexicanos														
TYT Pemex Consolidado													\$895,258,170	
1 Gobierno														
3 Desarrollo Económico														
3 Combustibles y Energía													\$685,461,132,867	
53 Comisión Federal de Electricidad													\$446,945,058,623	
Total general													\$2,408,513,846,244	

Finalmente, para desplegar el detalle por los demás componentes de la clave presupuestaria se deberá dar clic sobre la  de la celda que contiene la denominación de la entidad.



ANÁLISIS POR FUNCIÓN (EMPRESAS PRODUCTIVAS DEL ESTADO Y ENTIDADES DE CONTROL DIRECTO)													
(PESOS)													
Función													
SECTOR	EMPI	F	FN	SF	AI	MOD	PP	TG	FF	PARTIDA	EF	CC	Total
50 Instituto Mexicano del Seguro Social													\$901,687,110,152
51 Instituto de Seguridad y Servicios Sociales de los Trabajadores del Estado													\$373,525,286,432
52 Petróleos Mexicanos													
TYT Pemex Consolidado													
1 Gobierno													\$895,258,170
3 Desarrollo Económico													
3 Combustibles y Energía													
2													
226													
8													
1													
1													
4													
11301 Suel													
04 Ca													0
07 Ch													0
08 Ch													0
09 Clu													0
													\$455,222,147
													\$165,623,946
													\$653,040
													\$202,684,510

Adicionalmente, con la aplicación es posible realizar la *filtración por alguno(s) de los elementos que componen las categorías de la tabla*, para lo cual se deben seguir los pasos siguientes:

- Dar clic con el mouse sobre la punta de flecha que se encuentra en el extremo derecho de la celda que contiene el encabezado de la categoría que se quiere filtrar.

ANÁLISIS POR FUNCIÓN (EMPRESAS PRODUCTIVAS DEL ESTADO Y ENTIDADES DE CONTROL DIRECTO)													
(PESOS)													
Función													
SECTOR	EMPI	F	FN	SF	AI	MOD	PP	TG	FF	PARTIDA	EF	CC	Total
Ordenar de A a Z													\$825,062,882,280
Ordenar de Z a A													\$340,442,405,744
Más opciones de ordenación...													\$617,158,513,459
Quitar filtro de "SECTOR"													\$488,388,057,405
Filtros de etiqueta													\$2,300,061,858,888
Filtros de valor													
Buscar													
<input checked="" type="checkbox"/> Detecionar todos													
<input checked="" type="checkbox"/> 50 Instituto Mexicano del Seguro Soc													
<input checked="" type="checkbox"/> 51 Instituto de Seguridad y Servicios													
<input checked="" type="checkbox"/> 52 Petróleos Mexicanos													
<input checked="" type="checkbox"/> 53 Comisión Federal de Electricidad													
ACEPTAR													
Cancelar													

- Quitar la palomita del (los) elemento(s) que se desea(n) dejar de considerar en el filtrado mediante un clic con el mouse sobre la casilla que la contiene.
- Dar clic con el mouse en el botón Aceptar.



Análisis por Actividad Institucional

Al acceder a la opción **Actividad Institucional** del menú de navegación, se despliega una tabla en Excel que muestra el PPEF 2023 de las empresas productivas del Estado y entidades de control directo por sector.


Analíticos Presupuestarios PPEF 2023													
PROYECTO DE PRESUPUESTO DE EGRESOS DE LA FEDERACIÓN 2023 ANÁLISIS POR ACTIVIDAD INSTITUCIONAL (EMPRESAS PRODUCTIVAS DEL ESTADO Y ENTIDADES DE CONTROL DIRECTO) (PESOS)													
Actividad Institucional													
SECTOR	AI	EMPRESA/ENTIDAD	F	FN	SF	MOD	PP	TG	FF	PARTIDA	EF	CC	Total
50 Instituto Mexicano del Seguro Social													\$1,165,698,799,075
51 Instituto de Seguridad y Servicios Sociales de los Trabajadores del Estado													\$439,044,390,040
52 Petróleos Mexicanos													\$826,492,804,150
53 Comisión Federal de Electricidad													\$475,613,612,069
Total general													\$2,906,849,605,340

Para desplegar el detalle de algún sector por actividad institucional, se deberá dar clic sobre la **+** de la celda que contiene la denominación del sector.

ANÁLISIS POR ACTIVIDAD INSTITUCIONAL (EMPRESAS PRODUCTIVAS DEL ESTADO Y ENTIDADES DE CONTROL DIRECTO) (PESOS)													
Actividad Institucional													
SECTOR	AI	EMPRESA/ENTIDAD	F	FN	SF	MOD	PP	TG	FF	PARTIDA	EF	CC	Total
50 Instituto Mexicano del Seguro Social													
001 Función pública y buen gobierno													\$330,672,771
002 Servicios de apoyo administrativo													\$73,729,999,510
003 Eficacia en la atención médica preventiva													\$7,906,664,100
004 Oportunidad en la atención curativa, quirúrgica, hospitalaria y de rehabilitación													\$269,012,800,172
005 Servicios de incorporación y recaudación													\$5,960,080,699
007 Oportunidad en el pago de las prestaciones económicas													\$636,478,519,210
008 Prestaciones sociales eficientes													\$2,192,645,282
009 Oportunidad en la prestación del servicio de guardería													\$14,503,496,275
024 Investigación en salud pertinente y de excelencia académica													\$725,887,090

Para desplegar el detalle de alguna actividad institucional por empresa o entidad, se deberá dar clic sobre la **+** de la celda que contiene la denominación de la actividad institucional.

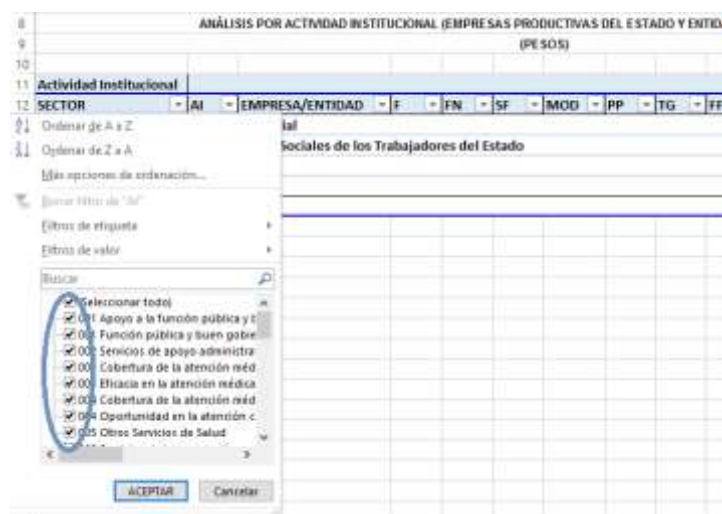
ANÁLISIS POR ACTIVIDAD INSTITUCIONAL (EMPRESAS PRODUCTIVAS DEL ESTADO Y ENTIDADES DE CONTROL DIRECTO) (PESOS)													
Actividad Institucional													
SECTOR	AI	EMPRESA/ENTIDAD	F	FN	SF	MOD	PP	TG	FF	PARTIDA	EF	CC	Total
50 Instituto Mexicano del Seguro Social													\$901,687,110,152
51 Instituto de Seguridad y Servicios Sociales de los Trabajadores del Estado													\$373,525,286,432
52 Petróleos Mexicanos													
001 Función pública y buen gobierno													\$895,258,170
227 Distribución de petróleo crudo, gas, petrolíferos y petroquímicos y mantenimiento de instalaciones													
228 Comercialización de petróleo crudo, gas, petrolíferos y petroquímicos y mantenimiento de instalaciones													\$34,358,778,063
229 Exploraciones para descubrir yacimientos de hidrocarburos													\$2,156,356,181
													\$57,124,264,297

Finalmente, para desplegar el detalle de alguna empresa o entidad por los demás componentes de la clave presupuestaria se deberá dar clic sobre la  de la celda que contiene la denominación de la empresa o entidad.

ANÁLISIS POR ACTIVIDAD INSTITUCIONAL (EMPRESAS PRODUCTIVAS DEL ESTADO Y ENTIDADES DE CONTROL DIRECTO)													
(PESOS)													
Actividad Institucional													
SECTOR	AI	EMPRESA/ENTIDAD	F	FN	SF	MOD	PP	TG	FF	PARTIDA	EF	CC	Total
50 Instituto Mexicano del Seguro Social													\$901,687,110,152
51 Instituto de Seguridad y Servicios Sociales de los Trabajadores del Estado													\$373,525,286,432
52 Petróleos Mexicanos													
001 Función pública y buen gobierno													\$895,258,170
227 Distribución de petróleo crudo, gas, petrolíferos y petroquímicos y mantenimiento de instalaciones													
TYT Pemex Consolidado													
			3	3	2	E	10	1	4	11301 Suel	01 Ag	0	\$8,736,062
											02 Ba	0	\$38,783,250
											03 Ba	0	\$5,917,084
											04 Ca	0	\$59,707,447

Adicionalmente, con la aplicación es posible realizar la *filtración por alguno(s) de los elementos que componen las categorías de la tabla*, para lo cual se deben seguir los pasos siguientes:

- Dar clic con el mouse sobre la punta de flecha que se encuentra en el extremo derecho de la celda que contiene el encabezado de la categoría que se quiere filtrar.



- Quitar la palomita del (los) elemento(s) que se desea(n) dejar de considerar en el filtrado mediante un clic con el mouse sobre la casilla que la contiene.
- Dar clic con el mouse en el botón Aceptar.




Análisis por Programa Presupuestario

Al acceder a la opción **Programa Presupuestario** del menú de navegación, se despliega una tabla en Excel que muestra el PPEF 2023 de las empresas productivas del Estado o entidades de control directo por sector.




Programa	Presupuestario	SECTOR	TFF	GPP	MCO	PP	EMPRESA/ENTIDAD	F	FN	SF	AI	TG	FF	PATIDA	EF	CC	Total
		50 Instituto Mexicano del Seguro Social															\$1,165,698,799,075
		51 Instituto de Seguridad y Servicios Sociales de los Trabajadores del Estado															\$439,044,900,886
		52 Petróleos Mexicanos															\$826,892,804,150
		53 Comisión Federal de Electricidad															\$475,813,812,069
		Total general															\$2,906,848,605,340

Para desplegar el detalle de algún sector por tipo o grupo de programa de las modalidades de programa presupuestario se deberá dar clic sobre la  de la celda que contiene la denominación del sector y tipo de programa.




Programa	Presupuestario	SECTOR	TFF	GPP	MCO	PP	EMPRESA/ENTIDAD	F	FN	SF	AI	TG	FF	PATIDA	EF	CC	Total
		50 Instituto Mexicano del Seguro Social															\$1,165,698,799,075
		51 Instituto de Seguridad y Servicios Sociales de los Trabajadores del Estado															\$439,044,900,886
		52 Petróleos Mexicanos															\$826,892,804,150
		53 Comisión Federal de Electricidad															\$475,813,812,069
		Total general															\$2,906,848,605,340

Para desplegar el detalle de las modalidades (identificador de programa presupuestario) por programa presupuestario, se deberá dar clic sobre la  de la celda que contiene la denominación de la modalidad.




Programa	Presupuestario	SECTOR	TFF	GPP	MCO	PP	EMPRESA/ENTIDAD	F	FN	SF	AI	TG	FF	PATIDA	EF	CC	Total
		50 Instituto Mexicano del Seguro Social															\$1,165,698,799,075
		51 Instituto de Seguridad y Servicios Sociales de los Trabajadores del Estado															\$439,044,900,886
		52 Petróleos Mexicanos															\$826,892,804,150
		53 Comisión Federal de Electricidad															\$475,813,812,069
		Total general															\$2,906,848,605,340

Para desplegar el detalle del programa presupuestario por entidad, se deberá dar clic sobre la  de la celda que contiene la denominación del programa presupuestario.



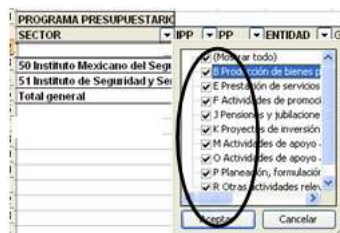
ANÁLISIS POR PROGRAMA PRESUPUESTARIO (EMPRESAS PRODUCTIVAS DEL ESTADO Y ENTIDADES DE CONTROL INDIRECTO)													
(PESOS)													
Programa Presupuestario	TPP	GPP	MOD	PP	EMPRESA/ENTIDAD	F	FN	SF	AI	TG	FF	PATIDA	EF
50 Instituto Mexicano del Seguro Social													
51 Instituto de Seguridad y Servicios Sociales de los Trabajadores del Estado													
1 Programas Federales													
2 Desempeño de las Funciones													
6 Prestación de Servicios Públicos													
035 Investigación y Desarrollo Tecnológico en Salud													
038 Suministro de Claves de Medicamentos													
036 Equidad de Género													
042 Atención a Personas con Discapacidad													
043 Prevención y Control de Enfermedades													
046 Servicios Deportivos, Culturales, Turísticos y Fomento													
047 Créditos a Corto y Mediano Plazo													
048 Servicios de Estancias de Bienestar y Desarrollo Infantil													
049 Servicios Integrales a Pensionados													
3 Proyectos de Inversión													
Administrativos y de Apoyo													
5 Obligaciones de Gobierno Federal													
52 Petróleo Mexicano													
53 Comisión Federal de Electricidad													
Total general													

Finalmente, para desplegar el detalle de alguna empresa o entidad por los demás componentes de la clave presupuestaria se deberá dar clic sobre la  de la celda que contiene la denominación de la empresa o entidad.

ANÁLISIS POR PROGRAMA PRESUPUESTARIO (EMPRESAS PRODUCTIVAS DEL ESTADO Y ENTIDADES DE CONTROL DIRECTO)													
(PESOS)													
Programa Presupuestario	TPP	GPP	MOD	PP	EMPRESA/ENTIDAD	F	FN	SF	AI	TG	FF	PATIDA	EF
50 Instituto Mexicano del Seguro Social													
51 Instituto de Seguridad y Servicios Sociales de los Trabajadores del Estado													
1 Programas Federales													
2 Desempeño de las Funciones													
6 Prestación de Servicios Públicos													
035 Investigación y Desarrollo Tecnológico en Salud													
038 Suministro de Claves de Medicamentos													
036 Equidad de Género													
042 Atención a Personas con Discapacidad													
043 Prevención y Control de Enfermedades													
046 Servicios Deportivos, Culturales, Turísticos y Fomento													
047 Créditos a Corto y Mediano Plazo													
048 Servicios de Estancias de Bienestar y Desarrollo Infantil													
049 Servicios Integrales a Pensionados													

Adicionalmente, con la aplicación es posible realizar la *filtración por alguno(s) de los elementos que componen las categorías de la tabla*, para lo cual se deben seguir los pasos siguientes:


- Dar clic con el mouse sobre la punta de flecha que se encuentra en el extremo derecho de la celda que contiene el encabezado de la categoría que se quiere filtrar.




- Quitar la palomita del (los) elemento(s) que se desea(n) dejar de considerar en el filtrado mediante un clic con el mouse sobre la casilla que la contiene.
- Dar clic con el mouse en el botón Aceptar.


Análisis por Objeto del Gasto

Al acceder a la opción **Objeto del Gasto** del menú de navegación, se despliega una tabla en Excel que muestra el PPEF 2023 de las empresas productivas del Estado y entidades de control directo por sector.

	A	B	C	D	E	F
1	Analíticos Presupuestarios					
2	PPEF 2023				SHCP	
3	SECRETARÍA DE HACIENDA Y CRÉDITO PÚBLICO					
4						
5						
6						
7	PROYECTO DE PRESUPUESTO DE EGRESOS DE LA FEDERACIÓN 2023					
8	ANÁLISIS POR EMPRESA PRODUCTIVA DEL ESTADO Y ENTIDAD DE CONTROL DIRECTO					
9	(PESOS)					
10						
11	EPE/ECD					
12	SECTOR	EMPRESA/ENTIDAD	PARTIDA	EF	CC	Total
13	50	Instituto Mexicano del Seguro Social				\$1,165,698,799,075
14	51	Instituto de Seguridad y Servicios Sociales de los Trabajadores del Estado				\$439,044,390,046
15	52	Petróleos Mexicanos				\$826,492,804,150
16	53	Comisión Federal de Electricidad				\$475,613,612,069
17	Total general					\$2,906,849,605,340

Para desplegar el detalle de algún sector por objeto del gasto, se deberá dar clic sobre la  de la celda que contiene la denominación del sector, desplegándose la empresa o entidad.

ANÁLISIS POR EMPRESA PRODUCTIVA DEL ESTADO Y ENTIDAD DE CONTROL DIRECTO						
(PESOS)						
EPE/ECD						
SECTOR	EMPRESA/ENTIDAD	PARTIDA	EF	CC	Total	
50	Instituto Mexicano del Seguro Social					
	GYR Instituto Mexicano del Seguro Social					\$1,165,698,799,075
51	Instituto de Seguridad y Servicios Sociales de los Trabajadores del Estado					\$439,044,390,046
52	Petróleos Mexicanos					\$826,492,804,150
53	Comisión Federal de Electricidad					\$475,613,612,069
Total general						\$2,906,849,605,340

Para desplegar el detalle del por objeto del gasto por sector (empresa o entidad), se deberá dar clic sobre la  de la celda que contiene la denominación de la empresa o entidad y enseguida sobre, el Capítulo de gasto.

ANÁLISIS POR OBJETO DEL GASTO									
(EMPRESAS PRODUCTIVAS DEL ESTADO Y ENTIDADES DE CONTROL DIRECTO)									
(PESOS)									

Adicionalmente, con la aplicación es posible realizar la *filtración por alguno(s) de los elementos que componen las categorías de la tabla*, para lo cual se deben seguir los pasos siguientes:

- Dar clic con el mouse sobre la punta de flecha que se encuentra en el extremo derecho de la celda que contiene el encabezado de la categoría que se quiere filtrar.





- Quitar la palomita del (los) elemento(s) que se desea(n) dejar de considerar mediante un clic con el mouse sobre la casilla que la contiene.
- Dar clic con el mouse en el botón Aceptar




Analítico de Claves

Al acceder a la opción de Analíticos de claves del menú de navegación, se despliega en una hoja de Excel todas las claves presupuestarias que componen el PPEF 2023 de las empresas productivas del Estado y entidades de control directo con sus respectivas asignaciones.


	A	B	C	D	E	F	G	H	I	J	K	L	M	N															
1	Analíticos Presupuestarios													 SHCP SECRETARÍA DE HACIENDA Y CRÉDITO PÚBLICO															
2	PPEF 2023																												
3																													
4																													
5																													
6																													
7	PROYECTO DE PRESUPUESTO DE EGRESOS DE LA FEDERACIÓN 2023																												
8	ANALÍTICO DE CLAVES (EMPRESAS PRODUCTIVAS DEL ESTADO Y ENTIDADES DE CONTROL DIRECTO)																												
9	(PE \$OS)																												
10																													
11	AC01(EFE)																												
12	SECTOR	=	EMPRESA/ENTIDAD	=	F	=	FN	=	SF	=	AI	=	MOG	=	PP	=	PARTIDA	=	TG	=	FF	=	EF	=	CC	=	Total		
13			=	50																								\$1,165,698,799,075	
14				=	51																							\$439,044,390,046	
15					=	52																						\$826,492,804,150	
16						=	53																					\$473,613,612,069	
17	Total general																												\$2,905,849,605,340

1	Analíticos Presupuestarios														 SHCP SECRETARÍA DE HACIENDA Y CRÉDITO PÚBLICO	
2	PPEF 2023															
3																
4																
7	PROYECTO DE PRESUPUESTO DE EGRESOS DE LA FEDERACIÓN 2023															
8	ANALÍTICO DE CLAVES (EMPRESAS PRODUCTIVAS DEL ESTADO Y ENTIDADES DE CONTROL DIRECTO)															
9	(PESOS)															
10																
11	AC01(EFE)															
12	SECTOR	EMPRESA/EN	F	FN	SF	AI	MC	PP	PARTI	TG	FF	EF	CC	Total		
13	50													\$1,165,698,799,075		
14	51													\$439,044,390,046		
15	52													\$826,492,804,150		
16	53	TVY	1	3	4	1	0	1	11301	1	4	9	0	\$21,521,237		
17									13201	1	4	9	0	\$3,682,015		
18									13202	1	4	9	0	\$3,698,333		
19									15401	1	4	9	0	\$39,280,995		
20									15402	1	4	9	0	\$3,313,055		
21									21101	1	4	9	0	\$67,669		
22									22104	1	4	9	0	\$208		
23									31801	1	4	9	0	\$42,469		
24									31902	1	4	9	0	\$13,111		
25									33602	1	4	9	0	\$5,211		
26									35201	1	4	9	0	\$1,038		
27									37201	1	4	9	0	\$53,696		
28									37501	1	4	9	0	\$96,117		
29									26102	1	4	9	0	\$26,496		
30									33605	1	4	9	0	\$149,820		
31									15101	1	4	9	0	\$6,960,379		
32									15901	1	4	9	0	\$12,228,471		
33									21401	1	4	9	0	\$2,199		
34			2	6	2	12	J	1	45202	4	4	1	0	\$12,694,948		
35												2	0	\$2,707,726,948		
36												7	0	\$522,722,193		
37												8	0	\$542,879,500		
38												10	0	\$2,242,350,527		
39												21	0	\$1,555,291,010		
40												23	0	\$196,095,577		
41												27	0	\$75,350,143		
42												9	0	\$10,156,009,848		
43												14	0	\$4,242,633,399		
44												3	0	\$349,024,359		

Para desplegar el detalle de alguna unidad responsable por zona económica, se deberá dar clic sobre la **+** de la celda que contiene la denominación de la unidad responsable (sector central, órgano desconcentrado o entidad).



Para desplegar el detalle de alguna zona económica por descripción, puesto, nivel, plazas, horas, percepciones, sueldos y salarios, prestaciones, seguridad social, medidas de protección al salario, seguro a las personas, fondo y seguros de ahorro para el retiro, condiciones de trabajo, contratos colectivos y otras remuneraciones por puesto, se deberá clic sobre la **+** de la celda que contiene la clave de la zona económica.



Asimismo, para replegar el detalle de algún ramo presupuestario, unidad responsable o zona económica, se deberá dar doble clic sobre la celda que contiene su denominación.

Para desplegar el detalle de todos elementos que conforman alguna categoría de la tabla (ramo presupuestario, unidad responsable y zona económica) se deberá posicionar el cursor en el encabezado de la tabla sobre la celda que contiene el título de la categoría que se quiere desplegar, dar clic con el botón derecho del mouse, ir a la opción *Expandir o contraer*, y dar clic en *Expandir* todo el campo.




Asimismo, para replegar el detalle de todos elementos que conforman alguna categoría de la tabla (ramo presupuestario, unidad responsable y zona económica) se deberá posicionar el cursor en el encabezado de la tabla sobre la celda que contiene el título de la categoría que se quiere replegar, dar clic con el botón derecho del mouse, ir a la opción *Expandir o contraer*, y dar clic en Contraer todo el campo.



Adicionalmente, con la aplicación es posible realizar la *filtración por alguno(s) de los elementos que componen las categorías de la tabla*, para lo cual se deben seguir los pasos siguientes:

- Dar clic con el mouse sobre la punta de flecha que se encuentra en el extremo derecho de la celda que contiene el encabezado de la categoría que se quiere filtrar.



- Quitar la palomita del (los) elemento(s) que se desea(n) dejar de considerar en el filtrado mediante un clic con el mouse sobre la casilla que la contiene.



- Dar clic con el mouse en el botón Aceptar.

Para volver a considerar los elementos a los que les fue quitada la selección, se deberá realizar la misma operación habilitando nuevamente la palomita en la casilla correspondiente.




D. CARTERA DE INVERSIÓN

En este analítico presupuestario, se muestra el detalle de los programas y proyectos de inversión que se incluyeron en el Tomo VIII del PPEF 2023.

El “Monto total de inversión” se refiere al total de los recursos presupuestarios (fiscales y propios) registrado en la Cartera de Programas y Proyectos de Inversión. Por su parte, el “monto planeado 2023” se refiere al monto registrado en la Cartera para este año, mismo que puede no coincidir con la cifra reportada en la columna “Total”, ya que esta última se refiere al monto asignado en el PPEF 2023, el cual puede ser mayor o menor dependiendo del techo presupuestario asignado a la dependencia o entidad.

Al acceder a la opción Cartera de Inversión del menú de navegación, se despliega una tabla en Excel que muestra los ramos y sectores presupuestarios con programas y proyectos de inversión en el Tomo VIII del PPEF 2023.


Analíticos Presupuestarios PPEF 2023											
PROYECTO DE PRESUPUESTO DE EGRESOS DE LA FEDERACIÓN 2023 CARTERA DE PROGRAMAS Y PROYECTOS DE INVERSIÓN ANÁLISIS SECTORIAL (PÉG. DE 2009)											
Programas y Proyectos de Inversión	DEPENDENCIA/ ENTIDAD	TIPO DE UNIDAD	RECURSO	UR	CLAVE	NOMBRE	DESCRIPCIÓN	ENTIDAD	TIPO	TOTAL TOTAL DE INVERSIÓN	Total
16	06 Relaciones Exteriores									\$170,892,273	
15	06 Hacienda y Crédito Público									\$707,622,884	
10	07 Defensa Nacional									\$3,093,382,889	
17	08 Agricultura y Desarrollo Rural									\$0	
18	08 Infraestructura, Comunicaciones y Transportes									\$49,637,149,899	
13	10 Economía									\$882,672,983	
20	11 Educación Pública									\$1,309,523,733	
21	12 Salud									\$207,563,288	
22	13 Marina									\$6,566,405,344	
23	13 Desarrollo Agrario, Territorial y Urbano									\$0	
24	16 Medio Ambiente y Recursos Naturales									\$49,693,392,883	
25	18 Energía									\$2,089,894,732	
26	23 Turismo									\$143,836,836,239	
27	27 Función Pública									\$0	
28	38 Consejo Nacional de Ciencia y Tecnología									\$0	
29	47 Entidades no Sectorizadas									\$305,000,000	
30	88 Cultura									\$1,670,000,000	
31	50 Instituto Mexicano del Seguro Social									\$14,569,363,459	
32	51 Instituto de Seguridad y Servicios Sociales de los Trabajadores del Estado									\$2,000,000,000	
33	52 Petróleos Mexicanos									\$417,350,988,826	
34	63 Comisión Federal de Elecciones									\$95,885,888,881	
35	Total general									\$746,675,238,379	

La información de los sectores y ramos presupuestarios se encuentra agrupada en dos rubros: información de la dependencia coordinadora de sector, e información de las entidades paraestatales sectorizadas en la dependencia coordinadora. En el caso de los ramos presupuestarios que no cuentan con entidades paraestatales sectorizadas, se presenta únicamente el rubro de dependencia. Para mostrar los rubros aplicables a cada ramo, se deberá dar clic sobre la  de la celda que contiene la denominación del ramo.


CARTERA DE PROGRAMAS Y PROYECTOS DE INVERSIÓN ANÁLISIS SECTORIAL (PÉG. DE 2009)											
Programas y Proyectos de Inversión	DEPENDENCIA/ ENTIDAD	TIPO DE UNIDAD	RECURSO	UR	CLAVE	NOMBRE	DESCRIPCIÓN	ENTIDAD	TIPO	TOTAL TOTAL DE INVERSIÓN	Total
16	06 Relaciones Exteriores									\$170,892,273	
15	06 Hacienda y Crédito Público									\$707,622,884	
10	07 Defensa Nacional									\$3,093,382,889	
17	08 Agricultura y Desarrollo Rural									\$0	
18	08 Infraestructura, Comunicaciones y Transportes									\$49,637,149,899	
13	10 Economía									\$882,672,983	
20	11 Educación Pública									\$1,309,523,733	

Asimismo, la información correspondiente a las dependencias se encuentra agrupada en información correspondiente al sector central, e información correspondiente a los órganos administrativos desconcentrados.

CARTERA DE PROGRAMAS Y PROYECTOS DE INVERSIÓN										
ANÁLISIS SECTORIAL										
(PRIMER DE 2023)										
PROGRAMAS Y PROYECTOS DE INVERSIÓN	DEPENDENCIA	TIPO DE UNIDAD	RECURSO	US	CLAVE	NOMBRE	DESCRIPCIÓN	ENT FED	TIPO	TOTAL TOTAL DE INVERSIÓN
05 Relaciones Exteriores										\$128,852,273
06 Hacienda y Crédito Público										\$707,622,844
07 Defensa Nacional										\$3,053,382,889
08 Agricultura y Desarrollo Rural										\$0
09 Infraestructura, Comunicaciones y Transportes										\$0
0 DEPENDENCIA										\$0
1 SECTOR CENTRAL										\$47,606,759,722
2 ÓRGANOS ADMINISTRATIVOS DESCONCENTRADOS										\$0
1 ENTIDADES PARAESTATALES										\$0
2 ENTIDADES DE CONTROL PRESUPUESTARIO INDIRECTO										\$0
1 PROYECTOS CON ASIGNACIÓN										\$3,053,382,889
2 PROYECTOS SIN ASIGNACIÓN										\$0

Adicionalmente, la información del sector central de la dependencia y de las entidades paraestatales coordinadas se encuentra agrupada en programas y proyectos con asignación de recursos en el PPEF 2023, y programas y proyectos que si bien no tienen asignación de recursos en el PPEF 2023 son susceptibles de iniciarse en 2023. Para mostrar la agrupación por programas y proyectos con y sin asignación de recursos en el PPEF 2023, se deberá dar clic sobre la  de la celda que contiene la denominación del apartado respectivo.

PROGRAMAS Y PROYECTOS DE INVERSIÓN										
PROGRAMAS Y PROYECTOS DE INVERSIÓN	DEPENDENCIA	TIPO DE UNIDAD	RECURSO	US	CLAVE	NOMBRE	DESCRIPCIÓN	ENT FED	TIPO	TOTAL TOTAL DE INVERSIÓN
05 Relaciones Exteriores										\$128,852,273
06 Hacienda y Crédito Público										\$707,622,844
07 Defensa Nacional										\$3,053,382,889
08 Agricultura y Desarrollo Rural										\$0
09 Infraestructura, Comunicaciones y Transportes										\$0
0 DEPENDENCIA										\$0
1 SECTOR CENTRAL										\$47,606,759,722
2 ÓRGANOS ADMINISTRATIVOS DESCONCENTRADOS										\$0
1 ENTIDADES PARAESTATALES										\$0
2 ENTIDADES DE CONTROL PRESUPUESTARIO INDIRECTO										\$0
1 PROYECTOS CON ASIGNACIÓN										\$3,053,382,889
2 PROYECTOS SIN ASIGNACIÓN										\$0

Para conocer el detalle por unidad responsable a partir de esta agrupación de programas y proyectos con y sin asignación de recursos en el PPEF 2023, se debe dar clic sobre la  de la celda que contiene la denominación de dicho apartado. Cabe señalar que los programas y proyectos de inversión se despliegan de acuerdo a la unidad responsable con la que fueron registrados en la Cartera, aun cuando los recursos provengan de otras unidades responsables.

PROGRAMAS Y PROYECTOS DE INVERSIÓN										
PROGRAMAS Y PROYECTOS DE INVERSIÓN	DEPENDENCIA	TIPO DE UNIDAD	RECURSO	US	CLAVE	NOMBRE	DESCRIPCIÓN	ENT FED	TIPO	TOTAL TOTAL DE INVERSIÓN
05 Relaciones Exteriores										\$128,852,273
06 Hacienda y Crédito Público										\$707,622,844
07 Defensa Nacional										\$3,053,382,889
08 Agricultura y Desarrollo Rural										\$0
09 Infraestructura, Comunicaciones y Transportes										\$0
0 DEPENDENCIA										\$0
1 SECTOR CENTRAL										\$47,606,759,722
2 ÓRGANOS ADMINISTRATIVOS DESCONCENTRADOS										\$0
1 ENTIDADES PARAESTATALES										\$0
2 ENTIDADES DE CONTROL PRESUPUESTARIO INDIRECTO										\$0
1 PROYECTOS CON ASIGNACIÓN										\$3,053,382,889
2 PROYECTOS SIN ASIGNACIÓN										\$0

Finalmente, para conocer el detalle por unidad responsable de las claves, nombres, descripción, entidad federativa, tipo de programa o proyecto, monto total de inversión registrado en Cartera, monto planeado 2023 y monto total asignado en el PPEF 2023 de los programas y proyectos de inversión, se deberá



dar clic sobre la  de la celda que contiene la denominación de la unidad responsable.

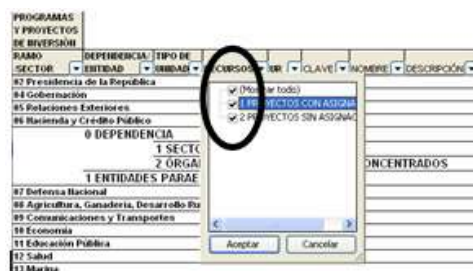
Programa y Proyección de Inversión	DEPENDENCIA	UNIDAD	TIPO DE UNIDAD	RECURSO	UR	CLAVE	NOMBRE	DESCRIPCIÓN	ENTIDAD	TIPO	TOTAL TOTAL DE INVERSIÓN	Total
01	01	01	01	01	01	01	01	01	01	01	\$138,812,278	\$138,812,278
02	02	02	02	02	02	02	02	02	02	02	\$707,627,844	\$707,627,844
03	03	03	03	03	03	03	03	03	03	03	\$3,451,393,899	\$3,451,393,899
04	04	04	04	04	04	04	04	04	04	04	\$0	\$0
05	05	05	05	05	05	05	05	05	05	05	\$0	\$0
06	06	06	06	06	06	06	06	06	06	06	\$0	\$0
07	07	07	07	07	07	07	07	07	07	07	\$0	\$0
08	08	08	08	08	08	08	08	08	08	08	\$0	\$0
09	09	09	09	09	09	09	09	09	09	09	\$0	\$0
10	10	10	10	10	10	10	10	10	10	10	\$0	\$0
11	11	11	11	11	11	11	11	11	11	11	\$0	\$0
12	12	12	12	12	12	12	12	12	12	12	\$0	\$0
13	13	13	13	13	13	13	13	13	13	13	\$0	\$0
14	14	14	14	14	14	14	14	14	14	14	\$0	\$0
15	15	15	15	15	15	15	15	15	15	15	\$0	\$0
16	16	16	16	16	16	16	16	16	16	16	\$0	\$0
17	17	17	17	17	17	17	17	17	17	17	\$0	\$0
18	18	18	18	18	18	18	18	18	18	18	\$0	\$0
19	19	19	19	19	19	19	19	19	19	19	\$0	\$0
20	20	20	20	20	20	20	20	20	20	20	\$0	\$0
21	21	21	21	21	21	21	21	21	21	21	\$0	\$0
22	22	22	22	22	22	22	22	22	22	22	\$0	\$0
23	23	23	23	23	23	23	23	23	23	23	\$0	\$0
24	24	24	24	24	24	24	24	24	24	24	\$0	\$0
25	25	25	25	25	25	25	25	25	25	25	\$0	\$0
26	26	26	26	26	26	26	26	26	26	26	\$0	\$0
27	27	27	27	27	27	27	27	27	27	27	\$0	\$0
28	28	28	28	28	28	28	28	28	28	28	\$0	\$0
29	29	29	29	29	29	29	29	29	29	29	\$0	\$0
30	30	30	30	30	30	30	30	30	30	30	\$0	\$0
31	31	31	31	31	31	31	31	31	31	31	\$0	\$0
32	32	32	32	32	32	32	32	32	32	32	\$0	\$0
33	33	33	33	33	33	33	33	33	33	33	\$0	\$0
34	34	34	34	34	34	34	34	34	34	34	\$0	\$0
35	35	35	35	35	35	35	35	35	35	35	\$0	\$0
36	36	36	36	36	36	36	36	36	36	36	\$0	\$0
37	37	37	37	37	37	37	37	37	37	37	\$0	\$0
38	38	38	38	38	38	38	38	38	38	38	\$0	\$0
39	39	39	39	39	39	39	39	39	39	39	\$0	\$0
40	40	40	40	40	40	40	40	40	40	40	\$0	\$0
41	41	41	41	41	41	41	41	41	41	41	\$0	\$0
42	42	42	42	42	42	42	42	42	42	42	\$0	\$0
43	43	43	43	43	43	43	43	43	43	43	\$0	\$0
44	44	44	44	44	44	44	44	44	44	44	\$0	\$0
45	45	45	45	45	45	45	45	45	45	45	\$0	\$0
46	46	46	46	46	46	46	46	46	46	46	\$0	\$0
47	47	47	47	47	47	47	47	47	47	47	\$0	\$0
48	48	48	48	48	48	48	48	48	48	48	\$0	\$0
49	49	49	49	49	49	49	49	49	49	49	\$0	\$0
50	50	50	50	50	50	50	50	50	50	50	\$0	\$0
51	51	51	51	51	51	51	51	51	51	51	\$0	\$0
52	52	52	52	52	52	52	52	52	52	52	\$0	\$0
53	53	53	53	53	53	53	53	53	53	53	\$0	\$0
54	54	54	54	54	54	54	54	54	54	54	\$0	\$0
55	55	55	55	55	55	55	55	55	55	55	\$0	\$0
56	56	56	56	56	56	56	56	56	56	56	\$0	\$0
57	57	57	57	57	57	57	57	57	57	57	\$0	\$0
58	58	58	58	58	58	58	58	58	58	58	\$0	\$0
59	59	59	59	59	59	59	59	59	59	59	\$0	\$0
60	60	60	60	60	60	60	60	60	60	60	\$0	\$0
61	61	61	61	61	61	61	61	61	61	61	\$0	\$0
62	62	62	62	62	62	62	62	62	62	62	\$0	\$0
63	63	63	63	63	63	63	63	63	63	63	\$0	\$0
64	64	64	64	64	64	64	64	64	64	64	\$0	\$0
65	65	65	65	65	65	65	65	65	65	65	\$0	\$0
66	66	66	66	66	66	66	66	66	66	66	\$0	\$0
67	67	67	67	67	67	67	67	67	67	67	\$0	\$0
68	68	68	68	68	68	68	68	68	68	68	\$0	\$0
69	69	69	69	69	69	69	69	69	69	69	\$0	\$0
70	70	70	70	70	70	70	70	70	70	70	\$0	\$0
71	71	71	71	71	71	71	71	71	71	71	\$0	\$0
72	72	72	72	72	72	72	72	72	72	72	\$0	\$0
73	73	73	73	73	73	73	73	73	73	73	\$0	\$0
74	74	74	74	74	74	74	74	74	74	74	\$0	\$0
75	75	75	75	75	75	75	75	75	75	75	\$0	\$0
76	76	76	76	76	76	76	76	76	76	76	\$0	\$0
77	77	77	77	77	77	77	77	77	77	77	\$0	\$0
78	78	78	78	78	78	78	78	78	78	78	\$0	\$0
79	79	79	79	79	79	79	79	79	79	79	\$0	\$0
80	80	80	80	80	80	80	80	80	80	80	\$0	\$0
81	81	81	81	81	81	81	81	81	81	81	\$0	\$0
82	82	82	82	82	82	82	82	82	82	82	\$0	\$0
83	83	83	83	83	83	83	83	83	83	83	\$0	\$0
84	84	84	84	84	84	84	84	84	84	84	\$0	\$0
85	85	85	85	85	85	85	85	85	85	85	\$0	\$0
86	86	86	86	86	86	86	86	86	86	86	\$0	\$0
87	87	87	87	87	87	87	87	87	87	87	\$0	\$0
88	88	88	88	88	88	88	88	88	88	88	\$0	\$0
89	89	89	89	89	89	89	89	89	89	89	\$0	\$0
90	90	90	90	90	90	90	90	90	90	90	\$0	\$0
91	91	91	91	91	91	91	91	91	91	91	\$0	\$0
92	92	92	92	92	92	92	92	92	92	92	\$0	\$0
93	93	93	93	93	93	93	93	93	93	93	\$0	\$0
94	94	94	94	94	94	94	94	94	94	94	\$0	\$0
95	95	95	95	95	95	95	95	95	95	95	\$0	\$0
96	96	96	96	96	96	96	96	96	96	96	\$0	\$0
97	97	97	97	97	97	97	97	97	97	97	\$0	\$0
98	98	98	98	98	98	98	98	98	98	98	\$0	\$0
99	99	99	99	99	99	99	99	99	99	99	\$0	\$0
100	100	100	100	100	100	100	100	100	100	100	\$0	\$0

Asimismo, para replegar el detalle de alguna de las agrupaciones de información anteriores, se deberá dar doble clic sobre la celda que contiene su denominación.

Para desplegar el detalle de todos elementos que conforman alguna categoría de la tabla (ramo o sector presupuestario, dependencia o entidad, tipo de unidad, recursos, y unidad responsable) se deberá posicionar el cursor en el encabezado de la tabla sobre la celda que contiene el título de la categoría que se quiere desplegar, dar clic con el botón derecho del mouse, ir a la opción Expandir o contraer, y dar clic en Expandir todo el campo.

Dependencia	Unidad	Tipo de Unidad	Recurso	UR	Clave	NOMBRE	DESCRIPCIÓN	ENTIDAD	TIPO	TOTAL TOTAL DE INVERSIÓN	Total
01180 Remanente	Capital									16,793,266,797	
	Exercido de relación									1,884,286,833	
	Asignación									187,754,543	
01200 Remanente	Operación									21,874,876	
	Exercido									163,695,762	
	Asignación									144,211,298	
01600 Otras pro...	Asignación "D"									1,637,365,864	
	Operación									1,637,365,864	
	Exercido									1,637,365,864	
01700 Pago de...	Operación									1,637,365,864	
	Exercido									1,637,365,864	
	Asignación									1,637,365,864	
02200 Administrativa	Operación									1,637,365,864	
	Exercido									1,637,365,864	
	Asignación									1,637,365,864	
02400 Materias...	Operación									1,637,365,864	
	Exercido									1,637,365,864	
	Asignación									1,637,365,864	

- Dar clic con el mouse sobre la punta de flecha que se encuentra en el extremo derecho de la celda que contiene el encabezado de la categoría que se quiere filtrar.



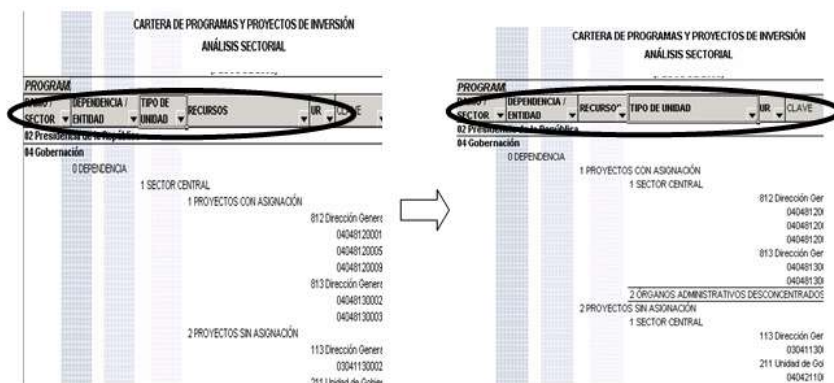
- Quitar la palomita del (los) elemento(s) que se desea(n) dejar de considerar en el filtrado mediante un clic con el mouse sobre la casilla que la contiene.



- Dar clic con el mouse en el botón Aceptar.

Para volver a considerar los elementos a los que les fue quitada la selección, se deberá realizar la misma operación habilitando nuevamente la palomita en la casilla correspondiente.

Si se desea *modificar el ordenamiento de las categorías de la tabla*, se deberá posicionar el cursor sobre la celda que contiene el encabezado de la categoría que se quiere mover de lugar, dar clic sin soltar el botón del mouse, y arrastrar hasta la columna de la posición deseada.



E. CATÁLOGOS

En la opción de Catálogos, se desplegará en la aplicación los nombres de los componentes de la clave presupuestaria (ramo, unidad responsable, finalidad, función, subfunción, actividad institucional, programa presupuestario, objeto del gasto, tipo de gasto, fuente de financiamiento y entidad federativa), mismos que constituyen cada uno de los catálogos presupuestarios. Al dar clic sobre estos catálogos se desplegará en una hoja de Excel el catálogo seleccionado (se presentan como ejemplos el catálogo de Ramos y el de Actividad Institucional).




Catalogo de Ramos

A		B	
1	Analíticos Presupuestarios		
2	PPEF 2023		
3			
4			
5			
6			
7			
8			
9			
10			
11			
12			
13			
14			
15			
16			
17			
18			
19			
20			
21			
22			
23			
24			
25			
26			
27			
28			
29			
30			
31			
32			
33			
34			
35			
36			
37			
38			
39			
40			
41			
42			
43			
44			
45			
46			
47			
48			
49			
50			
51			
52			
53			
54			
55			
56			
57			
58			
59			



Catálogo de Actividades Institucionales

A	B	C
1	Analíticos Presupuestarios	 SHCP SECRETARÍA DE HACIENDA Y CRÉDITO PÚBLICO
2	PPEF 2023	
3		
4		
5		
6		
7		PROYECTO DE PRESUPUESTO DE EGRESOS DE LA FEDERACIÓN 2023
8		CATÁLOGO DE ACTIVIDAD INSTITUCIONAL
9		
10	RAMO	ACTIVIDAD INSTITUCIONAL
11	1	3 Fijación de la Cuenta de la Hacienda Pública Federal
12	1	4 Llevar a cabo el proceso Legislativo
13	2	1 Función pública y buen gobierno
14	2	2 Servir de apoyo administrativo
15	2	3 Integración y coordinación de las instituciones de seguridad nacional
16	2	4 Arzobispado, coordinación, difusión y apoyo de las actividades del Presidente de la República
17	3	3 Impartir justicia en el ámbito de su competencia
18	3	4 Resolver impugnaciones en procesos electorales
19	4	1 Función pública y buen gobierno
20	4	2 Servir de apoyo administrativo
21	4	3 Inteligencia para la seguridad nacional
22	4	4 Acervo documental de la nación
23	4	5 Servir de edición y arte gráfico para el Gobierno Federal
24	4	6 Política interior y las relaciones del Ejecutivo Federal con el Congreso de la Unión, Entidades Federativas y Asociaciones Políticas y Sociales
25	4	7 Desarrollo político y cívico del país
26	4	8 Derechos humanos y prevención de la discriminación
27	4	9 Comunicación social del Gobierno Federal
28	4	10 Atención a refugiados
29	4	11 Servicio de migración y política migratoria
30	4	12 Planeación demográfica
31	4	13 Sistema de identificación personal
32	4	14 Relación del Estado con las asociaciones religiosas
33	4	15 Sistema Nacional de Protección Civil
34	4	16 Justicia laboral para los trabajadores al servicio del Estado
35	4	17 Apoyo jurídico a la Secretaría de Gobernación
36	4	18 Coordinación del Sistema Nacional de Seguridad Pública
37	4	19 Gendarmería
38	4	20 Administración de justicia para menores
39	4	21 Sistema penitenciario que garantice la ejecución de las resoluciones judiciales y contribuya a la readaptación social
40	4	22 Prevención del delito con perspectiva nacional
41	4	23 Fortalecimiento de las instituciones de seguridad pública que garanticen la seguridad de la población
42	4	24 Fortalecer las acciones en favor de la atención, defensa y protección de niñas, niños y adolescentes
43	4	25 Coordinar acciones de búsqueda de personas desaparecidas y localizarlas
44	5	1 Función pública y buen gobierno
45	5	2 Servir de apoyo administrativo
46	5	3 Protección, asistencia y servicios eficientes y suficientes para los mexicanos en el exterior que viajan al exterior
47	5	4 Vincular políticas con el exterior que beneficien los intereses nacionales
48	5	5 Participación activa en los foros multilaterales que logren acuerdos que favorezcan los intereses nacionales
49	5	6 Concertación, coordinación y fomento de la cooperación internacional para el desarrollo y promoción económica y cultural de México
50	5	8 Servicio Exterior Mexicano capacitado y actualizado
51	5	9 Asistencia jurídica para la defensa eficiente de México y de sus nacionales
52	5	10 Delimitación y supervisión eficiente de la integridad territorial de México
53	6	1 Función pública y buen gobierno
54	6	2 Servir de apoyo administrativo
55	6	3 Política de ingresos equitativa y promotora de la competitividad
56	6	4 Gasto público transparente y orientado a resultados
57	6	5 Hacienda pública responsable, eficiente y equitativa
58	6	6 Funcionar de manera eficiente y transparente
59	6	7 Sistema financiero competitivo, eficiente y con mayor cobertura
60	6	9 Impulsar la diversificación de los servicios informativos
61	6	10 Acceso a la información pública gubernamental y protección de datos personales
62	6	12 Impresos y publicaciones oficiales seguras y confiables
63	6	13 Preservación y difusión del acervo patrimonial y documental a cargo de la SHCP