

SHCP

SECRETARÍA DE HACIENDA
Y CRÉDITO PÚBLICO



PROYECTO DE PRESUPUESTO DE EGRESOS DE LA FEDERACIÓN 2024

ANALÍTICOS PRESUPUESTARIOS

Guía de Uso

Septiembre 2023

C O N T E N I D O

INTRODUCCIÓN.....	5
ASPECTOS GENERALES PARA LA UTILIZACIÓN DE LOS ANALÍTICOS PRESUPUESTARIOS	5
A. INFORMACIÓN PRESUPUESTARIA POR RAMOS.....	9
Análisis por Unidad Responsable.....	9
Análisis por Función.....	13
Análisis por Actividad Institucional.....	17
Análisis por Programa Presupuestario	21
Análisis por Objeto del Gasto.....	25
Analítico de Claves.....	28
B. INFORMACION PRESUPUESTARIA POR EMPRESAS PRODUCTIVAS DEL ESTADO Y ENTIDADES DE CONTROL DIRECTO	29
Análisis por Unidad Responsable.....	29
Análisis por Función.....	31
Análisis por Actividad Institucional.....	33
Análisis por Programa Presupuestario.....	35
Análisis por Objeto del Gasto.....	37
Analítico de Claves.....	39
C. ANALÍTICO DE PLAZAS Y REMUNERACIONES.....	40
D. CARTERA DE INVERSIÓN.....	43
E. CATÁLOGOS.....	47

ANALÍTICOS PRESUPUESTARIOS DEL PROYECTO DE PRESUPUESTO DE EGRESOS DE LA FEDERACIÓN 2024

Guía de Uso

INTRODUCCIÓN

En complemento a los reportes que integran los Tomos del Proyecto de Presupuesto de Egresos de la Federación (PPEF) 2024 que se encuentran disponibles en la página electrónica de la Secretaría de Hacienda y Crédito Público (SHCP) www.hacienda.gob.mx y con la finalidad de facilitar una mejor explotación de la información que compone el PPEF 2024, se presenta la aplicación informática “Analíticos Presupuestarios”, que contiene diversas consultas que permiten agrupar y filtrar esta información.

La presente guía tiene como propósito describir y mostrar las funcionalidades e información con que cuenta esta aplicación. Para este propósito, a continuación, se presenta un apartado que contiene los aspectos generales a considerar para la utilización de la aplicación; adicionalmente, más adelante se presenta de forma específica cada una de las funcionalidades con que cuenta la aplicación.

ASPECTOS GENERALES PARA LA UTILIZACIÓN DE LOS ANALÍTICOS PRESUPUESTARIOS

Los Analíticos Presupuestarios están contruidos con tablas dinámicas en Excel, las cuales proporcionan un modo de resumir y analizar fácilmente grandes volúmenes de datos. Se llaman tablas dinámicas porque permiten cambiar su disposición reordenando o cambiando de posición los encabezados de fila y columna, rápida y fácilmente, también se puede agrupar la información y visualizar los niveles que el usuario considere necesarios.

Para consultar la información de los Analíticos Presupuestarios PPEF 2024 bastará con dar doble clic en las celdas formateadas con ‘**negritas**’ para abrir el siguiente nivel. Sigamos el ejemplo para consultar el Análisis por Programa Presupuestario para Ramos:

De la columna “RAMO” nos posicionamos en el Ramo del cual queremos el detalle de la información, en este caso nos posicionaremos en el RAMO 02 Oficina de la Presidencia de la República:

ANÁLISIS POR PROGRAMA PRESUPUESTARIO (RAMOS)													
(PESOS)													
Programa													
Presupuestario													
RAMO	TTP	GPP	MOD	PP	UR	F	FN	SF	AI	TG	FF	PE	PARTIDA
CC													
Total													
01 Poder Legislativo													\$18,397,476,242
02 Oficina de la Presidencia de la República													\$924,086,366
03 Poder Judicial													\$84,792,389,658
04 Gobernación													\$10,868,792,885
05 Relaciones Exteriores													\$9,904,473,186
06 Hacienda y Crédito Público													\$28,320,840,825



Al dar doble clic sobre la **+** que aparece a la izquierda del ramo, aparecerá el siguiente Nivel titulado “Tipo de Programa Presupuestario” (TPP):

8	ANÁLISIS POR PROGRAMA PRESUPUESTARIO (RAMOS)															
9	(PESOS)															
10																
11	Programa Presupuestario															
12	RAMO	TPP	GPP	MOD	PP	UR	F	FN	SF	AI	TG	FF	PE	PARTIDA	CC	Total
13	01 Poder Legislativo															\$18,397,476,242
14	02 Oficina de la Presidencia de la República															\$924,086,366
15	03 Poder Judicial															\$924,086,366
16	04 Gobernación															\$84,792,389,658
17																\$10,868,792,885

Al dar clic en la **+** del campo, “1 Programas Federales”, se despliega el detalle del siguiente nivel “Grupo Programa Presupuestario” (GPP):

8	ANÁLISIS POR PROGRAMA PRESUPUESTARIO (RAMOS)																														
9	(PESOS)																														
10																															
11	Programa																														
12	Presupuestario																														
13	RAMO	-	TPP	=	GPP	+	MOD	=	PP	=	UR	=	F	=	FN	=	SF	=	AI	=	TG	=	FF	=	PE	=	PARTIDA	=	CC	=	Total
14	01 Poder Legislativo																														\$18,397,476,242
15	02 Oficina de la Presidencia de la República																														\$924,086,366
16																															\$924,086,366
17																															\$875,078,347
18																															\$49,008,019
19	03 Poder Judicial																														\$84,792,389,658
20	04 Gobernación																														\$10,868,792,885

Para desplegar el siguiente nivel de detalle de la información damos clic sobre la **+** del campo, “2 Desempeño de las Funciones” y nos muestra el siguiente nivel Identificador programa presupuestario (MOD):

8	ANÁLISIS POR PROGRAMA PRESUPUESTARIO (RAMOS)																
9	(PESOS)																
10																	
11	Programa																
12	Presupuestario																
13	RAMO	TPP	GPP	MOD	PP	UR	F	FN	SF	AI	TG	FF	PE	PARTIDA	CC	Total	
14	01 Poder Legislativo																\$18,397,476,242
15	02 Oficina de la Presidencia de la República																\$924,086,366
16	03 Programas Federales																\$924,086,366
17	04 Desempeño de las Funciones																\$875,078,347
18	05 Planeación, seguimiento y evaluación de políticas públicas																\$875,078,347
19	06 Administrativos y de Apoyo																\$49,008,019
20	07 Poder Judicial																\$84,792,389,658


En este caso hay Identificadores de Programa Presupuestario; para desplegar el detalle podemos dar clic en la **+** del Identificador deseado, en este ejemplo elegiremos **P** Planeación, seguimiento y evaluación de políticas públicas.

Este Identificador contiene dos Programas Presupuestarios (PP) y para conocer el detalle daremos clic sobre la **+** del Programa Presupuestario (PP) deseado, en este caso “001 Coordinación y apoyo de...”.

ANÁLISIS POR PROGRAMA PRESUPUESTARIO (RAMOS)																(PESOS)	
Programa																Total	
Presupuestario																	
RAMO	TPP	GPP	MOD	PP	UR	F	FN	SF	AI	TG	FF	PE	PARTIDA	CC			
01 Poder Legislativo															\$18,397,476,242		
02 Oficina de la Presidencia de la República															\$924,086,366		
02.1 Programación Federal															\$924,086,366		
02.1.1 Desempeño de las Funciones															\$875,078,347		
02.1.1.1 Planeación, seguimiento y evaluación de políticas públicas															\$49,008,019		
02.1.1.1.1 Asesoría, coordinación y apoyo técnico de las autoridades del Presidente de la República															\$27,703,409		
02.1.1.1.1.1 Asesoría y seguimiento a las solicitudes y demandas de la ciudadanía															\$45,888,065		
02.1.1.1.1.1.1 Apoyo a las actividades de Asesoría y Legitimidad de la Oficina de la Presidencia de la República															\$24,000,000		
02.1.1.2 Administración y de Apoyo															\$49,008,019		


Como resultado tenemos la información del siguiente nivel Unidad Responsable (UR):

ANÁLISIS POR PROGRAMA PRESUPUESTARIO (RAMOS)													
(PESOS)													
Programa													
Presupuestario													
RAMO	TRP	GPP	MOD	PP	UR	F	FN	SF	AI	TC	FF	PE	TOTAL
01 Poder Legislativo													\$18,397,476,242
02 Oficina de la Presidencia de la República													\$924,086,366
03 Programas Federales													\$924,086,366
04 Desempeño de las Funciones													\$875,078,347
05 Planeación, seguimiento y evaluación de políticas públicas													\$875,078,347
06 Asesoría, coordinación, difusión y apoyo técnico de las actividades del Presidente de la República													\$827,028,408
07 Secretaría Particular del Presidente													\$79,123,123
08 Unidad de Administración y Finanzas													\$556,951,968


Para visualizar el detalle de esta UR damos doble clic sobre la  del campo deseado y obtenemos lo siguiente:

ANÁLISIS POR PROGRAMA PRESUPUESTARIO (RAMOS)													
(PESOS)													
Programa													
Presupuestario													
RAMO	TRP	GPP	MOD	PP	UR	F	FN	SF	AI	TC	FF	PE	TOTAL
01 Poder Legislativo													\$18,397,476,242
02 Oficina de la Presidencia de la República													\$924,086,366
03 Programas Federales													\$924,086,366
04 Desempeño de las Funciones													\$875,078,347
05 Planeación, seguimiento y evaluación de políticas públicas													\$875,078,347
06 Asesoría, coordinación, difusión y apoyo técnico de las actividades del Presidente de la República													\$827,028,408
07 Secretaría Particular del Presidente													\$79,123,123
08 Unidad de Administración y Finanzas													\$556,951,968

Al llegar a este nivel de detalle, podemos observar que los registros ya no están remarcados con “Negritas”, lo cual nos indica que es el último nivel y de aquí ya no podemos descender más en este nivel la información (F, FN, SF, AI, TC, FF, PARTIDA, EF y Cartera de Inversión se encuentra de forma horizontal).

En este nivel aún es posible dar clic sobre el signo de , pero aquí la información se contraerá hacia la izquierda.

ANÁLISIS POR PROGRAMA PRESUPUESTARIO (RAMOS)													
(PESOS)													
Programa													
Presupuestario													
RAMO	TRP	GPP	MOD	PP	UR	F	FN	SF	AI	TC	FF	PE	TOTAL
01 Poder Legislativo													\$18,397,476,242
02 Oficina de la Presidencia de la República													\$924,086,366
03 Programas Federales													\$924,086,366
04 Desempeño de las Funciones													\$875,078,347
05 Planeación, seguimiento y evaluación de políticas públicas													\$875,078,347
06 Asesoría, coordinación, difusión y apoyo técnico de las actividades del Presidente de la República													\$827,028,408
07 Secretaría Particular del Presidente													\$79,123,123
08 Unidad de Administración y Finanzas													\$556,951,968

Para ocultar la información y contraer nuevamente los registros sólo tenemos que dar clic sobre el signo de  del registro que queremos ocultar, y repetir esta acción sucesivamente hasta volver a ‘cerrar’ los niveles que se consultaron.

Al acceder a la aplicación, se desplegará una pantalla en la cual se mostrarán los menús de acceso a la información presupuestaria de Ramos y de Empresas Productivas del Estado y de Entidades de Control Directo, el Analítico de Plazas y Remuneraciones, la Cartera de Inversión, así como a los Catálogos.

[illegible]


La información contenida en cada uno de estos apartados, así como la forma de operación de las funcionalidades que contienen se describen a continuación.


A. INFORMACIÓN PRESUPUESTARIA DE RAMOS

En este apartado se incluye la información presupuestaria referente a los poderes y entes autónomos, ramos administrativos, generales y los ramos 32 “Tribunal Federal de Justicia Administrativa” y 40 “Información Nacional Estadística y Geográfica”.


Análisis por Unidad Responsable

Al acceder a la opción **por Unidad Responsable** del menú de navegación, se despliega una tabla en Excel que muestra el PPEF 2024 de los Ramos Presupuestarios.


	A	B	C	D	E	F
1	Analíticos Presupuestarios					
2	PPEF 2024					SECRETARÍA DE HACIENDA Y CRÉDITO PÚBLICO
3						
4						
5						
6						
7	PROYECTO DE PRESUPUESTO DE EGRESOS DE LA FEDERACIÓN 2024					
8	ANÁLISIS POR UNIDAD RESPONSABLE (RAMOS)					
9	(PESOS)					
10						
11	Unidad Responsable					
12	RAMO	UR	PARTIDA	EF	CC	Total
13	01 Poder Legislativo					\$18,397,476,242
14	02 Oficina de la Presidencia de la República					\$924,086,366
15	03 Poder Judicial					\$84,792,389,658
16	04 Gobernación					\$10,968,792,885
17	05 Relaciones Exteriores					\$9,994,473,186
18	06 Hacienda y Crédito Público					\$28,320,840,825
19	07 Defensa Nacional					\$259,433,804,766
20	08 Agricultura y Desarrollo Rural					\$74,109,572,158
21	09 Infraestructura, Comunicaciones y Transportes					\$78,499,216,776
22	10 Economía					\$3,960,433,717
23	11 Educación Pública					\$425,755,543,017
24	12 Salud					\$96,989,997,562
25	13 Marina					\$71,888,212,535
26	14 Trabajo y Previsión Social					\$28,603,160,722
27	15 Desarrollo Agrario, Territorial y Urbano					\$12,880,269,834
28	16 Medio Ambiente y Recursos Naturales					\$70,245,482,469
29	18 Energía					\$193,179,132,946
30	19 Aportaciones a Seguridad Social					\$1,421,823,712,303
31	20 Bienestar					\$543,933,015,639
32	21 Turismo					\$1,973,687,679
33	22 Instituto Nacional Electoral					\$37,770,242,933
34	23 Provisiones Salariales y Económicas					\$177,745,112,087
35	24 Deuda Pública					\$1,023,011,515,319
36	25 Provisiones y Aportaciones para los Sistemas de Educación Básica, Normal, Tecnológica					\$82,518,485,922
37	27 Función Pública					\$1,636,585,246
38	28 Participaciones a Entidades Federativas y Municipios					\$1,267,596,450,043
39	30 Adeudos de Ejercicios Fiscales Anteriores					\$44,050,600,000
40	31 Tribunales Agrarios					\$958,983,307
41	32 Tribunal Federal de Justicia Administrativa					\$3,304,534,515
42	33 Aportaciones Federales para Entidades Federativas y Municipios					\$985,976,898,334
43	34 Erogaciones para los Programas de Apoyo a Ahorradores y Deudores de la Banca					\$62,489,435,883
44	35 Comisión Nacional de los Derechos Humanos					\$1,722,143,661
45	36 Seguridad y Protección Ciudadana					\$109,838,767,488
46	37 Consejería Jurídica del Ejecutivo Federal					\$164,491,682
47	38 Humanidades, Ciencias, Tecnologías e Innovación					\$33,170,745,272
48	40 Información Nacional Estadística y Geográfica					\$14,245,298,738
49	41 Comisión Federal de Competencia Económica					\$774,053,396
50	43 Instituto Federal de Telecomunicaciones					\$1,680,000,000
51	44 Instituto Nacional de Transparencia, Acceso a la Información y Protección de Datos					\$1,168,401,619
52	45 Comisión Reguladora de Energía					\$285,506,948
53	46 Comisión Nacional de Hidrocarburos					\$247,551,341
54	47 Entidades no Sectorizadas					\$137,996,636,499
55	48 Cultura					\$16,754,896,906
56	49 Fiscalía General de la República					\$19,333,372,129
57	Total general					\$7,457,013,999,473

Para desplegar el detalle de algún ramo por unidad responsable, se deberá dar clic sobre la  de la celda que contiene la denominación del ramo que corresponda.

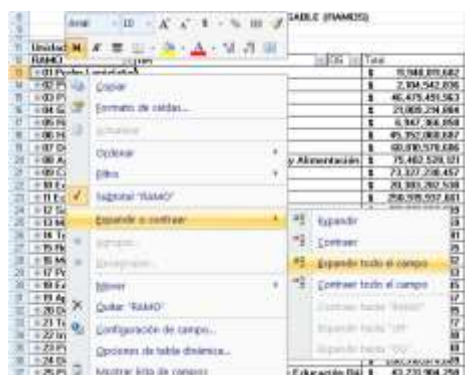
	ANÁLISIS POR UNIDAD RESPONSABLE (RAMOS)					
	(PESOS)					
11	Unidad Responsable					
12	RAMO	UR	PARTIDA	EF	CC	Total
13	01 Poder Legislativo					\$18,397,476,242
14			100 H. Cámara de Diputados			\$9,919,931,880
15			101 Auditoría Superior de la Federación			\$3,111,986,311
16			200 H. Cámara de Senadores			\$5,365,558,051
17	02 Oficina de la Presidencia de la República					\$924,086,366
18	03 Poder Judicial					\$84,792,389,658

Para desplegar el detalle de alguna unidad responsable por partida de gasto, se deberá dar doble clic sobre la  de la celda que contiene la denominación de la unidad responsable.

ANÁLISIS POR UNIDAD RESPONSABLE (RAMOS)					
(PESOS)					
Unidad Responsable	UR	PARTIDA	EF	CC	Total
01 Poder Legislativo					\$18,397,476,242
100 H. Cámara de Diputados					\$9,919,931,880
		11301 Sueldos base	09 Ciudad de Mé	0	\$635,723,434
		12101 Honorarios	09 Ciudad de Mé	0	\$973,308,350
		13101 Prima quinquen	09 Ciudad de Mé	0	\$6,987,767
		13202 Aguinaldo o g	09 Ciudad de Mé	0	\$392,692,352

Asimismo, para replegar el detalle de algún ramo o de alguna unidad responsable, se deberá dar clic sobre el signo de  de la celda que contiene su denominación.

Para desplegar el detalle de todos los ramos por unidad responsable se deberá posicionar el cursor en el encabezado de la tabla sobre la celda que contiene el título RAMO, dar clic con el botón derecho del mouse, ir a la opción Expandir o contraer, y dar clic en Expandir todo el campo.

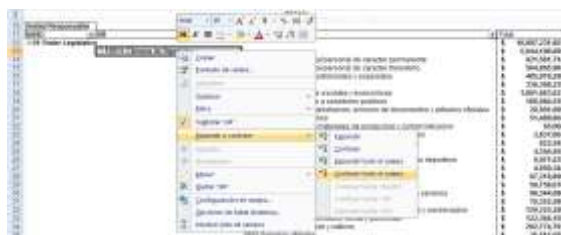


Para desplegar el detalle de todas las unidades responsables por objeto del gasto se deberá posicionar el cursor en el encabezado de la tabla sobre la celda que contiene el título UR, dar clic con el botón derecho del mouse, ir a la opción Expandir o contraer, y dar clic en Expandir todo el campo.



Asimismo, para replegar el detalle de todas de las categorías desplegadas se deberá realizar la misma operación, pero dando clic en la opción Contraer todo el campo.



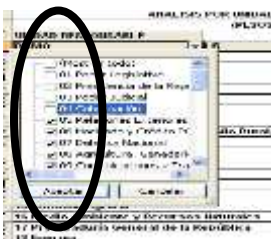


Adicionalmente, con la aplicación es posible realizar la *filtración de la información por alguno(s) de los elementos que componen las categorías de la tabla* (ramo, unidad responsable y objeto del gasto), para lo cual se deben seguir los pasos siguientes:

- Dar clic con el mouse sobre la punta de flecha que se encuentra en el extremo derecho de la celda que contiene el encabezado de la categoría que se quiere filtrar.



- Quitar la palomita del (los) elemento(s) que se desea(n) dejar de considerar en el filtrado mediante un clic con el mouse sobre la casilla que la contiene.



- Dar clic con el mouse en el botón Aceptar.

Para volver a considerar los elementos a los que les fue quitada la selección, se deberá realizar la misma operación habilitando nuevamente la palomita en la casilla correspondiente.

Si se desea *modificar el ordenamiento de las categorías de la tabla*, se deberá posicionar el cursor sobre la celda que contiene el encabezado de la categoría que se quiere mover de lugar, dar clic sin soltar el botón del mouse, y arrastrar hasta la columna de la posición deseada.





ANÁLISIS POR UNIDAD RESPONSABLE (RAMOS)			
(PESOS)			
Unidad Responsable			
RAMO	UR	OG	Total
01 Poder Legislativo			\$ 10,987,231,607
02 Presidencia de la República			\$ 1,986,602,542
03 Poder Judicial			\$ 45,833,776,139
04 Gobernación			\$ 23,537,497,098
05 Relaciones Exteriores			\$ 6,106,439,260
06 Hacienda y Crédito Público			\$ 44,612,433,514
07 Defensa Nacional			\$ 55,610,989,782
08 Agricultura, Ganadería, Desarrollo Rural, Pesca y Alimentación			\$ 61,612,029,583
09 Comunicaciones y Transportes			\$ 70,440,415,497
10 Economía			\$ 17,978,649,909

ANÁLISIS POR UNIDAD RESPONSABLE (RAMOS)			
(PESOS)			
Unidad Responsable			
OG	RAMO	UR	Total
1100 Remuneración	01 Poder Legislativo		\$ 1,454,603,616
	02 Presidencia de la República		\$ 128,299,700
	03 Poder Judicial		\$ 5,307,555,663
	04 Gobernación		\$ 1,208,095,256
	05 Relaciones Exteriores		\$ 2,345,432,493
	06 Hacienda y Crédito Público		\$ 4,317,213,559
	07 Defensa Nacional		\$ 8,730,867,431
	08 Agricultura, Ganadería, Desarrollo Rural, Pesca y Alimentación		\$ 2,489,786,266
	09 Comunicaciones y Transportes		\$ 2,254,510,586
	10 Economía		\$ 781,053,432

Análisis por Función

Al acceder a la opción **Función** del menú de navegación, se despliega una tabla en Excel que muestra el PPEF 2024 de los Ramos Presupuestarios.

	A	B	C	D	E	F	G	H	I	J	K	L
1	Analíticos Presupuestarios											
2	PPEF 2024											
3												
4												
5												
6												
7	PROYECTO DE PRESUPUESTO DE EGRESOS DE LA FEDERACIÓN 2024											
8	ANÁLISIS POR FUNCIÓN (RAMOS)											
9	(PESOS)											
10												
11	Función											
12	RAMO	F	FI	UI	SE	AI	TC	FE	PARTID	Ef	C	Total
13	01 Poder Legislativo											\$18,397,476,242
14	02 Oficina de la Presidencia de la República											\$924,086,366
15	03 Poder Judicial											\$84,792,389,658
16	04 Gobernación											\$10,868,792,885
17	05 Relaciones Exteriores											\$9,994,473,186
18	06 Hacienda y Crédito Público											\$28,320,840,825
19	07 Defensa Nacional											\$259,433,804,766
20	08 Agricultura y Desarrollo Rural											\$74,109,572,158
21	09 Infraestructura, Comunicaciones y Transportes											\$78,439,215,776
22	10 Economía											\$3,960,433,717
23	11 Educación Pública											\$425,755,543,017
24	12 Salud											\$96,389,997,562
25	13 Marina											\$71,888,212,535
26	14 Trabajo y Previsión Social											\$28,603,160,722
27	15 Desarrollo Agrario, Territorial y Urbano											\$12,880,269,834
28	16 Medio Ambiente y Recursos Naturales											\$70,245,482,469
29	18 Energía											\$193,179,132,946
30	19 Aportaciones a Seguridad Social											\$1,421,823,712,303
31	20 Bienestar											\$543,933,015,639
32	21 Turismo											\$1,973,687,679
33	22 Instituto Nacional Electoral											\$37,770,242,933
34	23 Provisiones Salariales y Económicas											\$177,745,112,087
35	24 Deuda Pública											\$1,023,011,515,319
36	25 Provisiones y Aportaciones para los Sistemas de Educación Básica, Norm											\$82,518,485,922
37	27 Función Pública											\$1,636,585,246
38	28 Participaciones a Entidades Federativas y Municipios											\$1,267,596,450,043
39	30 Adeudos de Ejercicios Fiscales Anteriores											\$44,050,600,000
40	31 Tribunales Agrarios											\$958,983,307
41	32 Tribunal Federal de Justicia Administrativa											\$3,304,534,515
42	33 Aportaciones Federales para Entidades Federativas y Municipios											\$985,976,898,334
43	34 Erogaciones para los Programas de Apoyo a Ahorradores y Deudores de											\$62,489,435,883
44	35 Comisión Nacional de los Derechos Humanos											\$1,722,143,661
45	36 Seguridad y Protección Ciudadana											\$105,838,757,408
46	37 Consejería Jurídica del Ejecutivo Federal											\$164,431,682
47	38 Humanidades, Ciencias, Tecnologías e Innovación											\$33,170,745,272
48	40 Información Nacional Estadística y Geográfica											\$14,245,298,738
49	41 Comisión Federal de Competencia Económica											\$774,053,396
50	43 Instituto Federal de Telecomunicaciones											\$1,680,000,000
51	44 Instituto Nacional de Transparencia, Acceso a la Información y Protecció											\$1,168,401,619
52	45 Comisión Reguladora de Energía											\$285,506,948
53	46 Comisión Nacional de Hidrocarburos											\$247,551,341
54	47 Entidades no Sectorizadas											\$137,996,636,499
55	48 Cultura											\$16,754,896,906
56	49 Fiscalía General de la República											\$19,333,372,129
57	Total general											\$7,457,013,999,473

Para desplegar el detalle de algún ramo por finalidad, se deberá dar clic sobre la de la celda que contiene la denominación del ramo o sector.



ANÁLISIS POR FUNCIÓN (RAMOS)										
(PESOS)										
Función										
RAMO	F	FN	UR	SF	AI	TG	FF	PARTIDA	EF	CC
01 Poder Legislativo										\$18,397,476,242
02 Oficina de la Presidencia de la República										\$924,086,366
03 Poder Judicial										\$84,792,389,658
04 Gobernación										\$10,868,792,885
05 Relaciones Exteriores										\$9,994,473,186
06 Hacienda y Crédito Público										\$28,320,840,825
1 Gobierno										\$25,965,032,618
2 Desarrollo Social										\$2,355,808,207
07 Defensa Nacional										\$258,433,804,760

Para desplegar el *detalle de la finalidad por función*, se deberá dar clic sobre la **+** de la celda que contiene la denominación de la finalidad.

ANÁLISIS POR FUNCIÓN (RAMOS)										
(PESOS)										
Función										
RAMO	F	FN	UR	SF	AI	TG	FF	PARTIDA	EF	CC
01 Poder Legislativo										\$18,397,476,242
02 Oficina de la Presidencia de la República										\$924,086,366
03 Poder Judicial										\$84,792,389,658
04 Gobernación										\$10,868,792,885
05 Relaciones Exteriores										\$9,994,473,186
06 Hacienda y Crédito Público										\$28,320,840,825
1 Gobierno										\$25,965,032,618
3 Coordinación de la Política de Gobierno										\$373,674,143
5 Asuntos Financieros y Hacendarios										\$23,270,923,400
8 Otros Servicios Generales										\$4,320,435,075


Para desplegar el *detalle de alguna función por unidad responsable*, se deberá dar clic sobre la **+** de la celda que contiene la denominación de la función.

ANÁLISIS POR FUNCIÓN (RAMOS)										
(PESOS)										
Función										
RAMO	F	FN	UR	SF	AI	TG	FF	PARTIDA	EF	CC
01 Poder Legislativo										\$18,397,476,242
02 Oficina de la Presidencia de la República										\$924,086,366
03 Poder Judicial										\$84,792,389,658
04 Gobernación										\$10,868,792,885
05 Relaciones Exteriores										\$9,994,473,186
06 Hacienda y Crédito Público										\$28,320,840,825
1 Gobierno										\$25,965,032,618
3 Coordinación de la Política de Gobierno										\$373,674,143
C00 Comisión Nacional de Seguros y Fianzas										\$12,326,630
A00 Instituto de Administración y Avalúos de Bienes Nacionales										\$128,707,078

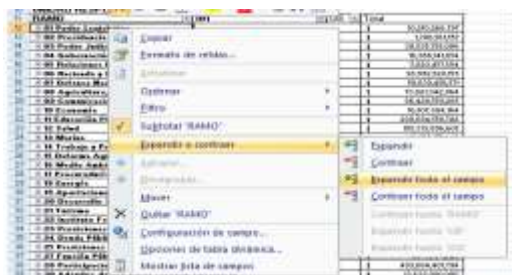
Finalmente, para desplegar el *detalle de alguna unidad responsable por los demás componentes de la clave presupuestaria* (subfunción, actividad institucional, tipo de gasto, fuente de financiamiento, partida de gasto, entidad federativa y cartera de inversión) se deberá dar clic sobre la **+** de la celda que contiene la denominación de la unidad responsable.

ANÁLISIS POR FUNCIÓN (RAMOS)										
(PESOS)										
Función										
RAMO	F	FN	UR	SF	AI	TG	FF	PARTIDA	EF	CC
01 Poder Legislativo										\$18,397,476,242
02 Oficina de la Presidencia de la República										\$924,086,366
03 Poder Judicial										\$84,792,389,658
04 Gobernación										\$10,868,792,885
05 Relaciones Exteriores										\$9,994,473,186
06 Hacienda y Crédito Público										\$28,320,840,825
1 Gobierno										\$25,965,032,618
3 Coordinación de la Política de Gobierno										\$373,674,143
C00 Comisión Nacional de Seguros y Fianzas										\$12,326,630
4 1 1 11301 Sueldo 09 CI									0	\$4,494,446
13101 Prima 09 CI									0	\$267,999
13201 Prima 09 CI									0	\$168,436



Asimismo, para replegar el detalle de algún ramo presupuestario, finalidad, función o unidad responsable, se deberá dar clic sobre el signo de  de la celda que contiene su denominación.

Para desplegar el detalle de todos elementos que conforman alguna categoría de la tabla (ramo presupuestario, finalidad, función y unidad responsable) se deberá posicionar el cursor en el encabezado de la tabla sobre la celda que contiene el título de la categoría que se quiere desplegar, dar clic con el botón derecho del mouse, ir a la opción Expandir o contraer, y dar clic en Expandir todo el campo.



Para que se muestre el detalle de alguna categoría de la tabla mediante esta opción, se requiere que la misma categoría se encuentre desplegada (por ejemplo, para que se muestre el detalle de la función por unidad responsable, se requiere que en la tabla se encuentre desplegada la función).

Asimismo, para replegar el detalle de todas las categorías desplegadas se deberá realizar la misma operación, pero dando clic en la opción Contraer todo el campo.



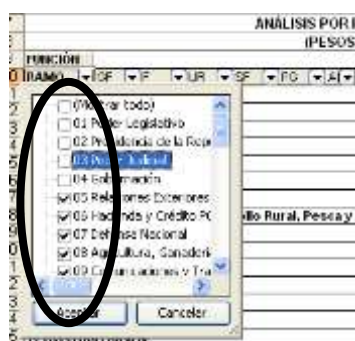
Adicionalmente, con la aplicación es posible realizar la *filtración por alguno(s) de los elementos que componen las categorías de la tabla*, para lo cual se deben seguir los pasos siguientes:

- Dar clic con el mouse sobre la punta de flecha que se encuentra en el extremo derecho de la celda que contiene el encabezado de la categoría que se quiere filtrar.





- Quitar la palomita del (los) elemento(s) que se desea(n) dejar de considerar en el filtrado mediante un clic con el mouse sobre la casilla que la contiene.



- Dar clic con el mouse en el botón Aceptar.

Para volver a considerar los elementos a los que les fue quitada la selección, se deberá realizar la misma operación habilitando nuevamente la palomita en la casilla correspondiente.


Si se desea *modificar el ordenamiento de las categorías de la tabla*, se deberá posicionar el cursor sobre la celda que contiene el encabezado de la categoría que se quiere mover de lugar, dar clic sin soltar el botón del mouse, y arrastrar hasta la columna de la posición deseada.

Función	01	02	03	04	05	06	07	08	09	10	11	12	13	14	15	16	17	18	19	20	21	22	23	24	25	26	27	28	29	30	31	32	33	34	35	36	37	38	39	40	41	42	43	44	45	46	47	48	49	50	51	52	53	54	55	56	57	58	59	60	61	62	63	64	65	66	67	68	69	70	71	72	73	74	75	76	77	78	79	80	81	82	83	84	85	86	87	88	89	90	91	92	93	94	95	96	97	98	99	100	101	102	103	104	105	106	107	108	109	110	111	112	113	114	115	116	117	118	119	120	121	122	123	124	125	126	127	128	129	130	131	132	133	134	135	136	137	138	139	140	141	142	143	144	145	146	147	148	149	150	151	152	153	154	155	156	157	158	159	160	161	162	163	164	165	166	167	168	169	170	171	172	173	174	175	176	177	178	179	180	181	182	183	184	185	186	187	188	189	190	191	192	193	194	195	196	197	198	199	200	201	202	203	204	205	206	207	208	209	210	211	212	213	214	215	216	217	218	219	220	221	222	223	224	225	226	227	228	229	230	231	232	233	234	235	236	237	238	239	240	241	242	243	244	245	246	247	248	249	250	251	252	253	254	255	256	257	258	259	260	261	262	263	264	265	266	267	268	269	270	271	272	273	274	275	276	277	278	279	280	281	282	283	284	285	286	287	288	289	290	291	292	293	294	295	296	297	298	299	300	301	302	303	304	305	306	307	308	309	310	311	312	313	314	315	316	317	318	319	320	321	322	323	324	325	326	327	328	329	330	331	332	333	334	335	336	337	338	339	340	341	342	343	344	345	346	347	348	349	350	351	352	353	354	355	356	357	358	359	360	361	362	363	364	365	366	367	368	369	370	371	372	373	374	375	376	377	378	379	380	381	382	383	384	385	386	387	388	389	390	391	392	393	394	395	396	397	398	399	400	401	402	403	404	405	406	407	408	409	410	411	412	413	414	415	416	417	418	419	420	421	422	423	424	425	426	427	428	429	430	431	432	433	434	435	436	437	438	439	440	441	442	443	444	445	446	447	448	449	450	451	452	453	454	455	456	457	458	459	460	461	462	463	464	465	466	467	468	469	470	471	472	473	474	475	476	477	478	479	480	481	482	483	484	485	486	487	488	489	490	491	492	493	494	495	496	497	498	499	500	501	502	503	504	505	506	507	508	509	510	511	512	513	514	515	516	517	518	519	520	521	522	523	524	525	526	527	528	529	530	531	532	533	534	535	536	537	538	539	540	541	542	543	544	545	546	547	548	549	550	551	552	553	554	555	556	557	558	559	560	561	562	563	564	565	566	567	568	569	570	571	572	573	574	575	576	577	578	579	580	581	582	583	584	585	586	587	588	589	590	591	592	593	594	595	596	597	598	599	600	601	602	603	604	605	606	607	608	609	610	611	612	613	614	615	616	617	618	619	620	621	622	623	624	625	626	627	628	629	630	631	632	633	634	635	636	637	638	639	640	641	642	643	644	645	646	647	648	649	650	651	652	653	654	655	656	657	658	659	660	661	662	663	664	665	666	667	668	669	670	671	672	673	674	675	676	677	678	679	680	681	682	683	684	685	686	687	688	689	690	691	692	693	694	695	696	697	698	699	700	701	702	703	704	705	706	707	708	709	710	711	712	713	714	715	716	717	718	719	720	721	722	723	724	725	726	727	728	729	730	731	732	733	734	735	736	737	738	739	740	741	742	743	744	745	746	747	748	749	750	751	752	753	754	755	756	757	758	759	760	761	762	763	764	765	766	767	768	769	770	771	772	773	774	775	776	777	778	779	780	781	782	783	784	785	786	787	788	789	790	791	792	793	794	795	796	797	798	799	800	801	802	803	804	805	806	807	808	809	810	811	812	813	814	815	816	817	818	819	820	821	822	823	824	825	826	827	828	829	830	831	832	833	834	835	836	837	838	839	840	841	842	843	844	845	846	847	848	849	850	851	852	853	854	855	856	857	858	859	860	861	862	863	864	865	866	867	868	869	870	871	872	873	874	875	876	877	878	879	880	881	882	883	884	885	886	887	888	889	890	891	892	893	894	895	896	897	898	899	900	901	902	903	904	905	906	907	908	909	910	911	912	913	914	915	916	917	918	919	920	921	922	923	924	925	926	927	928	929	930	931	932	933	934	935	936	937	938	939	940	941	942	943	944	945	946	947	948	949	950	951	952	953	954	955	956	957	958	959	960	961	962	963	964	965	966	967	968	969	970	971	972	973	974	975	976	977	978	979	980	981	982	983	984	985	986	987	988	989	990	991	992	993	994	995	996	997	998	999	1000	1001	1002	1003	1004	1005	1006	1007	1008	1009	1010	1011	1012	1013	1014	1015	1016	1017	1018	1019	1020	1021	1022	1023	1024	1025	1026	1027	1028	1029	1030	1031	1032	1033	1034	1035	1036	1037	1038	1039	1040	1041	1042	1043	1044	1045	1046	1047	1048	1049	1050	1051	1052	1053	1054	1055	1056	1057	1058	1059	1060	1061	1062	1063	1064	1065	1066	1067	1068	1069	1070	1071	1072	1073	1074	1075	1076	1077	1078	1079	1080	1081	1082	1083	1084	1085	1086	1087	1088	1089	1090	1091	1092	1093	1094	1095	1096	1097	1098	1099	1100	1101	1102	1103	1104	1105	1106	1107	1108	1109	1110	1111	1112	1113	1114	1115	1116	1117	1118	1119	1120	1121	1122	1123	1124	1125	1126	1127	1128	1129	1130	1131	1132	1133	1134	1135	1136	1137	1138	1139	1140	1141	1142	1143	1144	1145	1146	1147	1148	1149	1150	1151	1152	1153	1154	1155	1156	1157	1158	1159	1160	1161	1162	1163	1164	1165	1166	1167	1168	1169	1170	1171	1172	1173	1174	1175	1176	1177	1178	1179	1180	1181	1182	1183	1184	1185	1186	1187	1188	1189	1190	1191	1192	1193	1194	1195	1196	1197	1198	1199	1200	1201	1202	1203	1204	1205	1206	1207	1208	1209	1210	1211	1212	1213	1214	1215	1216	1217	1218	1219	1220	1221	1222	1223	1224	1225	1226	1227	1228	1229	1230	1231	1232	1233	1234	1235	1236	1237	1238	1239	1240	1241	1242	1243	1244	1245	1246	1247	1248	1249	1250	1251	1252	1253	1254	1255	1256	1257	1258	1259	1260	1261	1262	1263	1264	1265	1266	1267	1268	1269	1270	1271	1272	1273	1274	1275	1276	1277	1278	1279	1280	1281	1282	1283	1284	1285	1286	1287	1288	1289	1290	1291	1292	1293	1294	1295	1296	1297	1298	1299	1300	1301	1302	1303	1304	1305	1306	1307	1308	1309	1310	1311	1312	1313	1314	1315	1316	1317	1318	1319	1320	1321	1322	1323	1324	1325	1326	1327	1328	1329	1330	1331	1332	1333	1334	1335	1336	1337	1338	1339	1340	1341	1342	1343	1344	1345	1346	1347	1348	1349	1350	1351	1352	1353	1354	1355	1356	1357	1358	1359	1360	1361	1362	1363	1364	1365	1366	1367	1368	1369	1370	1371	1372	1373	1374	1375	1376	1377	1378	1379	1380	1381	1382	1383	1384	1385	1386	1387	1388	1389	1390	1391	1392	1393	1394	1395	1396	1397	1398	1399	1400	1401	1402	1403	1404	1405	1406	1407	1408	1409	1410	1411	1412	1413	1414	1415	1416	1417	1418	1419	1420	1421	1422	1423	1424	1425	1426	1427	1428	1429	1430	1431	1432	1433	1434	1435	1436	1437	1438	1439	1440	1441	1442	1443	1444	1445	1446	1447	1448	1449	1450	1451	1452	1453	1454	1455	1456	1457	1458	1459	1460	1461	1462	1463	1464	1465	1466	1467	1468	1469	1470	1471	1472	1473	1474	1475	1476	1477	1478	1479	1480	1481	1482	1483	1484	1485	1486	1487	1488	1489	1490	1491	1492	1493	1494	1495	1496	1497</
---------	----	----	----	----	----	----	----	----	----	----	----	----	----	----	----	----	----	----	----	----	----	----	----	----	----	----	----	----	----	----	----	----	----	----	----	----	----	----	----	----	----	----	----	----	----	----	----	----	----	----	----	----	----	----	----	----	----	----	----	----	----	----	----	----	----	----	----	----	----	----	----	----	----	----	----	----	----	----	----	----	----	----	----	----	----	----	----	----	----	----	----	----	----	----	----	----	----	----	----	-----	-----	-----	-----	-----	-----	-----	-----	-----	-----	-----	-----	-----	-----	-----	-----	-----	-----	-----	-----	-----	-----	-----	-----	-----	-----	-----	-----	-----	-----	-----	-----	-----	-----	-----	-----	-----	-----	-----	-----	-----	-----	-----	-----	-----	-----	-----	-----	-----	-----	-----	-----	-----	-----	-----	-----	-----	-----	-----	-----	-----	-----	-----	-----	-----	-----	-----	-----	-----	-----	-----	-----	-----	-----	-----	-----	-----	-----	-----	-----	-----	-----	-----	-----	-----	-----	-----	-----	-----	-----	-----	-----	-----	-----	-----	-----	-----	-----	-----	-----	-----	-----	-----	-----	-----	-----	-----	-----	-----	-----	-----	-----	-----	-----	-----	-----	-----	-----	-----	-----	-----	-----	-----	-----	-----	-----	-----	-----	-----	-----	-----	-----	-----	-----	-----	-----	-----	-----	-----	-----	-----	-----	-----	-----	-----	-----	-----	-----	-----	-----	-----	-----	-----	-----	-----	-----	-----	-----	-----	-----	-----	-----	-----	-----	-----	-----	-----	-----	-----	-----	-----	-----	-----	-----	-----	-----	-----	-----	-----	-----	-----	-----	-----	-----	-----	-----	-----	-----	-----	-----	-----	-----	-----	-----	-----	-----	-----	-----	-----	-----	-----	-----	-----	-----	-----	-----	-----	-----	-----	-----	-----	-----	-----	-----	-----	-----	-----	-----	-----	-----	-----	-----	-----	-----	-----	-----	-----	-----	-----	-----	-----	-----	-----	-----	-----	-----	-----	-----	-----	-----	-----	-----	-----	-----	-----	-----	-----	-----	-----	-----	-----	-----	-----	-----	-----	-----	-----	-----	-----	-----	-----	-----	-----	-----	-----	-----	-----	-----	-----	-----	-----	-----	-----	-----	-----	-----	-----	-----	-----	-----	-----	-----	-----	-----	-----	-----	-----	-----	-----	-----	-----	-----	-----	-----	-----	-----	-----	-----	-----	-----	-----	-----	-----	-----	-----	-----	-----	-----	-----	-----	-----	-----	-----	-----	-----	-----	-----	-----	-----	-----	-----	-----	-----	-----	-----	-----	-----	-----	-----	-----	-----	-----	-----	-----	-----	-----	-----	-----	-----	-----	-----	-----	-----	-----	-----	-----	-----	-----	-----	-----	-----	-----	-----	-----	-----	-----	-----	-----	-----	-----	-----	-----	-----	-----	-----	-----	-----	-----	-----	-----	-----	-----	-----	-----	-----	-----	-----	-----	-----	-----	-----	-----	-----	-----	-----	-----	-----	-----	-----	-----	-----	-----	-----	-----	-----	-----	-----	-----	-----	-----	-----	-----	-----	-----	-----	-----	-----	-----	-----	-----	-----	-----	-----	-----	-----	-----	-----	-----	-----	-----	-----	-----	-----	-----	-----	-----	-----	-----	-----	-----	-----	-----	-----	-----	-----	-----	-----	-----	-----	-----	-----	-----	-----	-----	-----	-----	-----	-----	-----	-----	-----	-----	-----	-----	-----	-----	-----	-----	-----	-----	-----	-----	-----	-----	-----	-----	-----	-----	-----	-----	-----	-----	-----	-----	-----	-----	-----	-----	-----	-----	-----	-----	-----	-----	-----	-----	-----	-----	-----	-----	-----	-----	-----	-----	-----	-----	-----	-----	-----	-----	-----	-----	-----	-----	-----	-----	-----	-----	-----	-----	-----	-----	-----	-----	-----	-----	-----	-----	-----	-----	-----	-----	-----	-----	-----	-----	-----	-----	-----	-----	-----	-----	-----	-----	-----	-----	-----	-----	-----	-----	-----	-----	-----	-----	-----	-----	-----	-----	-----	-----	-----	-----	-----	-----	-----	-----	-----	-----	-----	-----	-----	-----	-----	-----	-----	-----	-----	-----	-----	-----	-----	-----	-----	-----	-----	-----	-----	-----	-----	-----	-----	-----	-----	-----	-----	-----	-----	-----	-----	-----	-----	-----	-----	-----	-----	-----	-----	-----	-----	-----	-----	-----	-----	-----	-----	-----	-----	-----	-----	-----	-----	-----	-----	-----	-----	-----	-----	-----	-----	-----	-----	-----	-----	-----	-----	-----	-----	-----	-----	-----	-----	-----	-----	-----	-----	-----	-----	-----	-----	-----	-----	-----	-----	-----	-----	-----	-----	-----	-----	-----	-----	-----	-----	-----	-----	-----	-----	-----	-----	-----	-----	-----	-----	-----	-----	-----	-----	-----	-----	-----	-----	-----	-----	-----	-----	-----	-----	-----	-----	-----	-----	-----	-----	-----	-----	-----	-----	-----	-----	-----	-----	-----	-----	-----	-----	-----	-----	-----	-----	-----	-----	-----	-----	-----	-----	-----	-----	-----	-----	-----	-----	-----	-----	-----	-----	-----	-----	-----	-----	-----	-----	-----	-----	-----	-----	-----	-----	-----	-----	-----	-----	-----	-----	-----	-----	-----	-----	-----	-----	-----	-----	-----	-----	-----	-----	-----	-----	-----	-----	-----	-----	-----	-----	-----	-----	-----	-----	-----	-----	-----	-----	-----	-----	-----	-----	-----	-----	-----	-----	-----	-----	-----	-----	-----	-----	-----	-----	-----	-----	-----	-----	-----	-----	-----	-----	-----	-----	-----	-----	-----	-----	-----	-----	-----	-----	-----	-----	-----	-----	-----	-----	-----	-----	-----	-----	-----	-----	-----	-----	-----	-----	-----	-----	-----	-----	-----	-----	-----	-----	-----	-----	-----	-----	-----	-----	-----	-----	-----	-----	-----	-----	-----	-----	-----	-----	-----	-----	-----	-----	-----	-----	-----	-----	-----	-----	-----	-----	-----	-----	-----	-----	-----	-----	-----	-----	-----	-----	-----	-----	-----	-----	-----	-----	-----	-----	-----	-----	-----	-----	-----	-----	-----	-----	-----	-----	-----	-----	-----	-----	-----	-----	-----	-----	-----	-----	-----	-----	-----	-----	-----	-----	-----	-----	-----	-----	-----	-----	-----	-----	-----	------	------	------	------	------	------	------	------	------	------	------	------	------	------	------	------	------	------	------	------	------	------	------	------	------	------	------	------	------	------	------	------	------	------	------	------	------	------	------	------	------	------	------	------	------	------	------	------	------	------	------	------	------	------	------	------	------	------	------	------	------	------	------	------	------	------	------	------	------	------	------	------	------	------	------	------	------	------	------	------	------	------	------	------	------	------	------	------	------	------	------	------	------	------	------	------	------	------	------	------	------	------	------	------	------	------	------	------	------	------	------	------	------	------	------	------	------	------	------	------	------	------	------	------	------	------	------	------	------	------	------	------	------	------	------	------	------	------	------	------	------	------	------	------	------	------	------	------	------	------	------	------	------	------	------	------	------	------	------	------	------	------	------	------	------	------	------	------	------	------	------	------	------	------	------	------	------	------	------	------	------	------	------	------	------	------	------	------	------	------	------	------	------	------	------	------	------	------	------	------	------	------	------	------	------	------	------	------	------	------	------	------	------	------	------	------	------	------	------	------	------	------	------	------	------	------	------	------	------	------	------	------	------	------	------	------	------	------	------	------	------	------	------	------	------	------	------	------	------	------	------	------	------	------	------	------	------	------	------	------	------	------	------	------	------	------	------	------	------	------	------	------	------	------	------	------	------	------	------	------	------	------	------	------	------	------	------	------	------	------	------	------	------	------	------	------	------	------	------	------	------	------	------	------	------	------	------	------	------	------	------	------	------	------	------	------	------	------	------	------	------	------	------	------	------	------	------	------	------	------	------	------	------	------	------	------	------	------	------	------	------	------	------	------	------	------	------	------	------	------	------	------	------	------	------	------	------	------	------	------	------	------	------	------	------	------	------	------	------	------	------	------	------	------	------	------	------	------	------	------	------	------	------	------	------	------	------	------	------	------	------	------	------	------	------	------	------	------	------	------	------	------	------	------	------	------	------	------	------	------	------	------	------	------	------	------	------	------	------	------	------	------	------	------	------	------	------	------	------	------	------	------	------	------	------	------	------	------	------	------	------	------	------	------	------	------	------	------	------	------	------	------	------	------	------	------	------	------	------	------	------	------	------	------	------	------	------	------	------	------	------	------	------	------	------	------	------	------	------	------	------	------	------	------	------	------	------	------	------	------	------	------	------	------	------	------	------	--------


Análisis por Actividad Institucional

Al acceder a la opción **Actividad Institucional** del menú de navegación, se despliega una tabla en Excel que muestra el PPEF 2024 del Gobierno Federal por Ramo.


	A	B	C	D	E	F	G	H	I	J	K	L
1	Analíticos Presupuestarios											
2	PPEF 2024											
3												
4												
5												
6												
7	PROYECTO DE PRESUPUESTO DE EGRESOS DE LA FEDERACIÓN 2024											
8	ANÁLISIS POR ACTIVIDAD INSTITUCIONAL (RAMOS)											
9	(PESOS)											
10												
11	Actividad Institucional											
12	RAMO	AI	UE	F	FN	SF	TG	FF	PARTI	EF	C	Total
13	01 Poder Legislativo											\$18,397,476,242
14	02 Oficina de la Presidencia de la República											\$924,086,366
15	03 Poder Judicial											\$84,792,389,658
16	04 Gobernación											\$10,868,792,885
17	05 Relaciones Exteriores											\$3,394,473,186
18	06 Hacienda y Crédito Público											\$28,320,840,825
19	07 Defensa Nacional											\$259,433,804,766
20	08 Agricultura y Desarrollo Rural											\$74,109,572,158
21	09 Infraestructura, Comunicaciones y Transportes											\$78,439,215,776
22	10 Economía											\$3,960,433,717
23	11 Educación Pública											\$425,755,543,017
24	12 Salud											\$96,989,397,562
25	13 Marina											\$71,888,212,535
26	14 Trabajo y Previsión Social											\$28,603,160,722
27	15 Desarrollo Agrario, Territorial y Urbano											\$12,880,263,834
28	16 Medio Ambiente y Recursos Naturales											\$70,245,482,463
29	18 Energía											\$193,179,132,946
30	19 Aportaciones a Seguridad Social											\$1,421,823,712,303
31	20 Bienestar											\$543,333,015,639
32	21 Turismo											\$1,973,687,679
33	22 Instituto Nacional Electoral											\$37,770,242,933
34	23 Provisiones Salariales y Económicas											\$177,745,112,087
35	24 Deuda Pública											\$1,023,011,515,319
36	25 Provisiones y Aportaciones para los Sistemas de Educación Básica, Normal, Tecnológica y Superior											\$82,518,485,922
37	27 Función Pública											\$1,636,585,246
38	28 Participaciones a Entidades Federativas y Municipios											\$1,267,596,450,043
39	30 Adendos de Ejercicios Fiscales Anteriores											\$44,050,600,000
40	31 Tribunales Agrarios											\$958,983,307
41	32 Tribunal Federal de Justicia Administrativa											\$3,304,534,515
42	33 Aportaciones Federales para Entidades Federativas y Municipios											\$985,976,838,334
43	34 Erogaciones para los Programas de Apoyo a Ahorradores y Deudores de la Banca											\$62,483,435,883
44	35 Comisión Nacional de los Derechos Humanos											\$1,722,143,661
45	36 Seguridad y Protección Ciudadana											\$105,838,757,408
46	37 Consejería Jurídica del Ejecutivo Federal											\$164,491,682
47	38 Humanidades, Ciencias, Tecnologías e Innovación											\$33,170,745,272
48	40 Información Nacional Estadística y Geográfica											\$14,245,298,738
49	41 Comisión Federal de Competencia Económica											\$774,053,396
50	43 Instituto Federal de Telecomunicaciones											\$1,680,000,000
51	44 Instituto Nacional de Transparencia, Acceso a la Información y Protección de Datos Personales											\$1,168,401,619
52	45 Comisión Reguladora de Energía											\$285,506,948
53	46 Comisión Nacional de Hidrocarburos											\$247,551,341
54	47 Entidades no Sectorizadas											\$137,996,636,499
55	48 Cultura											\$16,754,896,906
56	49 Fiscalía General de la República											\$19,333,372,129
57	Total general											\$7,457,013,999,473

Para desplegar el detalle de algún ramo presupuestario por actividad institucional, se deberá dar clic sobre la  de la celda que contiene la denominación del ramo.


	ANÁLISIS POR ACTIVIDAD INSTITUCIONAL (RAMOS)											
	(PESOS)											
11	Actividad Institucional	AI	UE	F	FN	SF	TG	FF	PARTIDA	EF	CC	Total
12	RAMO											
13	01 Poder Legislativo											\$18,397,476,242
14	02 Oficina de la Presidencia de la República											\$924,086,366
15												\$279,048
16												\$48,728,971
17												\$875,078,347
18	03 Poder Judicial											\$84,792,389,658
19	04 Gobernación											\$10,868,792,885

Para desplegar el detalle de alguna actividad institucional por unidad responsable, se deberá dar clic sobre la  de la celda que contiene la denominación de la actividad institucional.

8	ANÁLISIS POR ACTIVIDAD INSTITUCIONAL (RAMOS)											
9	(PESOS)											
11	Actividad Institucional											
12	RAMO	AI	UR	F	FN	SF	TG	FF	PARTIDA	EF	CC	Total
13	01 Poder Legislativo											\$18,397,476,242
14	02 Oficina de la Presidencia de la República											\$924,086,366
15	001 Función pública y buen gobierno											\$279,048
16	002 Servicios de apoyo administrativo											\$48,728,971
17	004 Asesoría, coordinación, difusión y apoyo de las actividades del Presidente											\$875,078,347
18	113 Unidad de Administración y Finanzas											\$556,152,322
19	112 Secretaría Particular del Presidente											\$79,123,123
20	114 Subsecretaría de Innovación y Análisis											\$321,480
21	115 Coordinación General de Comunicación Social y Vocería del Gobierno											\$57,724,758

Finalmente, para desplegar el detalle de alguna unidad responsable por los demás componentes de la clave presupuestaria (finalidad, función, subfunción, tipo de gasto, fuente de financiamiento, partida de gasto, entidad federativa y cartera de inversión) se deberá dar clic sobre la  de la celda que contiene la denominación de la unidad responsable.

8	ANÁLISIS POR ACTIVIDAD INSTITUCIONAL (RAMOS)											
9	(PESOS)											
11	Actividad Institucional											
12	RAMO	AI	UR	F	FN	SF	TG	FF	PARTIDA	EF	CC	Total
13	01 Poder Legislativo											\$18,397,476,242
14	02 Oficina de la Presidencia de la República											\$924,086,366
15	001 Función pública y buen gobierno											\$279,048
16	002 Servicios de apoyo administrativo											\$48,728,971
17	004 Asesoría, coordinación, difusión y apoyo de las actividades del Presidente											\$875,078,347
18	113 Unidad de Administración y Finanzas											\$556,152,322
19	112 Secretaría Particular del Presidente											\$79,123,123
20	114 Subsecretaría de Innovación y Análisis											\$321,480
21	114 Subsecretaría de Innovación y Análisis											\$321,480
22	11401 Subsecretaría de Innovación y Análisis											\$321,480
23	11401 Subsecretaría de Innovación y Análisis											\$321,480
24	11401 Subsecretaría de Innovación y Análisis											\$321,480

Asimismo, para replegar el detalle de algún ramo, actividad institucional, unidad responsable, o entidad se deberá dar clic sobre el signo de  de la celda que contiene su denominación.

Para desplegar el detalle de todos elementos que conforman alguna categoría de la tabla (ramo presupuestario, actividad institucional y unidad responsable) se deberá posicionar el cursor en el encabezado de la tabla sobre la celda que contiene el título de la categoría que se quiere desplegar, dar clic con el botón derecho del mouse, ir a la opción *Expandir o contraer*, y dar clic en *Expandir* todo el campo.

00	Ordenar		\$	15,973,398
00	Filtro		\$	429,624,446
00	Subtotal "AI"		\$	379,553,692
00	Expandir o contraer		\$	3,316,952,476
00	Expandir		\$	1,335,484,143
00	Contraer		\$	1,335,484,143
00	Expandir todo el campo		\$	1,335,484,143
00	Contraer todo el campo		\$	1,335,484,143
01	Mover		\$	1,335,484,143

Para que se muestre el detalle de alguna categoría de la tabla mediante esta opción, se requiere que la misma categoría se encuentre desplegada (por ejemplo, para que se muestre el detalle de la actividad institucional por unidad responsable, se requiere que en la tabla se encuentre desplegada la actividad institucional).

Asimismo, para replegar el detalle de todos elementos que conforman alguna categoría de la tabla (ramo presupuestario, actividad institucional y unidad responsable) se deberá posicionar el cursor en el encabezado de la tabla sobre la celda que contiene el título de la categoría que se quiere replegar, dar clic con el botón derecho del mouse, ir a la opción *Expandir o contraer*, y dar clic en Contraer todo el campo.



Adicionalmente, con la aplicación es posible realizar la *filtración por alguno(s) de los elementos que componen las categorías de la tabla*, para lo cual se deben seguir los pasos siguientes:

- Dar clic con el mouse sobre la punta de flecha que se encuentra en el extremo derecho de la celda que contiene el encabezado de la categoría que se quiere filtrar.



- Quitar la palomita del (los) elemento(s) que se desea(n) dejar de considerar mediante un clic con el mouse sobre la casilla que la contiene.



- Dar clic con el mouse en el botón Aceptar.

Para volver a considerar los elementos a los que les fue quitada la selección, se deberá realizar la misma operación habilitando nuevamente la palomita en la casilla correspondiente.

Si se desea *modificar el ordenamiento de las categorías de la tabla*, se deberá posicionar el cursor sobre la celda que contiene el encabezado de la categoría que se quiere mover de lugar, dar clic sin soltar el botón del mouse, y arrastrar hasta la columna de la posición deseada.



7	ANÁLISIS POR ACTIVIDAD INSTITUCIONAL (RAMOS)									
8	(PESOS)									
9										
10	Actividad Institucional									
11	RAMO	AI	UR	F	FN	SF	TG	FF	OG	Tot
12	=01 Poder Legislativo									\$ 10,987,231,607
13	=02 Presidencia de la República									\$ 1,906,602,542
14	=03 Poder Judicial									\$ 45,832,776,139
15	=04 Gobernación									\$ 23,537,497,098
16	=05 Relaciones Exteriores									\$ 6,106,439,268
17	=06 Hacienda y Crédito Público									\$ 44,612,433,514
18	=07 Defensa Nacional									\$ 55,610,989,782
19	=08 Agricultura, Ganadería, Desarrollo Rural, Pesca y Alimentación									\$ 61,612,029,583
20	=09 Comunicaciones y Transportes									\$ 70,440,415,497
21	=10 Economía									\$ 17,978,649,909
22	=11 Educación Pública									\$ 243,311,232,872
23	=12 Salud									\$ 108,998,879,181

7	ANÁLISIS POR ACTIVIDAD INSTITUCIONAL (RAMOS)									
8	(PESOS)									
9										
10	Actividad Institucional									
11	RAMO	AI	UR	F	FN	SF	TG	FF	OG	Tot
12	=01 Control y evaluación eficaz de la gestión institucional									\$ 27,896,723
13	=02 Comisión Nacional de los Derechos Humanos									\$ 27,896,723
14	=03 Órgano Interno de Control									\$ 27,896,723
15	=04									\$ 27,896,723
16	=001 Democracia preservada y fortalecida mediante la organización de elecciones federales, el fomento de la parti									\$ 10,661,420,028
17	=001 Función pública y buen gobierno									\$ 1,981,838,073
18	=001 Sistema Nacional de Información Estadística y Geográfica									\$ 4,926,600,000
19	=002 Administración de recursos eficiente y transparente									\$ 428,537,410
20	=002 Prioridades garantizadas y oportunas para los partidos políticos									\$ 5,292,486,351
21	=002 Servicios de apoyo administrativo									\$ 37,751,619,978
22	=003 Adeudos de Ejercicios Fiscales Anteriores (ADEFAS)									\$ 22,389,200,000
23	=003 Apego a la Legalidad									\$ 329,971,967

Análisis por Programa Presupuestario

Al acceder a la opción **Programa Presupuestario** del menú de navegación, se despliega una tabla en Excel que muestra el PPEF 2024 del Gobierno Federal por Ramo.

	A	B	C	D	E	F	G	H	I	J	K	L	M	N	O	P
1	Analíticos Presupuestarios															
2	PPEF 2024															
3																
4																
7	PROYECTO DE PRESUPUESTO DE EGRESOS DE LA FEDERACIÓN 2024															
8	ANÁLISIS POR PROGRAMA PRESUPUESTARIO (RAMOS)															
9	(PESOS)															
10																
11	Programa															
12	Presupuestario															
13	RAMO	TPP	GPP	MOE	PP	UR	F	FN	SF	AI	TG	FF	PE	PARTI	C	Total
14	01 Poder Legislativo															\$18,397,476,242
15	02 Oficina de la Presidencia de la República															\$924,086,366
16	03 Poder Judicial															\$84,792,389,658
17	04 Gobernación															\$10,868,792,885
18	05 Relaciones Exteriores															\$9,994,473,186
19	06 Hacienda y Crédito Público															\$28,320,840,825
20	07 Defensa Nacional															\$259,433,804,766
21	08 Agricultura y Desarrollo Rural															\$74,109,572,158
22	09 Infraestructura, Comunicaciones y Transportes															\$78,499,215,776
23	10 Economía															\$3,960,433,717
24	11 Educación Pública															\$425,755,543,017
25	12 Salud															\$96,989,997,562
26	13 Marina															\$71,888,212,535
27	14 Trabajo y Previsión Social															\$28,603,160,722
28	15 Desarrollo Agrario, Territorial y Urbano															\$12,880,269,834
29	16 Medio Ambiente y Recursos Naturales															\$70,245,482,469
30	18 Energía															\$193,179,132,946
31	19 Aportaciones a Seguridad Social															\$1,421,823,712,303
32	20 Bienestar															\$543,933,015,639
33	21 Turismo															\$1,973,687,679
34	22 Instituto Nacional Electoral															\$37,770,242,933
35	23 Provisiones Salariales y Económicas															\$177,745,112,087
36	24 Deuda Pública															\$1,023,011,515,319
37	25 Provisiones y Aportaciones para los Sistemas de Educación Básica, Normal, Tecnológica y de Adultos															\$82,518,485,922
38	27 Función Pública															\$1,636,585,246
39	28 Participaciones a Entidades Federativas y Municipios															\$1,267,596,450,043
40	30 Adosados de Ejercicios Fiscales Anteriores															\$44,050,600,000
41	31 Tribunales Agrarios															\$958,983,307
42	32 Tribunal Federal de Justicia Administrativa															\$3,304,534,515
43	33 Aportaciones Federales para Entidades Federativas y Municipios															\$985,976,898,334
44	34 Erogaciones para los Programas de Apoyo a Ahorradores y Deudores de la Banca															\$62,489,435,883
45	35 Comisión Nacional de los Derechos Humanos															\$1,722,143,661
46	36 Seguridad y Protección Ciudadana															\$105,838,757,408
47	37 Consejería Jurídica del Ejecutivo Federal															\$164,431,682
48	38 Humanidades, Ciencias, Tecnologías e Innovación															\$33,170,745,272
49	40 Información Nacional Estadística y Geográfica															\$14,245,298,738
50	41 Comisión Federal de Competencia Económica															\$774,053,396
51	43 Instituto Federal de Telecomunicaciones															\$1,680,000,000
52	44 Instituto Nacional de Transparencia, Acceso a la Información y Protección de Datos Personales															\$1,168,401,619
53	45 Comisión Reguladora de Energía															\$285,506,948
54	46 Comisión Nacional de Hidrocarburos															\$247,551,341
55	47 Entidades no Sectorizadas															\$137,996,636,499
56	48 Cultura															\$16,754,896,906
57	49 Fiscalía General de la República															\$19,333,372,129
58	Total general															\$7,457,013,999,473

Para desplegar el detalle de algún ramo presupuestario por tipos o grupos de programas presupuestarios, así como por cada una de las modalidades que identifican al programa presupuestario se deberá dar clic sobre la  de la celda que contiene la denominación del ramo, y la  de la celda de tipo de programas.

8	ANÁLISIS POR PROGRAMA PRESUPUESTARIO (RAMOS)															
9	(PESOS)															
10																
11	Programa															
12	Presupuestario															
13	RAMO	TPP	GPP	MOD	PP	UR	F	FN	SF	AI	TG	FF	PE	PARTIDA	CC	Total
14	01 Poder Legislativo															\$18,397,476,242
15	02 Oficina de la Presidencia de la República															\$924,086,366
16	03 Poder Judicial															\$84,792,389,658

- En seguida dar clic sobre grupo de programa.

ANÁLISIS POR PROGRAMA PRESUPUESTARIO (RAMOS)														(PESOS)	
Programa															
Presupuestario															
RAMO	TPP	GPP	MOD	PP	UR	F	FN	SF	AI	TG	FF	PE	PARTIDA	CC	Total
01 Poder Legislativo															\$18,397,476,242
02 Oficina de la Presidencia de la República															\$924,086,366
1 Programas Federales															\$924,086,366
2 Desempeño de las Funciones															\$875,078,347
P Planeación, seguimiento y evaluación de políticas públicas															\$875,078,347
3 Administrativos y de Apoyo															\$49,008,019
03 Poder Judicial															\$84,792,389,658

Para desplegar el detalle de los programas presupuestario por modalidad, se deberá dar clic sobre la **+** de la celda que contiene la denominación de la modalidad del programa presupuestario.

ANÁLISIS POR PROGRAMA PRESUPUESTARIO (RAMOS)														(PESOS)	
Programa															
Presupuestario															
RAMO	TPP	GPP	MOD	PP	UR	F	FN	SF	AI	TG	FF	PE	PARTIDA	CC	Total
01 Poder Legislativo															\$18,397,476,242
02 Oficina de la Presidencia de la República															\$924,086,366
1 Programas Federales															\$924,086,366
2 Desempeño de las Funciones															\$875,078,347
P Planeación, seguimiento y evaluación de políticas públicas															\$875,078,347
002 Asesoría, coordinación, difusión y apoyo técnico de las actividades del Presidente de la República															\$827,028,408
003 Atención y seguimiento a las solicitudes y demandas de la ciudadanía															\$45,836,095
005 Apoyo a las actividades de Ayudantía y Logística de la Oficina de la Presidencia de la República															\$2,213,844
3 Administrativos y de Apoyo															\$49,008,019
03 Poder Judicial															\$84,792,389,658

Para desplegar el detalle de algún programa presupuestario por unidad responsable, se deberá dar clic sobre la **+** de la celda que contiene la denominación del programa presupuestario.

ANÁLISIS POR PROGRAMA PRESUPUESTARIO (RAMOS)														(PESOS)	
Programa															
Presupuestario															
RAMO	TPP	GPP	MOD	PP	UR	F	FN	SF	AI	TG	FF	PE	PARTIDA	CC	Total
01 Poder Legislativo															\$18,397,476,242
02 Oficina de la Presidencia de la República															\$924,086,366
1 Programas Federales															\$924,086,366
2 Desempeño de las Funciones															\$875,078,347
P Planeación, seguimiento y evaluación de políticas públicas															\$875,078,347
002 Asesoría, coordinación, difusión y apoyo técnico de las actividades del Presidente de la República															\$827,028,408
003 Atención y seguimiento a las solicitudes y demandas de la ciudadanía															\$45,836,095
005 Apoyo a las actividades de Ayudantía y Logística de la Oficina de la Presidencia de la República															\$2,213,844
113 Unidad de Administración y Finanzas															\$1,000,154
140 Coordinación General de Política y Gobierno															\$1,013,490
3 Administrativos y de Apoyo															\$49,008,019
03 Poder Judicial															\$84,792,389,658

Finalmente, para desplegar el detalle de alguna unidad responsable por los demás componentes de la clave presupuestaria (finalidad, función, subfunción, actividad institucional, tipo de gasto, fuente de financiamiento, partida de gasto, entidad federativa y cartera de inversión) se deberá dar clic sobre la **+** de la celda que contiene la denominación de la unidad responsable, así como a la **+** de la celda que contiene la finalidad.





ANÁLISIS POR PROGRAMA PRESUPUESTARIO (RAMOS) (PE 805)													
Programa	RAMO	TPP	CPP	MACD	PP	LIB	F	FN	SP	AI	TES	FP	PE
Presupuestario													
01 Poder Legislativo													
02 Oficina de la Presidencia de la República													
3 Programas Federales													
2 Desempeño de las Funciones													
P Planeación, seguimiento y evaluación de políticas públicas													
002 Asesoría, coordinación, difusión y apoyo técnico de las actividades del Presidente de la República													
003 Atención y seguimiento a las solicitudes y demandas de la ciudadanía													
003 Apoyo a las actividades de Asesoría y Logística de la Oficina de la Presidencia de la República													
113 Unidad de Administración y Finanzas													
140 Coordinación General de Política y Gobierno													
3 Administrativos y de Apoyo													
08 Poder Judicial													
Total													

Asimismo, para replegar el detalle de algún ramo presupuestario, modalidad de programa presupuestario, programa presupuestario o unidad responsable, se deberá dar clic sobre el signo de de la celda que contiene su denominación.

Para desplegar el detalle de todos elementos que conforman alguna categoría de la tabla (ramo presupuestario, modalidad de programa presupuestario, programa presupuestario y unidad responsable) se deberá posicionar el cursor en el encabezado de la tabla sobre la celda que contiene el título de la categoría que se quiere desplegar, dar clic con el botón derecho del mouse, ir a la opción *Expandir* o *contraer*, y dar clic en Expandir todo el campo.

Ordenar		\$	15,973,398
Filtro		\$	429,624,446
Subtotal "AI"		\$	379,553,692
Expandir o contraer		\$	3,316,952,476
Agrupar...		\$	1,335,484,143
Desagrupar...		\$	67
Mover		\$	13
		\$	75
		\$	84
		\$	10
		\$	59
		\$	74

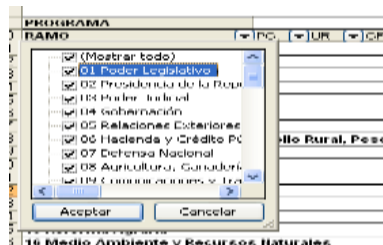
Para que se muestre el detalle de alguna categoría de la tabla mediante esta opción, se requiere que la misma categoría se encuentre desplegada (por ejemplo, para que se muestre el detalle del programa presupuestario por unidad responsable, se requiere que en la tabla se encuentre desplegado el programa presupuestario).

Asimismo, para replegar el detalle de todos elementos que conforman alguna categoría de la tabla (ramo presupuestario, identificador del programa presupuestario, programa presupuestario y unidad responsable) se deberá posicionar el cursor en el encabezado de la tabla sobre la celda que contiene el título de la categoría que se quiere replegar, dar clic con el botón derecho del mouse, ir a la opción *Expandir o contraer*, y dar clic en Contraer todo el campo.

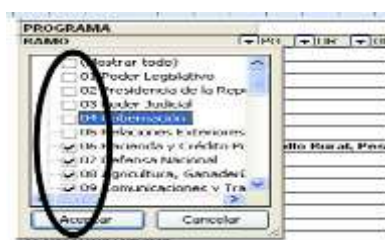
AI	LIB	Total
001 Función pública		\$ 16,293,795,797
002 Servicios de		\$ 1,795,461,557
003 Protección		\$ 30,835,758,006
004 Vinculación		\$ 16,388,141,654
005 Participación		\$ 5,823,467,904
006 Vinculación		\$ 15,973,398
007 Transmisión		\$ 15,973,398
008 Servicio al		\$ 429,624,446
009 Asistencia		\$ 1,335,484,143
Expandir o contraer		\$ 67
Agrupar...		\$ 13
Desagrupar...		\$ 75
Mover		\$ 84
		\$ 10
		\$ 59
		\$ 74

Adicionalmente, con la aplicación es posible realizar la *filtración por alguno(s) de los elementos que componen las categorías de la tabla*, para lo cual se deben seguir los pasos siguientes:

- Dar clic con el mouse sobre la punta de flecha que se encuentra en el extremo derecho de la celda que contiene el encabezado de la categoría que se quiere filtrar.



- Quitar la palomita del (los) elemento(s) que se desea(n) dejar de considerar en el filtrado mediante un clic con el mouse sobre la casilla que la contiene.



- Dar clic con el mouse en el botón Aceptar.


Para volver a considerar los elementos a los que les fue quitada la selección, se deberá realizar la misma operación habilitando nuevamente la palomita en la casilla correspondiente.

Si se desea *modificar el ordenamiento de las categorías de la tabla*, se deberá posicionar el cursor sobre la celda que contiene el encabezado de la categoría que se quiere mover de lugar, dar clic sin soltar el botón del mouse, y arrastrar hasta la columna de la posición deseada.


Análisis por Objeto del Gasto

Al acceder a la opción **Objeto del Gasto** del menú de navegación, se despliega una tabla en Excel que muestra el PPEF 2024 del Gobierno Federal por Ramo.


	A	B	C	D	E	F	G	H	I
1	Analíticos Presupuestarios								
2	PPEF 2024								
3									
4									
5									
6									
7	PROYECTO DE PRESUPUESTO DE EGRESOS DE LA FEDERACIÓN 2024								
8	ANÁLISIS POR OBJETO DEL GASTO (RAMOS)								
9	(PESOS)								
10									
11	Objeto del gasto								
12	RAMO	CAPITULO	CONC	PG	PE	UR	EF	C	Total
13	01 Poder Legislativo								\$18,397,476,242
14	02 Oficina de la Presidencia de la República								\$324,086,366
15	03 Poder Judicial								\$84,792,389,658
16	04 Gobernación								\$10,868,792,885
17	05 Relaciones Exteriores								\$9,394,473,186
18	06 Hacienda y Crédito Público								\$28,320,840,825
19	07 Defensa Nacional								\$259,433,804,766
20	08 Agricultura y Desarrollo Rural								\$74,103,572,158
21	09 Infraestructura, Comunicaciones y Transportes								\$78,433,215,776
22	10 Economía								\$3,960,433,717
23	11 Educación Pública								\$425,755,543,017
24	12 Salud								\$96,989,937,562
25	13 Marina								\$71,888,212,535
26	14 Trabajo y Previsión Social								\$28,603,160,722
27	15 Desarrollo Agrario, Territorial y Urbano								\$12,880,269,834
28	16 Medio Ambiente y Recursos Naturales								\$70,245,482,469
29	18 Energía								\$193,179,132,946
30	19 Aportaciones a Seguridad Social								\$1,421,823,712,303
31	20 Bienestar								\$543,333,015,639
32	21 Turismo								\$1,373,687,679
33	22 Instituto Nacional Electoral								\$37,770,242,933
34	23 Provisiones Salariales y Económicas								\$177,745,112,087
35	24 Deuda Pública								\$1,023,011,515,319
36	25 Provisiones y Aportaciones para los Sistemas de Educación Básica, Normal, Tecnológica y Superior								\$82,518,485,922
37	27 Función Pública								\$1,636,585,246
38	28 Participaciones a Entidades Federativas y Municipios								\$1,267,596,450,043
39	30 Adensos de Ejercicios Fiscales Anteriores								\$44,050,600,000
40	31 Tribunales Agrarios								\$958,983,307
41	32 Tribunal Federal de Justicia Administrativa								\$3,304,534,515
42	33 Aportaciones Federales para Entidades Federativas y Municipios								\$385,376,898,334
43	34 Erogaciones para los Programas de Apoyo a Ahorradores y Deudores de la Banca								\$62,489,435,883
44	35 Comisión Nacional de los Derechos Humanos								\$1,722,143,661
45	36 Seguridad y Protección Ciudadana								\$105,838,757,408
46	37 Consejería Jurídica del Ejecutivo Federal								\$164,431,682
47	38 Humanidades, Ciencias, Tecnologías e Innovación								\$33,170,745,272
48	40 Información Nacional Estadística y Geográfica								\$14,245,298,738
49	41 Comisión Federal de Competencia Económica								\$774,053,396
50	43 Instituto Federal de Telecomunicaciones								\$1,680,000,000
51	44 Instituto Nacional de Transparencia, Acceso a la Información y Protección de Datos								\$1,168,401,619
52	45 Comisión Reguladora de Energía								\$285,506,948
53	46 Comisión Nacional de Hidrocarburos								\$247,551,341
54	47 Entidades no Sectorizadas								\$137,396,636,439
55	48 Cultura								\$16,754,896,906
56	49 Fiscalía General de la República								\$19,333,372,129
57	Total general								\$7,457,013,939,473

Para desplegar el detalle de algún ramo presupuestario por objeto del gasto, se deberá dar clic sobre la  de la celda que contiene la denominación del ramo.

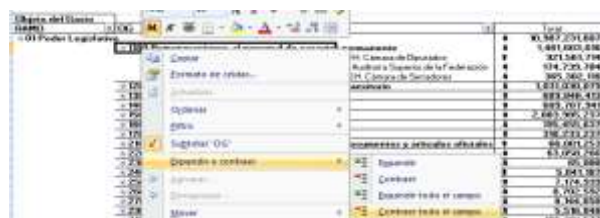
8	ANÁLISIS POR OBJETO DEL GASTO (RAMOS)									
9	(PESOS)									
10										
11	Objeto del gasto									
12	RAMO	CAPITULO	CONC	PG	PE	UR	EF	CC	Total	
13	01 Poder Legislativo									\$18,397,476,242
14										\$12,361,776,591
15										\$211,770,001
16										\$3,449,087,829
17										\$1,061,951,083
18										\$284,515,735
19										\$428,374,403
20	02 Oficina de la Presidencia de la República									\$924,086,366

Para desplegar el detalle de algún Capítulo, Concepto, Partida Genérica y Partida Específica por unidad responsable, se deberá dar clic sobre la  de la celda que contiene la denominación del capítulo.

ANÁLISIS POR OBJETO DEL GASTO (RAMOS)									
(PESOS)									
Objeto del gasto									
RAMO	CAPITULO	CONC	PG	PE	UR	EF	CC	Total	
01 Poder Legislativo								\$18,397,476,242	
	1200 Servicios personales							\$12,361,776,591	
		1100 Remuneraciones al personal de carácter permanente						\$2,378,799,068	
		1200 Remu	121 Hon	12101 Hc	100 H. C	09 Ciuda	0	\$973,308,350	
					200 H. C	09 Ciuda	0	\$986,980,000	
					101 Audi	09 Ciuda	0	\$106,576,177	
					123 Retri	12301 Re	100 H. C	09 Ciuda	\$1,200,000
		1300 Remuneraciones adicionales y especiales						\$2,090,449,270	
		1400 Seguridad social						\$575,809,371	

Asimismo, para replegar el detalle de algún ramo presupuestario o de algún concepto, se deberá dar clic sobre el signo de  de la celda que contiene su denominación.

Para desplegar el detalle de todos elementos que conforman alguna categoría de la tabla (ramo presupuestario, objeto del gasto y unidad responsable) se deberá posicionar el cursor en el encabezado de la tabla sobre la celda que contiene el título de la categoría que se quiere desplegar, dar clic con el botón derecho del mouse, ir a la opción *Expandir* o *contraer*, y dar clic en *Expandir todo el campo*.



Adicionalmente, con la aplicación es posible realizar la *filtración por alguno(s)* de los elementos que componen las categorías de la tabla, para lo cual se deben seguir los pasos siguientes:

- Dar clic con el mouse sobre la punta de flecha que se encuentra en el extremo derecho de la celda que contiene el encabezado de la categoría que se quiere filtrar.



- Quitar la palomita del (los) elemento(s) que se desea(n) dejar de considerar mediante un clic con el mouse sobre la casilla que la contiene.



- Dar clic con el mouse en el botón Aceptar.

Para volver a considerar los elementos a los que les fue quitada la selección, se deberá realizar la misma operación habilitando nuevamente la palomita en la casilla correspondiente.

Si se desea *modificar el ordenamiento de las categorías de la tabla*, se deberá posicionar el cursor sobre la celda que contiene el encabezado de la categoría que se quiere mover de lugar, dar clic sin soltar el botón del mouse, y arrastrar hasta la columna de la posición deseada.

Objeto del Gasto	RAMO	UR	Total
01 Poder Legislativo			\$ 10,199,963,905
02 Presidencia de la República			\$ 1,727,562,262
1100 Remuneraciones al Personal de Carácter			\$ 132,221,626
1200 Remuneraciones al Personal de Carácter			\$ 36,576,191
1300 Remuneraciones Adicionales y Especiales			\$ 225,114,637
1400 Erogaciones del Gobierno Federal por			\$ 98,949,274
1500 Pagos por Otras Prestaciones Sociales			\$ 365,728,031
2100 Materiales y Útiles de Administración y			\$ 14,885,151
2200 Productos Alimenticios			\$ 27,556,550
2300 Herramientas, Refacciones y Accesorios			\$ 4,712,415
2400 Materiales y Artículos de Construcción			\$ 17,552,921
2500 Materias Primas de Producción, Produc			\$ 6,638,788
2600 Combustibles, Lubricantes y Aditivos			\$ 50,119,687
2700 Vestuario, Blancos, Prendas de Protec			\$ 7,248,233

➔

Objeto del Gasto	RAMO	UR	Total
1100 Remuneraciones al Personal de Carácter Permanente			\$ 76,617,200,717
01 Poder Legislativo			\$ 1,377,348,315
02 Presidencia de la República			\$ 132,221,626
03 Poder Judicial			\$ 4,586,191,901
04 Gobernación			\$ 1,127,899,768
05 Relaciones Exteriores			\$ 2,242,282,058
06 Hacienda y Crédito Público			\$ 4,238,063,403
07 Defensa Nacional			\$ 7,923,831,277
08 Agricultura, Ganadería, Desarrollo Rural,			\$ 2,413,562,864
09 Comunicaciones y Transportes			\$ 2,155,126,715
10 Economía			\$ 796,384,595
11 Educación Pública			\$ 28,554,086,237
12 Salud			\$ 5,183,892,308
13 Marina			\$ 2,415,924,841

Analítico de Claves

Al acceder a la opción de Analíticos de claves del menú de navegación, se despliega en una hoja de Excel todas las claves presupuestarias que componen el PPEF 2024 de los ramos con sus respectivas asignaciones.

1	A B C D E F G H I J K L M N														
2	Analíticos Presupuestarios														
3	PPEF 2024														
4															
5															
6															
7															
8															
9															
10															
11															
12	PROYECTO DE PRESUPUESTO DE EGRESOS DE LA FEDERACIÓN 2024														
13	ANALÍTICO DE CLAVES (RAMOS)														
14	(PESOS)														
15															
16															
17															
18															
19															
20															
21															
22															
23															
24															
25															
26															
27															
28															
29															
30															
31															
32															
33															
34															
35															
36															
37															
38															
39															
40															
41															
42															
43															
44															
45															
46															
47															
48															
49															
50															
51															
52															
53															
54															
55															
56															
57															
58															
59															
60															
61															
62															
63															
64															
65															
66															
67															
68															
69															
70															
71															
72															
73															
74															
75															
76															
77															
78															
79															
80															
81															
82															
83															
84															
85															
86															
87															
88															
89															
90															
91															
92															
93															
94															
95															
96															
97															
98															
99															
100															
101															
102															
103															
104															
105															
106															
107															
108															
109															
110															
111															
112															
113															
114															
115															
116															
117															
118															
119															
120															
121															
122															
123															
124															
125															
126															
127															
128															
129															
130															
131															
132															
133															
134															
135															
136															
137															
138															
139															
140															
141															
142															
143															
144															
145															
146															
147															
148															
149															
150															
151															
152															
153															
154															
155															
156															
157															
158															
159															
160															
161															
162															
163															
164															
165															
166															
167															
168															
169															
170															
171															
172															
173															
174															
175															
176															
177															
178															
179															
180															
181															
182															
183															
184															
185															
186															
187															
188															
189															
190															
191															
192															
193															
194															
195															
196															
197															
198															
199															
200															
201															
202															
203															
204															
205															
206															
207															
208															
209															
210															
211															
212															
213															
214															
215															
216															
217															
218															
219															
220															
221															
222															
223															
224															
225															
226															
227															
228															
229															
230															
231															
232															
233															
234															
235															
236															
237															
238															
239															
240															
241															
242															
243															
244															
245															
246															
247															
248															
249															
250															
251															
252															
253															
254															
255															
256															
257															
258															
259															
260															
261															
262															
263															
264															
265															
266															
267															
268															
269															
270															
271															
272															
273															
274															
275															
276															
277															
278															
279															
280															
281															
282															
283															
284															
285															
286															
287															
288															
289															
290															
291															
292															
293															
294															
295															
296															
297															
298															
299															
300															
301															
302															
303															
304															
305															
306															
307															
308															
309															
310															
311															
312															
313															
314															
315															
316															
317															
318															
319															
320															
321															
322															
323															
324															
325															
326															
327															
328															
329															
330															
331															
332															
333															
334															
335															
336															
337															
338															
339															
340															
341															
342															
343															
344															
345															
346															
347															
348															
349															
350															
351															
352															
353															
354															
355															
356															
357															
358															
359															
360															
361															
362															
363															
364															
365															
366															
367															
368															
369															
370															
371															
372															
373															
374															
375															
376															
377															
378															
379															
380															
381															
382															
383															
384															
385															
386															
387															
388															
389															
390															
391															
392															
393															
394															
395															
396															
397															
398															
399															
400															
401															
402															
403															
404															
405															
406															
407															
408															
409															
410															
411															
412															
413															
414															
415															
416															
417															
418															
419															
420															
421															
422															
423															
424															
425															
426															
427															
428															
429															
430															
431															
432															
433															
434															
435															
436															
437															
438															
439															
440															
441															
442															
443															
444															
445															
446															
447															
448															
449															
450															
451															
452															
453															
454															
455															
456															
457															
458															
459															
460															
461															
462															
463															
464															
465															
466															
467															
468															
469															
470															
471															
472															
473															
474															
475															
476															
477															
478															
479															
480															
481															
482															
483															
484															
485															
486															
487															
488															
489															
490															
491															
492															
493															
494															
495															
496															
497															
498															
499															
500															
501															
502															
503															
504															
505															
506															
507															
508															
509															
510															
511															
512															
513															
514															
515															
516															
517															
518															

Esta hoja permite filtrar la información para cada uno de los componentes de la clave presupuestaria, para lo cual se deberá dar clic sobre la punta de flecha que se encuentra en el extremo derecho de la celda que contiene el encabezado del componente que se quiere filtrar.

8	ANALÍTICO DE CLAVES (RAMOS)														
9	(PESOS)														
10															
11	AC01														
12	RAMO	UR	F	FN	SF	AI	MOD	PP	PARTIDA	TG	FF	EF	CC	Total	
13	1														\$18,397,476,242
14		100	1	1	1	4	K	27	62201	3	1	9	0	\$404,000,000	
15							R	1	11101	1	1	9	0	\$632,268,000	
16									11301	1	1	9	0	\$635,723,434	
17									12101	1	1	9	0	\$973,308,350	
18									13101	1	1	9	0	\$6,987,767	

B. INFORMACIÓN PRESUPUESTARIA POR EMPRESAS PRODUCTIVAS DEL ESTADO Y ENTIDADES DE CONTROL DIRECTO

En este apartado se incluye la información presupuestaria referente a las empresas productivas del Estado y entidades de control directo que se incluyen en el PPEF 2024 (Petróleos Mexicanos, Comisión Federal de Electricidad, Instituto Mexicano del Seguro Social e Instituto de Seguridad y Servicios Sociales de los Trabajadores del Estado).

Es importante señalar que la información que se presenta para las empresas y entidades corresponde a la información base efectivo del PPEF 2024. Asimismo, para el caso de Petróleos Mexicanos únicamente se presenta la información de la empresa consolidada, sin considerar la desagregación por subsidiaria.


A continuación, se muestran las funcionalidades con que cuenta este apartado.

Análisis por Unidad Responsable

Al acceder a la opción **Unidad Responsable** del menú de navegación, se despliega una tabla en Excel que muestra el PPEF 2024 de las empresas productivas del Estado y entidades de control directo por sector administrativo^{1/}.




EPE/ECI	SECTOR	EMPRESA/ENTIDAD	PARTIDA	EF	EC	Total
	50	Instituto Mexicano del Seguro Social				\$1,345,950,717,395
	51	Instituto de Seguridad y Servicios Sociales de los Trabajadores del Estado				\$475,829,006,741
	52	Petróleos Mexicanos				\$599,362,650,885
	53	Comisión Federal de Electricidad				\$528,532,673,275
		Total general				\$2,949,675,048,296

Para desplegar el detalle de algún sector por empresa ó entidad, se deberá dar clic sobre la  de la celda que contiene la denominación del sector.



EPE/ECI	SECTOR	EMPRESA/ENTIDAD	PARTIDA	EF	EC	Total
	50	Instituto Mexicano del Seguro Social				\$1,345,950,717,395
		IMSS				\$1,345,950,717,395
	51	Instituto de Seguridad y Servicios Sociales de los Trabajadores del Estado				\$475,829,006,741
		ISSSTE				\$475,829,006,741
	52	Petróleos Mexicanos				\$599,362,650,885
		Pemex Consolidado				\$599,362,650,885
	53	Comisión Federal de Electricidad				\$528,532,673,275
		CFE Consolidado				\$528,532,673,275
		Total general				\$2,949,675,048,296

^{1/} Únicamente para efectos de la presentación de la información, se presentan como sectores administrativos 50, 51, 52 y 53.

Para desplegar el detalle de alguna empresa o entidad por objeto del gasto, se deberá dar clic sobre la  de la celda que contiene la denominación de la empresa o entidad.

8	ANÁLISIS POR EMPRESA PRODUCTIVA DEL ESTADO Y ENTIDAD DE CONTROL DIRECTO					
9	(PESOS)					
10						
11	EPE/ECO					
12	SECTOR	EMPRESA/ENTIDAD	PARTIDA	EF	CC	Total
13	50	Instituto Mexicano del Seguro Social				\$1,345,950,717.39
14		GYR Instituto Mexicano del Seguro Social				\$1,345,950,717.39
15	51	Instituto de Seguridad y Servicios Sociales de los Trabajadores del Estado				\$475,829,006.74
16		GYN Instituto de Seguridad y	11301 Sueldos base			\$16,095,589.41
17			12101 Honorarios			\$92,984.50
18			12201 Remuneraciones al personal eventual			\$3,061,642.41
19			12301 Retribuciones por servicios en periodo de formación p			\$699,905.44

Adicionalmente, con la aplicación es posible realizar la *filtración por alguno(s) de los elementos que componen las categorías de la tabla*:


- Dar clic con el mouse sobre la punta de flecha que se encuentra en el extremo derecho de la celda que contiene el encabezado de la categoría que se quiere filtrar.

12	SECTOR	EMPRESA/ENTIDAD	PARTIDA	EF	CC	Total
			11301	Sueldos base		\$ 679,284,281,924
			01	F		\$ 423,905,393
			02	E		\$ 983,044,117
			03	E		\$ 297,365,124
			04	C		\$ 228,005,279
			05	C		\$ 1,078,014,086
			06	C		\$ 294,755,142
			07	C		\$ 403,019,176
			08	C		\$ 1,113,050,620
			09	C		\$ 10,381,244,947
			10	C		\$ 459,340,934
			11	C		\$ 1,064,795,336
			12	C		\$ 433,338,391
			13	F		\$ 383,826,144
			14	J		\$ 2,343,173,313
			15	E		\$ 2,810,190,101
			16	A		\$ 734,523,480
			17	A		\$ 463,703,947
			18	F		\$ 314,256,463

- Quitar la palomita del (los) elemento(s) que se desea(n) dejar de considerar en el filtrado mediante un clic con el mouse sobre la casilla que la contiene.
- Dar clic con el mouse en el botón Aceptar.

Análisis por Función


Al acceder a la opción **Función** del menú de navegación, se despliega una tabla en Excel que muestra el PPEF 2024 de las empresas productivas del Estado y entidades de control directo por sector administrativo.

Para desplegar el detalle del sector presupuestario por finalidad, se deberá dar clic sobre la  de la celda que contiene la denominación del ramo o sector.


	A	B	C	D	E	F	G	H	I	J	K	L	M	N		
1	Analíticos Presupuestarios														SHCP SECRETARÍA DE HACIENDA Y ERARIO PÚBLICO	
2	PPEF 2024															
3																
4																
5																
6																
7	PROYECTO DE PRESUPUESTO DE EGRESOS DE LA FEDERACIÓN 2024															
8	ANÁLISIS POR FUNCIÓN (EMPRESAS PRODUCTIVAS DEL ESTADO Y ENTIDADES DE CONTROL DIRECTO)															
9	(PESOS)															
10																
11	Función															
12	SECTOR	= F	= EMPRESA/ENTIDAD	= FN	= SF	= AI	= MOD	= PP	= TG	= FF	= PARTIDA	= EF	= CC	Total		
13	= 50 Instituto Mexicano del Seguro Social														\$1,345,950,717,395	
14	= 51 Instituto de Seguridad y Servicios Sociales de los Trabajadores del Estado														\$475,829,006,741	
15	= 52 Petróleos Mexicanos														\$599,362,650,885	
16	= 53 Comisión Federal de Electricidad														\$528,532,673,275	
17	Total general														\$2,949,675,048,296	

Para desplegar el detalle de alguna finalidad por función, se deberá dar clic sobre la  de la celda que contiene la denominación de la finalidad.

ANÁLISIS POR FUNCIÓN (EMPRESAS PRODUCTIVAS DEL ESTADO Y ENTIDADES DE CONTROL DIRECTO)														
(PESOS)														
Función														
SECTOR	F	EMPRESA/ENTIDAD	FN	SF	AI	MOD	PP	TG	FF	PARTIDA	EF	CC	Total	
50 Instituto Mexicano del Seguro Social													\$1,345,950,717.39	
51 Instituto de Seguridad y Servicios Sociales de los Trabajadores del Estado													\$475,829,006.74	
52 Petróleos Mexicanos													\$599,362,650.88	
1 Gobierno													\$820,420,560.00	
3 Desarrollo Económico													\$598,542,230.31	
53 Comisión Federal de Electricidad													\$528,532,673.27	
Total general													\$2,949,675,048.29	

Para desplegar el detalle de alguna función por entidad, se deberá dar clic sobre la  de la celda que contiene la denominación de la función.

ANÁLISIS POR FUNCIÓN (EMPRESAS PRODUCTIVAS DEL ESTADO Y ENTIDADES DE CONTROL DIRECTO)													
(PE \$'S)													
Función													
SECTOR	F	EMPRESA/ENTIDAD	FN	SF	AI	MOD	PP	TG	FF	PARTIDA	EF	CC	Total
50		Instituto Mexicano del Seguro Social											\$1,345,950,717,39
51		Instituto de Seguridad y Servicios Sociales de los Trabajadores del Estado											\$475,829,006,74
52		Petróleos Mexicanos											\$599,362,650,88
		1 Gobierno											\$820,420,56
		3 Desarrollo Económico											\$598,542,230,31
		TYV Pemex Consolidado											\$598,542,230,31
		3 Combustibles y Energía											\$528,532,673,27
53		Comisión Federal de Electricidad											\$528,532,673,27
Total general													\$2,949,675,048,29

Finalmente, para desplegar el detalle por los demás componentes de la clave presupuestaria se deberá dar clic sobre la  de la celda que contiene la denominación de la entidad.





ANÁLISIS POR FUNCIÓN (EMPRESAS PRODUCTIVAS DEL ESTADO Y ENTIDADES DE CONTROL DIRECTO)												
(PESOS)												
Función												
SECTOR	F	EMPRESA/ENTIDAD	FN	SF	AI	MOD	PP	TG	FF	PARTIDA	EF	CC
50 Instituto Mexicano del Seguro Social												\$1,345,950,717,395
51 Instituto de Seguridad y Servicios Sociales de los Trabajadores del Estado												\$475,829,006,741
52 Petróleos Mexicanos												\$599,362,650,885
1 Gobierno												\$820,420,566
3 Desarrollo Económico												\$598,542,230,319
TYT Pemex Consolidado												
3 Combustibles y Energía												
2												
226												
B												
1												
1												
4												
11301 Sueldos base												\$5,161,287,722
13201 Prim												
04 Cai												\$82,871,251
07 Ch												\$25,909,684
08 Ch												\$953,012

Adicionalmente, con la aplicación es posible realizar la *filtración por alguno(s) de los elementos que componen las categorías de la tabla*, para lo cual se deben seguir los pasos siguientes:

- Dar clic con el mouse sobre la punta de flecha que se encuentra en el extremo derecho de la celda que contiene el encabezado de la categoría que se quiere filtrar.

ANÁLISIS POR FUNCIÓN (EMPRESAS PRODUCTIVAS DEL ESTADO Y ENTIDADES DE CONTROL DIRECTO)												
(PESOS)												
Función												
SECTOR	F	EMPRESA/ENTIDAD	FN	SF	AI	MOD	PP	TG	FF	PARTIDA	EF	CC
Ordenar de A a Z												\$825,062,882,280
Ordenar de Z a A												\$346,442,405,744
Ordenar de 1 a 6												\$617,158,513,459
Mostrar opciones de ordenación...												\$488,398,057,405
Mostrar filtro de "SECTOR"												\$2,300,061,858,888
Filtros de etiqueta												
Filtros de valor												
Buscar												
<input checked="" type="checkbox"/> Detenerse todos												
<input checked="" type="checkbox"/> 50 Instituto Mexicano del Seguro Social												
<input checked="" type="checkbox"/> 51 Instituto de Seguridad y Servicios												
<input checked="" type="checkbox"/> 52 Petróleos Mexicanos												
<input checked="" type="checkbox"/> 53 Comisión Federal de Electricidad												
ACEPTAR												
Cancelar												


- Quitar la palomita del (los) elemento(s) que se desea(n) dejar de considerar en el filtrado mediante un clic con el mouse sobre la casilla que la contiene.
- Dar clic con el mouse en el botón Aceptar.




Análisis por Actividad Institucional

Al acceder a la opción **Actividad Institucional** del menú de navegación, se despliega una tabla en Excel que muestra el PPEF 2024 de las empresas productivas del Estado y entidades de control directo por sector.


	A	B	C	D	E	F	G	H	I	J	K	L	M	N		
1	Analíticos Presupuestarios														SHCP <small>SECRETARÍA DE HACIENDA Y CREDITO PÚBLICO</small>	
2	PPEF 2024															
3																
4																
5																
6																
7	PROYECTO DE PRESUPUESTO DE EGRESOS DE LA FEDERACIÓN 2024															
8	ANÁLISIS POR ACTIVIDAD INSTITUCIONAL (EMPRESAS PRODUCTIVAS DEL ESTADO Y ENTIDADES DE CONTROL DIRECTO)															
9	(PESOS)															
10																
11	Actividad Institucional															
12	SECTOR	AI	EMPRESA/ENTIDAD	F	FN	SF	MOD	PP	TG	FF	PARTIDA	EF	CC	Total		
13		50	Instituto Mexicano del Seguro Social											\$1,345,950,717,395		
14		51	Instituto de Seguridad y Servicios Sociales de los Trabajadores del Estado											\$475,829,006,741		
15		52	Petróleos Mexicanos											\$599,362,650,885		
16		53	Comisión Federal de Electricidad											\$528,532,673,275		
17	Total general													\$2,949,675,048,296		

Para desplegar el detalle de algún sector por actividad institucional, se deberá dar clic sobre la  de la celda que contiene la denominación del sector.

8	ANÁLISIS POR ACTIVIDAD INSTITUCIONAL (EMPRESAS PRODUCTIVAS DEL ESTADO Y ENTIDADES DE CONTROL DIRECTO)													
9	(PESOS)													
10														
11	Actividad Institucional													
12	SECTOR	AI	EMPRESA/ENTIDAD	F	FN	SF	MOD	PP	TG	FF	PARTIDA	EF	CC	Total
13	50 Instituto Mexicano del Seguro Social													\$1,345,950,717,395
14	001 Función pública y buen gobierno													\$136,730,285
15	002 Servicios de apoyo administrativo													\$96,507,818,310
16	003 Eficacia en la atención médica preventiva													\$8,575,549,342
17	004 Oportunidad en la atención curativa, quirúrgica, hospitalaria y de rehabilitación													\$343,735,289,211
18	005 Servicios de incorporación y recaudación													\$6,426,725,489
19	007 Oportunidad en el pago de las prestaciones económicas													\$872,196,273,858
20	008 Prestaciones sociales eficientes													\$2,003,282,758

Para desplegar el detalle de alguna actividad institucional por empresa o entidad, se deberá dar clic sobre la  de la celda que contiene la denominación de la actividad institucional.

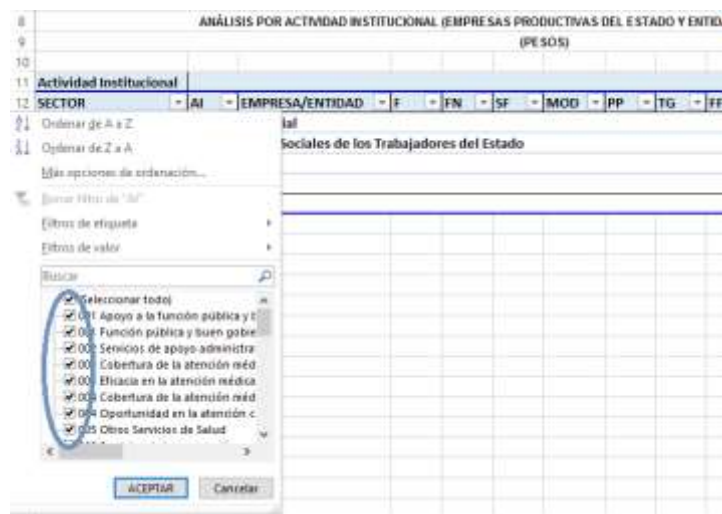
ANÁLISIS POR ACTIVIDAD INSTITUCIONAL (EMPRESAS PRODUCTIVAS DEL ESTADO Y ENTIDADES DE CONTROL DIRECTO)														
(PESOS)														
Actividad Institucional	SECTOR	AI	EMPRESA/ENTIDAD	F	FN	SF	MOD	PP	TG	FF	PARTIDA	EF	CC	Total
	50		Instituto Mexicano del Seguro Social											\$1,345,950,717,395
			001 Función pública y buen gobierno											\$136,730,285
			002 Servicios de apoyo administrativo											\$96,507,818,310
			003 Eficacia en la atención médica preventiva											\$8,575,549,342
			GVR Instituto Mexicano del Seguro Social											\$8,575,549,342
			004 Oportunidad en la atención curativa, quirúrgica, hospitalaria y de rehabilitación											\$343,735,289,211
			005 Servicios de incorporación y recaudación											\$6,426,725,489
			007 Oportunidad en el pago de las prestaciones económicas											\$872,196,273,858
			008 Prestaciones sociales eficientes											\$2,003,282,758
			009 Oportunidad en la prestación del servicio de guardería											\$15,291,903,198
			024 Investigación en salud pertinente y de excelencia académica											\$877,144,984
	51		Instituto de Seguridad y Servicios Sociales de los Trabajadores del Estado											\$475,829,006,741

Finalmente, para desplegar el detalle de alguna empresa o entidad por los demás componentes de la clave presupuestaria se deberá dar clic sobre la  de la celda que contiene la denominación de la empresa o entidad.

ANÁLISIS POR ACTIVIDAD INSTITUCIONAL (EMPRESAS PRODUCTIVAS DEL ESTADO Y ENTIDADES DE CONTROL DIRECTO)													
(PE\$OS)													
Actividad Institucional													
SECTOR	AI	EMPRESA/ENTIDAD	F	FN	SF	MOD	PP	TG	EF	PARTIDA	EF	CC	Total
50 Instituto Mexicano del Seguro Social													\$1,345,950,717,395
001 Función pública y buen gobierno													\$136,730,285
002 Servicios de apoyo administrativo													\$96,507,818,310
003 Eficacia en la atención médica preventiva													\$8,575,549,342
GYR Instituto Mexicano del Seguro Social													\$8,575,549,342
			2	3	2	E		1	1	1	11301 Sueldos base		\$394,630,721
											15401 Prestaciones estab		\$1,093,116,240
											17102 Estímulos al perso		\$291,008,718

Adicionalmente, con la aplicación es posible realizar la *filtración por alguno(s) de los elementos que componen las categorías de la tabla*, para lo cual se deben seguir los pasos siguientes:

- Dar clic con el mouse sobre la punta de flecha que se encuentra en el extremo derecho de la celda que contiene el encabezado de la categoría que se quiere filtrar.



- Quitar la palomita del (los) elemento(s) que se desea(n) dejar de considerar en el filtrado mediante un clic con el mouse sobre la casilla que la contiene.
- Dar clic con el mouse en el botón Aceptar.

Análisis por Programa Presupuestario

Al acceder a la opción **Programa Presupuestario** del menú de navegación, se despliega una tabla en Excel que muestra el PPEF 2024 de las empresas productivas del Estado o entidades de control directo por sector.



Programa Presupuestario	SECTOR	TPP	GPP	MOD	PP	EMPRESA/ENTIDAD	F	FN	SE	AI	TG	FF	PATIDA	EF	CC	Total
50 Instituto Mexicano del Seguro Social																\$1,345,950,717,395
51 Instituto de Seguridad y Servicios Sociales de los Trabajadores del Estado																\$475,829,006,741
52 Petróleos Mexicanos																\$59,451,747,868
53 Comisión Federal de Electricidad																\$73,993,092,353
Total general																\$2,949,675,046,296

Para desplegar el detalle de algún sector por tipo o grupo de programa de las modalidades de programa presupuestario se deberá dar clic sobre la **+** de la celda que contiene la denominación del sector y tipo de programa.



Programa Presupuestario	SECTOR	TPP	GPP	MOD	PP	EMPRESA/ENTIDAD	F	FN	SE	AI	TG	FF	PATIDA	EF	CC	Total
51 Instituto de Seguridad y Servicios Sociales de los Trabajadores del Estado																\$475,829,006,741
	1 Programas Federales															\$475,829,006,741
	2 Desempeño de las Funciones															\$59,451,747,868
	3 Administrativos y de Apoyo															\$73,993,092,353
	3 Obligaciones de Gobierno Federal															\$342,344,165,518
52 Petróleos Mexicanos																\$59,451,747,868
53 Comisión Federal de Electricidad																\$73,993,092,353
Total general																\$2,949,675,046,296

Para desplegar el detalle de las modalidades (identificador de programa presupuestario) por programa presupuestario, se deberá dar clic sobre la **+** de la celda que contiene la denominación de la modalidad.




Programa Presupuestario	SECTOR	TPP	GPP	MOD	PP	EMPRESA/ENTIDAD	F	FN	SE	AI	TG	FF	PATIDA	EF	CC	Total
51 Instituto de Seguridad y Servicios Sociales de los Trabajadores del Estado																\$475,829,006,741
	1 Programas Federales															\$475,829,006,741
	2 Desempeño de las Funciones															\$59,451,747,868
	E Prestación de Servicios Públicos															\$52,587,124,533
	K Proyectos de Inversión															\$4,677,708,580
	II Específicos															\$2,216,814,775
	3 Administrativos y de Apoyo															\$73,993,092,353
	3 Obligaciones de Gobierno Federal															\$342,344,165,518
52 Petróleos Mexicanos																\$59,451,747,868
53 Comisión Federal de Electricidad																\$73,993,092,353
Total general																\$2,949,675,046,296

Para desplegar el detalle del programa presupuestario por entidad, se deberá dar clic sobre la **+** de la celda que contiene la denominación del programa presupuestario.





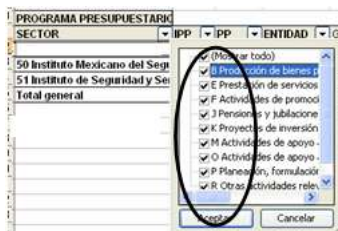
ANÁLISIS POR PROGRAMA PRESUPUESTARIO (EMPRESAS PRODUCTIVAS DEL ESTADO Y ENTIDADES DE CONTROL DIRECTO)															
(PESOS)															
Programa															
Presupuestario															
SECTOR	TPP	GPP	MOD	PP	EMPRESA/ENTIDAD	F	FN	SF	AI	TG	FF	PATIDA	EF	CC	Total
50 Instituto Mexicano del Seguro Social															\$1,345,950,737,395
51 Instituto de Seguridad y Servicios Sociales de los Trabajadores del Estado															\$475,829,006,741
1 Programas Federales															\$475,829,006,741
2 Desempeño de las Funciones															\$29,491,747,866
E Prestación de Servicios Públicos															\$62,547,124,533
013 Investigación y Desarrollo Tecnológico en Salud															\$109,343,695
018 Suministro de Claves de Medicamentos															\$14,395,375,446
043 Prevención y Control de Enfermedades															\$7,009,014,732
046 Servicios Deportivos, Culturales, Turísticos y Funerarios															\$254,494,083
048 Servicios de Estancias de Bienestar y Desarrollo Infantil															\$3,013,031,388
049 Servicios Integrales a Pensionados															\$332,433,233
044 Atención a la Salud															\$27,472,282,045
038 Equidad de Género															\$1,301,109
042 Atención a Personas con Discapacidad															\$336,914
047 Créditos a Corto y Mediano Plazo															\$9,305,890
K Proyectos de Inversión															\$4,677,706,500

Finalmente, para desplegar el detalle de alguna empresa o entidad por los demás componentes de la clave presupuestaria se deberá dar clic sobre la  de la celda que contiene la denominación de la empresa o entidad.

8	ANÁLISIS POR PROGRAMA PRESUPUESTARIO (EMPRESAS PRODUCTIVAS DEL ESTADO Y ENTIDADES DE CONTROL DIRECTO)															
9	(PESOS)															
10																
11	Programa															
12	Presupuestario															
13	SECTOR	TPP	GPP	MOD	PP	EMPRESA/ENTIDAD	F	FN	SF	AI	TG	FF	PATIDA	EF	CC	Total
14	50 Instituto Mexicano del Seguro Social															
15	51 Instituto de Seguridad y Servicios Sociales de los Trabajadores del Estado															
16	1 Programas Federales															
17	2 Desempeño de las Funciones															
18	E Prestación de Servicios Públicos															
19	015 Investigación y Desarrollo Tecnológico en Salud															
20	GYN Instituto de Seguridad y Servicios Sociales de los Trabajadores del Estado															
21	3 8 1 24 1															
22	018 Suministro de Claves de Medicamentos															
23	043 Prevención y Control de Enfermedades															
24	046 Servicios Deportivos, Culturales, Turísticos y Funerarios															
25	048 Servicios de Estancias de Bienestar y Desarrollo Infantil															

Adicionalmente, con la aplicación es posible realizar la *filtración por alguno(s) de los elementos que componen las categorías de la tabla*, para lo cual se deben seguir los pasos siguientes:

- Dar clic con el mouse sobre la punta de flecha que se encuentra en el extremo derecho de la celda que contiene el encabezado de la categoría que se quiere filtrar.




- Quitar la palomita del (los) elemento(s) que se desea(n) dejar de considerar en el filtrado mediante un clic con el mouse sobre la casilla que la contiene.
- Dar clic con el mouse en el botón Aceptar.




Análisis por Objeto del Gasto

Al acceder a la opción **Objeto del Gasto** del menú de navegación, se despliega una tabla en Excel que muestra el PPEF 2024 de las empresas productivas del Estado y entidades de control directo por sector.

Analíticos Presupuestarios PPEF 2024									
PROYECTO DE PRESUPUESTO DE EGRESOS DE LA FEDERACIÓN 2024 ANÁLISIS POR OBJETO DEL GASTO (EMPRESAS PRODUCTIVAS DEL ESTADO Y ENTIDADES DE CONTROL DIRECTO) (PESOS)									
Objeto del Gasto	EMPRESA/ENTIDAD	CAP	CONC	PG	PE	EF	CC	Total	
SECTOR									
50 Instituto Mexicano del Seguro Social								\$1,345,950,717,395	
51 Instituto de Seguridad y Servicios Sociales de los Trabajadores del Estado								\$475,829,006,741	
52 Petróleos Mexicanos								\$599,362,650,885	
53 Comisión Federal de Electricidad								\$528,532,673,275	
Total general								\$2,949,675,048,296	

Para desplegar el detalle de algún sector por objeto del gasto, se deberá dar clic sobre la  de la celda que contiene la denominación del sector, desplegándose la empresa o entidad.

ANÁLISIS POR OBJETO DEL GASTO (EMPRESAS PRODUCTIVAS DEL ESTADO Y ENTIDADES DE CONTROL DIRECTO) (PESOS)									
Objeto del Gasto	EMPRESA/ENTIDAD	CAP	CONC	PG	PE	EF	CC	Total	
SECTOR									
50 Instituto Mexicano del Seguro Social								\$1,345,950,717,395	
51 Instituto de Seguridad y Servicios Sociales de los Trabajadores del Estado								\$475,829,006,741	
52 Petróleos Mexicanos								\$599,362,650,885	
53 Comisión Federal de Electricidad								\$528,532,673,275	
Total general								\$2,949,675,048,296	

Para desplegar el detalle del por objeto del gasto por sector (empresa o entidad), se deberá dar clic sobre la  de la celda que contiene la denominación de la empresa o entidad y enseguida sobre, el Capítulo de gasto.

ANÁLISIS POR OBJETO DEL GASTO (EMPRESAS PRODUCTIVAS DEL ESTADO Y ENTIDADES DE CONTROL DIRECTO) (PESOS)									
Objeto del Gasto	EMPRESA/ENTIDAD	CAP	CONC	PG	PE	EF	CC	Total	
SECTOR									
50 Instituto Mexicano del Seguro Social								\$1,345,950,717,395	
	GYR Instituto Mexicano del Seguro Social							\$1,345,950,717,395	
		1000 Servicios personales						\$270,821,004,690	
		2000 Mate	2100 Materiales de administración, emisión					\$2,364,560,810	
			2200 Alimr	223 Ut	22301	01 Agl	0	\$2,042,170	
						02 Baj	0	\$1,539,306	
						03 Baj	0	\$1,250,773	
						04 Can	0	\$524,711	

Adicionalmente, con la aplicación es posible realizar la *filtración por alguno(s) de los elementos que componen las categorías de la tabla*, para lo cual se deben seguir los pasos siguientes:

- Dar clic con el mouse sobre la punta de flecha que se encuentra en el extremo derecho de la celda que contiene el encabezado de la categoría que se quiere filtrar.



- Quitar la palomita del (los) elemento(s) que se desea(n) dejar de considerar mediante un clic con el mouse sobre la casilla que la contiene.
- Dar clic con el mouse en el botón Aceptar



Analítico de Claves

Al acceder a la opción de Analíticos de claves del menú de navegación, se despliega en una hoja de Excel todas las claves presupuestarias que componen el PPEF 2024 de las empresas productivas del Estado y entidades de control directo con sus respectivas asignaciones.

	A	B	C	D	E	F	G	H	I	J	K	L	M	N
1	Analíticos Presupuestarios													
2	PPEF 2024													
3														
4														
5														
6														
7	PROYECTO DE PRESUPUESTO DE EGRESOS DE LA FEDERACIÓN 2024													
8	ANALÍTICO DE CLAVES (EMPRESAS PRODUCTIVAS DEL ESTADO Y ENTIDADES DE CONTROL DIRECTO)													
9	(PESOS)													
10														
11	AC01(EFE)													
12	SECTOR	EMPRESA/ENTIDAD	F	FN	SF	AI	MO	PP	PARTIDA	TG	FF	EF	CC	Total
13	50													\$1,345,950,717,395
14	51													\$475,829,006,741
15	52													\$599,362,650,885
16	53													\$528,532,673,279
17	Total general													\$2,949,675,048,296

	A	B	C	D	E	F	G	H	I	J	K	L	M	N
1	Analíticos Presupuestarios													
2	PPEF 2024													
3														
4														
5														
6														
7	PROYECTO DE PRESUPUESTO DE EGRESOS DE LA FEDERACIÓN 2024													
8	ANALÍTICO DE CLAVES (EMPRESAS PRODUCTIVAS DEL ESTADO Y ENTIDADES DE CONTROL DIRECTO)													
9	(PESOS)													
10														
11	AC01(EFE)													
12	SECTOR	EMPRESA/ENTI	F	FN	SF	AI	MO	PP	PARTID	TG	FF	EF	CC	Total
13	50													\$1,345,950,717,395
14	51													\$475,829,006,741
15	52													\$599,362,650,885
16	53	TVV	1	3	4	1		1	11301	1	4	9	0	\$22,380,363
17									13201	1	4	9	0	\$3,932,000
18									13202	1	4	9	0	\$4,079,048
19									15401	1	4	9	0	\$43,796,976
20									15402	1	4	9	0	\$4,626,325
21									21101	1	4	9	0	\$99,153
22									31801	1	4	9	0	\$12,100
23									31902	1	4	9	0	\$3,953
24									33602	1	4	9	0	\$6,891
25									37201	1	4	9	0	\$89,440
26									37501	1	4	9	0	\$219,616
27									39202	1	4	9	0	\$225
28									26102	1	4	9	0	\$12,328
29									33605	1	4	9	0	\$121,500
30									15101	1	4	9	0	\$7,272,695
31									15301	1	4	9	0	\$13,644,898
32									21401	1	4	9	0	\$12,828
33			2	6	2	12	J	1	45202	4	4	1	0	\$14,167,396
34												2	0	\$2,729,334,633
35												7	0	\$548,264,037
36												8	0	\$553,906,083
37												10	0	\$2,367,113,892
38												21	0	\$1,608,770,597
39												23	0	\$186,188,552
40												27	0	\$91,374,725
41												9	0	\$13,638,237,084
42												14	0	\$4,354,221,253
43												3	0	\$377,830,824
44												18	0	\$167,199,228

C. ANALITICO DE PLAZAS Y REMUNERACIONES


En este apartado se incluye la información correspondiente al analítico de plazas y remuneraciones de las dependencias y entidades de la Administración Pública Federal, la cual forma parte del Tomo IX del PPEF 2024.

Al acceder a la opción **Administración Pública Federal** del menú de navegación, se despliega una tabla en Excel que muestra enlistados los sectores y ramos presupuestarios, así como a las entidades no sectorizadas.

[illegible]

La información de los sectores y ramos presupuestarios se encuentra agrupada en dos rubros: información de la dependencia coordinadora de sector, e información de las entidades paraestatales sectorizadas en la dependencia coordinadora. En el caso de los ramos presupuestarios que no cuentan con entidades paraestatales sectorizadas, se presenta únicamente el rubro de dependencia. Para mostrar los rubros aplicables a cada ramo, se deberá dar doble clic sobre la celda que contiene la denominación del ramo.

Asimismo, la información correspondiente a las dependencias se encuentra agrupada en información correspondiente al sector central, e información correspondiente a los órganos administrativos desconcentrados.

Para desplegar el detalle de algún sector o ramo presupuestario o entidad no sectorizada por unidad responsable, se deberá dar clic sobre la  de la celda que contiene la denominación del ramo, tipo de unidad y tipo de administración.

[illegible]

Para desplegar el detalle de alguna unidad responsable por zona económica, se deberá dar clic sobre la **+** de la celda que contiene la denominación de la unidad responsable (sector central, órgano desconcentrado o entidad).

Para desplegar el detalle de alguna zona económica por descripción, puesto, nivel, plazas, horas, percepciones, sueldos y salarios, prestaciones, seguridad social, medidas de protección al salario, seguro a las personas, fondo y seguros de ahorro para el retiro, condiciones de trabajo, contratos colectivos y otras remuneraciones por puesto, se deberá clic sobre la **+** de la celda que contiene la clave de la zona económica.

Asimismo, para replegar el detalle de algún ramo presupuestario, unidad responsable o zona económica, se deberá dar doble clic sobre la celda que contiene su denominación.

Para desplegar el detalle de todos elementos que conforman alguna categoría de la tabla (ramo presupuestario, unidad responsable y zona económica) se deberá posicionar el cursor en el encabezado de la tabla sobre la celda que contiene el título de la categoría que se quiere desplegar, dar clic con el botón derecho del mouse, ir a la opción *Expandir o contraer*, y dar clic en Expandir todo el campo.



Asimismo, para replegar el detalle de todos elementos que conforman alguna categoría de la tabla (ramo presupuestario, unidad responsable y zona económica) se deberá posicionar el cursor en el encabezado de la tabla sobre la celda que contiene el título de la categoría que se quiere replegar, dar clic con el botón derecho del mouse, ir a la opción *Expandir o contraer*, y dar clic en *Contraer todo el campo*.



Adicionalmente, con la aplicación es posible realizar la *filtración por alguno(s) de los elementos que componen las categorías de la tabla*, para lo cual se deben seguir los pasos siguientes:

- Dar clic con el mouse sobre la punta de flecha que se encuentra en el extremo derecho de la celda que contiene el encabezado de la categoría que se quiere filtrar.



- Quitar la palomita del (los) elemento(s) que se desea(n) dejar de considerar en el filtrado mediante un clic con el mouse sobre la casilla que la contiene.



- Dar clic con el mouse en el botón Aceptar.

Para volver a considerar los elementos a los que les fue quitada la selección, se deberá realizar la misma operación habilitando nuevamente la palomita en la casilla correspondiente.




D. CARTERA DE INVERSIÓN

En este analítico presupuestario, se muestra el detalle de los programas y proyectos de inversión que se incluyeron en el Tomo VIII del PPEF 2024.

El “Monto total de inversión” se refiere al total de los recursos presupuestarios (fiscales y propios) registrado en la Cartera de Programas y Proyectos de Inversión. Por su parte, el “monto planeado 2024” se refiere al monto registrado en la Cartera para este año, mismo que puede no coincidir con la cifra reportada en la columna “Total”, ya que esta última se refiere al monto asignado en el PPEF 2024, el cual puede ser mayor o menor dependiendo del techo presupuestario asignado a la dependencia o entidad.

Al acceder a la opción Cartera de Inversión del menú de navegación, se despliega una tabla en Excel que muestra los ramos y sectores presupuestarios con programas y proyectos de inversión en el Tomo VIII del PPEF 2024.


Analíticos Presupuestarios PPEF 2024											
PROYECTO DE PRESUPUESTO DE EGRESOS DE LA FEDERACIÓN 2024 CARTERA DE PROGRAMAS Y PROYECTOS DE INVERSIÓN ANÁLISIS SECTORIAL (PEPDI DE 2024)											
Programas y Proyectos de Inversión	DEPENDENCIA/ ENTIDAD	TIPO DE UNIDAD	RECURSO	UR	CLAVE	NOMBRE	DESCRIPCIÓN	ENT.FED.	TIPO	TOTAL TOTAL DE INVERSIÓN	Total
05 Relaciones Exteriores										\$104,806,576	\$104,806,576
06 Hacienda y Crédito Público										\$625,431,934	\$625,431,934
07 Defensa Nacional										\$123,189,845,286	\$123,189,845,286
08 Agricultura y Desarrollo Rural										\$0	\$0
09 Infraestructura, Comunicaciones y Transportes										\$46,097,197,981	\$46,097,197,981
10 Economía										\$456,205,266	\$456,205,266
11 Educación Pública										\$1,811,119,912	\$1,811,119,912
12 Salud										\$296,200,032	\$296,200,032
13 Energía										\$4,050,971,162	\$4,050,971,162
14 Medio Ambiente y Recursos Naturales										\$35,582,540,619	\$35,582,540,619
15 Cultura										\$2,616,867,152	\$2,616,867,152
16 Turismo										\$150,000,000	\$150,000,000
17 Función Pública										\$0	\$0
18 Tributación Agraria										\$0	\$0
19 Humanidades, Ciencias, Tecnologías e Innovación										\$0	\$0
20 Entidades no Sectorizadas										\$414,061,475	\$414,061,475
21 Instituto Mexicano del Seguro Social										\$21,990,360,967	\$21,990,360,967
22 Instituto de Seguridad y Servicios Sociales de los Trabajadores del Estado										\$4,677,708,560	\$4,677,708,560
23 Petróleos Mexicanos										\$222,800,737,283	\$222,800,737,283
24 Comisión Federal de Electricidad										\$64,201,946,728	\$64,201,946,728
Total general										\$508,993,325,663	\$508,993,325,663

La información de los sectores y ramos presupuestarios se encuentra agrupada en dos rubros: información de la dependencia coordinadora de sector, e información de las entidades paraestatales sectorizadas en la dependencia coordinadora. En el caso de los ramos presupuestarios que no cuentan con entidades paraestatales sectorizadas, se presenta únicamente el rubro de dependencia. Para mostrar los rubros aplicables a cada ramo, se deberá dar clic sobre la  de la celda que contiene la denominación del ramo.


CARTERA DE PROGRAMAS Y PROYECTOS DE INVERSIÓN ANÁLISIS SECTORIAL (PEPDI DE 2024)											
Programas y Proyectos de Inversión	DEPENDENCIA/ ENTIDAD	TIPO DE UNIDAD	RECURSO	UR	CLAVE	NOMBRE	DESCRIPCIÓN	ENT.FED.	TIPO	TOTAL TOTAL DE INVERSIÓN	Total
05 Relaciones Exteriores										\$123,189,845,286	\$123,189,845,286
06 Hacienda y Crédito Público										\$625,431,934	\$625,431,934
07 Defensa Nacional										\$0	\$0
08 Agricultura y Desarrollo Rural										\$0	\$0
09 Infraestructura, Comunicaciones y Transportes										\$46,097,197,981	\$46,097,197,981
10 Economía										\$456,205,266	\$456,205,266
11 Educación Pública										\$1,811,119,912	\$1,811,119,912
12 Salud										\$296,200,032	\$296,200,032
13 Energía										\$4,050,971,162	\$4,050,971,162
14 Medio Ambiente y Recursos Naturales										\$35,582,540,619	\$35,582,540,619
15 Cultura										\$2,616,867,152	\$2,616,867,152
16 Turismo										\$150,000,000	\$150,000,000
17 Función Pública										\$0	\$0
18 Tributación Agraria										\$0	\$0
19 Humanidades, Ciencias, Tecnologías e Innovación										\$0	\$0
20 Entidades no Sectorizadas										\$414,061,475	\$414,061,475
21 Instituto Mexicano del Seguro Social										\$21,990,360,967	\$21,990,360,967
22 Instituto de Seguridad y Servicios Sociales de los Trabajadores del Estado										\$4,677,708,560	\$4,677,708,560
23 Petróleos Mexicanos										\$222,800,737,283	\$222,800,737,283
24 Comisión Federal de Electricidad										\$64,201,946,728	\$64,201,946,728
Total general										\$508,993,325,663	\$508,993,325,663

Asimismo, la información correspondiente a las dependencias se encuentra agrupada en información correspondiente al sector central, e información correspondiente a los órganos administrativos desconcentrados.

CARTERA DE PROGRAMAS Y PROYECTOS DE INVERSIÓN										
ANÁLISIS SECTORIAL (PRIMA DE 2023)										
PROGRAMAS Y PROYECTOS DE INVERSIÓN	DEPENDENCIA	TIPO DE UNIDAD	RECURSO	US	CLAVE	NOMBRE	DESCRIPC	EST. PEE	TPO	TOTAL TOTAL DE INVERSIÓN
05 Relaciones Exteriores										\$118,852,273
06 Hacienda y Crédito Público										\$707,622,844
07 Defensa Nacional										\$3,053,382,889
08 Agricultura y Desarrollo Rural										\$0
09 Infraestructura, Comunicaciones y Transportes										\$0
0 DEPENDENCIA										\$0
1 SECTOR CENTRAL										\$47,606,759,722
2 ÓRGANOS ADMINISTRATIVOS DESCONCENTRADOS										\$0
1 ENTIDADES PARAESTATALES										\$1,946,396,117

Adicionalmente, la información del sector central de la dependencia y de las entidades paraestatales coordinadas se encuentra agrupada en programas y proyectos con asignación de recursos en el PPEF 2024, y programas y proyectos que si bien no tienen asignación de recursos en el PPEF 2024 son susceptibles de iniciarse en 2024. Para mostrar la agrupación por programas y proyectos con y sin asignación de recursos en el PPEF 2024, se deberá dar clic sobre la  de la celda que contiene la denominación del apartado respectivo.

PROGRAMAS Y PROYECTOS DE INVERSIÓN										
PROGRAMAS Y PROYECTOS DE INVERSIÓN	DEPENDENCIA	TIPO DE UNIDAD	RECURSO	US	CLAVE	NOMBRE	DESCRIPC	EST. PEE	TPO	TOTAL TOTAL DE INVERSIÓN
05 Relaciones Exteriores										\$118,852,273
06 Hacienda y Crédito Público										\$707,622,844
07 Defensa Nacional										\$3,053,382,889
08 Agricultura y Desarrollo Rural										\$0
09 Infraestructura, Comunicaciones y Transportes										\$0
0 DEPENDENCIA										\$0
1 SECTOR CENTRAL										\$47,606,759,722
2 ÓRGANOS ADMINISTRATIVOS DESCONCENTRADOS										\$0
1 ENTIDADES PARAESTATALES										\$0
2 ENTIDADES DE CONTROL PRESUPUESTARIO INDIRECTO										\$0
1 PROYECTOS CON ASIGNACIÓN										\$1,946,396,117
2 PROYECTOS SIN ASIGNACIÓN										\$0

Para conocer el detalle por unidad responsable a partir de esta agrupación de programas y proyectos con y sin asignación de recursos en el PPEF 2024, se debe dar clic sobre la  de la celda que contiene la denominación de dicho apartado. Cabe señalar que los programas y proyectos de inversión se despliegan de acuerdo a la unidad responsable con la que fueron registrados en la Cartera, aun cuando los recursos provengan de otras unidades responsables.

PROGRAMAS Y PROYECTOS DE INVERSIÓN										
PROGRAMAS Y PROYECTOS DE INVERSIÓN	DEPENDENCIA	TIPO DE UNIDAD	RECURSO	US	CLAVE	NOMBRE	DESCRIPC	EST. PEE	TPO	TOTAL TOTAL DE INVERSIÓN
05 Relaciones Exteriores										\$118,852,273
06 Hacienda y Crédito Público										\$707,622,844
07 Defensa Nacional										\$3,053,382,889
08 Agricultura y Desarrollo Rural										\$0
09 Infraestructura, Comunicaciones y Transportes										\$0
0 DEPENDENCIA										\$0
1 SECTOR CENTRAL										\$47,606,759,722
2 ÓRGANOS ADMINISTRATIVOS DESCONCENTRADOS										\$0
1 ENTIDADES PARAESTATALES										\$0
2 ENTIDADES DE CONTROL PRESUPUESTARIO INDIRECTO										\$0
1 PROYECTOS CON ASIGNACIÓN										\$1,946,396,117
2 PROYECTOS SIN ASIGNACIÓN										\$0

Finalmente, para conocer el detalle por unidad responsable de las claves, nombres, descripción, entidad federativa, tipo de programa o proyecto, monto total de inversión registrado en Cartera, monto planeado 2024 y monto total asignado en el PPEF 2024 de los programas y proyectos de inversión, se deberá



dar clic sobre la  de la celda que contiene la denominación de la unidad responsable.

Programas y Proyectos de Interés											
RAMO	DEPENDENCIA	TIPO DE UNIDAD	RELACION	LINK	CLAVE	NOMBRE	DESCRIPCION	ENTREGA	TIPO	TOTAL TOTAL DE EJECUCION	Total
05	Presidencia Ejecutiva										\$138,000.00
06	Defensa y Gobierno Político										\$707,613,844.00
07	Defensa Nacional										\$1,051,393,899.00
08	Agricultura y Desarrollo Rural										\$0
09	Infraestructura, Comunicaciones y Transportes										\$0
<div> <div>DEPENDENCIA</div> <div>SECTOR CENTRAL</div> <div>2 ORGANOS ADMINISTRATIVOS DESCONCENTRADOS</div> <div>1 ENTIDADES PARASTATALES</div> <div>1 ENTIDADES DE CONTROL PRESUPUESTARIO UNIDIRECTO</div> <div>1 PROYECTOS CON ASIGNACIÓN</div> <div>05. Asesorías y Servicios Asesorías</div> </div>											
200921000007						Programa	Rehabilitación	08 CELAMA			\$716,467,340.00
200921000008						Programa	Rehabilitación	11 PUERTA			\$79,509,849.00
200921000010						Programa	Rehabilitación	04 CAMPECHE			\$79,660,000.00
200921000011						Programa	Rehabilitación	23 QUINTANA ROO			\$217,310,370.00
200921000012						Programa	Rehabilitación	23 QUINTANA ROO			\$104,826,400.00
200921000013						Programa	Rehabilitación	08 BALCAZAR MORELOS			\$208,581,180.00
200921000007						Programa	Rehabilitación	18 NAYARIT			\$30,776,470.00
<div> <div>05. Asesorías y Servicios Asesorías</div> <div>05. Asesorías y Servicios Asesorías</div> </div>											

Asimismo, para replegar el detalle de alguna de las agrupaciones de información anteriores, se deberá dar doble clic sobre la celda que contiene su denominación.

Para desplegar el detalle de todos elementos que conforman alguna categoría de la tabla (ramo o sector presupuestario, dependencia o entidad, tipo de unidad, recursos, y unidad responsable) se deberá posicionar el cursor en el encabezado de la tabla sobre la celda que contiene el título de la categoría que se quiere desplegar, dar clic con el botón derecho del mouse, ir a la opción Expandir o contraer, y dar clic en Expandir todo el campo.

DOC	Descripción	Total
1180 Remanente	Saldo	16.793.566,767
	Control de saldos	1.884.286,553
	Adicional	837.750,543
		162.600.794,74
		143.874.886
1200 Remanente	Operativo	255.394,623
1300 Remanente	Extra	546.211,286
1400 Remanente		47.196.088,8
1500 Otras para	Suplemento "D"	1.637.365,564
1600 Provisiones		137.941.948
1700 Pagos de	Deposito a contrato	92
17100 Mutuaciones	Deposito	92
17200 Adiantos	Deposito	92
2400 Retenciones	Deposito fisco y canas	92

Para replegar el detalle de todos elementos que conforman alguna categoría de la tabla (ramo o sector presupuestario, dependencia o entidad, tipo de unidad, recursos, y unidad responsable) se deberá posicionar el cursor en el encabezado de la tabla sobre la celda que contiene el título de la categoría que se quiere replegar, dar clic con el botón derecho del mouse, ir a la opción *Expandir o contraer*, y dar clic en *Contraer todo el campo*.

Al	118				Total
			Copiar		\$ 16,193,266,797
			Formato de celdas...		\$ 1,789,681,557
			Insertar...		\$ 26,935,768,096
			Eliminar...		\$ 16,386,141,654
			Opciones...		\$ 6,623,467,204
			Fórmula		\$ 15,975,328
			Suplento "LRI"		\$ 15,975,328
			Expandir o contraer...		\$ 429,624,445
			Expandir...		796,946,445
			Contraer...		
			Expandir todo el rango...		
			Contraer todo el rango...		

Adicionalmente, con la aplicación es posible realizar la *filtración por alguno(s) de los elementos que componen las categorías de la tabla*, para lo cual se deben seguir los pasos siguientes:



- Dar clic con el mouse sobre la punta de flecha que se encuentra en el extremo derecho de la celda que contiene el encabezado de la categoría que se quiere filtrar.



- Quitar la palomita del (los) elemento(s) que se desea(n) dejar de considerar en el filtrado mediante un clic con el mouse sobre la casilla que la contiene.



- Dar clic con el mouse en el botón Aceptar.

Para volver a considerar los elementos a los que les fue quitada la selección, se deberá realizar la misma operación habilitando nuevamente la palomita en la casilla correspondiente.

Si se desea *modificar el ordenamiento de las categorías de la tabla*, se deberá posicionar el cursor sobre la celda que contiene el encabezado de la categoría que se quiere mover de lugar, dar clic sin soltar el botón del mouse, y arrastrar hasta la columna de la posición deseada.

CARTERA DE PROGRAMAS Y PROYECTOS DE INVERSIÓN
ANÁLISIS SECTORIAL

PROGRAMA	DEPENDENCIA	TIPO DE	RECURSOS	UR	CLAVE
SECTOR	ENTIDAD	UNIDAD			
82	Presidencia de la República				
84	Gobernación				
0 DEPENDENCIA					
1 SECTOR CENTRAL					
1 PROYECTOS CON ASIGNACIÓN					
812 Dirección Genér.					
04048120001					
04048120005					
04048120009					
813 Dirección Genér.					
04048130002					
04048130003					
2 PROYECTOS SIN ASIGNACIÓN					
113 Dirección Genér.					
03041130002					
211 Unidad de Gobier.					

➡

CARTERA DE PROGRAMAS Y PROYECTOS DE INVERSIÓN
ANÁLISIS SECTORIAL

PROGRAMA	DEPENDENCIA	RECURSO	TIPO DE UNIDAD	UR	CLAVE
SECTOR	ENTIDAD				
82	Presidencia de la República				
84	Gobernación				
0 DEPENDENCIA					
1 PROYECTOS CON ASIGNACIÓN					
1 SECTOR CENTRAL					
812 Dirección Genér.					
040481200					
040481200					
040481200					
813 Dirección Genér.					
040481300					
040481300					
2 ORGANOS ADMINISTRATIVOS DESCONCENTRADOS					
2 PROYECTOS SIN ASIGNACIÓN					
1 SECTOR CENTRAL					
113 Dirección Genér.					
030411300					
211 Unidad de Gob.					
040421100					

E. CATÁLOGOS

En la opción de Catálogos, se desplegará en la aplicación los nombres de los componentes de la clave presupuestaria (ramo, unidad responsable, finalidad, función, subfunción, actividad institucional, programa presupuestario, objeto del gasto, tipo de gasto, fuente de financiamiento y entidad federativa), mismos que constituyen cada uno de los catálogos presupuestarios. Al dar clic sobre estos catálogos se desplegará en una hoja de Excel el catálogo seleccionado (se presentan como ejemplos el catálogo de Ramos y el de Actividad Institucional).



Catalogo de Ramos

Analíticos Presupuestarios PPEF 2024	
PROYECTO DE PRESUPUESTO DE EGRESOS DE LA FEDERACIÓN 2024 CATÁLOGO DE RAMOS	
RAMO	DESCRIPCIÓN
1	Poder Legislativo
2	Oficina de la Presidencia de la República
3	Poder Judicial
4	Gobernación
5	Relaciones Exteriores
6	Hacienda y Crédito Público
7	Defensa Nacional
8	Agricultura y Desarrollo Rural
9	Infraestructura, Comunicaciones y Transportes
10	Economía
11	Educación Pública
12	Salud
13	Marina
14	Trabajo y Previsión Social
15	Desarrollo Agrario, Territorial y Urbano
16	Medio Ambiente y Recursos Naturales
17	Energía
18	Aportaciones a Seguridad Social
19	Bienestar
20	Turismo
21	Instituto Nacional Electoral
22	Provisiones Salariales y Económicas
23	Deuda Pública
24	Provisiones y Aportaciones para los Sistemas de Educación Básica, Normal, Tecnológica y de Adultos
25	Función Pública
26	Participaciones a Entidades Federativas y Municipios
27	Erogaciones para las Operaciones y Programas de Sancamiento Financiero
28	Adjudos de Ejercicios Fiscales Anteriores
29	Tribunales Agrarios
30	Tribunal Federal de Justicia Administrativa
31	Aportaciones Federales para Entidades Federativas y Municipios
32	Erogaciones para los Programas de Apoyo a Ahorradores y Deudores de la Banca
33	Comisión Nacional de los Derechos Humanos
34	Seguridad y Protección Ciudadana
35	Consejería Jurídica del Ejecutivo Federal
36	Humanidades, Ciencias, Tecnologías e Innovación
37	Información Nacional Estadística y Geográfica
38	Comisión Nacional de Competencia Económica
39	Instituto Federal de Telecomunicaciones
40	Instituto Nacional de Transparencia, Acceso a la Información y Protección de Datos Personales
41	Comisión Reguladora de Energía
42	Comisión Nacional de Hidrocarburos
43	Entidades no Sectorizadas
44	Cultura
45	Fiscalía General de la República
46	Instituto Mexicano del Seguro Social
47	Instituto de Seguridad y Servicios Sociales de los Trabajadores del Estado
48	Petróleos Mexicanos
49	Comisión Federal de Electricidad



Catálogo de Actividades Institucionales

	A	B	C
1			
2		Analíticos Presupuestarios	 SHCP
3		PPEF 2024	SECRETARÍA DE HACIENDA Y CRÉDITO PÚBLICO
4			
5			
6			
7			
8			
9			
10			PROYECTO DE PRESUPUESTO DE EGRESOS DE LA FEDERACIÓN 2024
11			CATÁLOGO DE ACTIVIDAD INSTITUCIONAL
12			
13			
14			
15			
16			
17			
18			
19			
20			
21			
22			
23			
24			
25			
26			
27			
28			
29			
30			
31			
32			
33			
34			
35			
36			
37			
38			
39			
40			
41			
42			
43			
44			
45			
46			
47			
48			
49			
50			
51			
52			
53			
54			
55			
56			
57			
58			
59			
60			
61			
62			